

BH 9982 Eyelet buttonhole machines

Parts manual

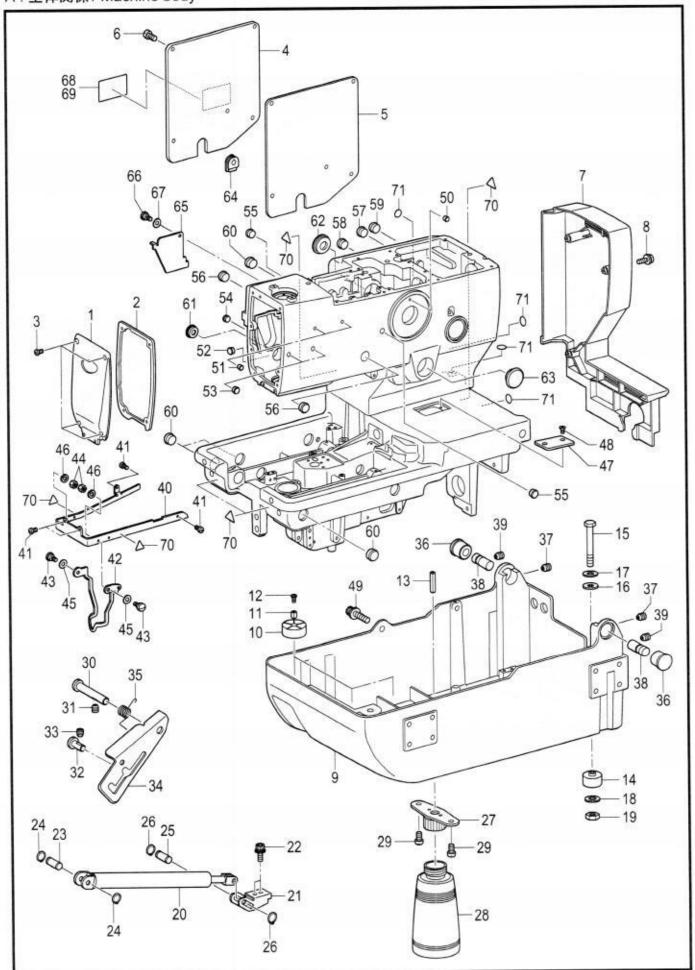
Always switch off the electricity when working on the machine.

Notes for using this parts book

- 1. This book was prepared based on information available in August 2006.
- 2. Parts are subject to changes in design without prior notice.
- 3. Parts supplied as complete assemblies are circled by a dotted line.

CONTENTS

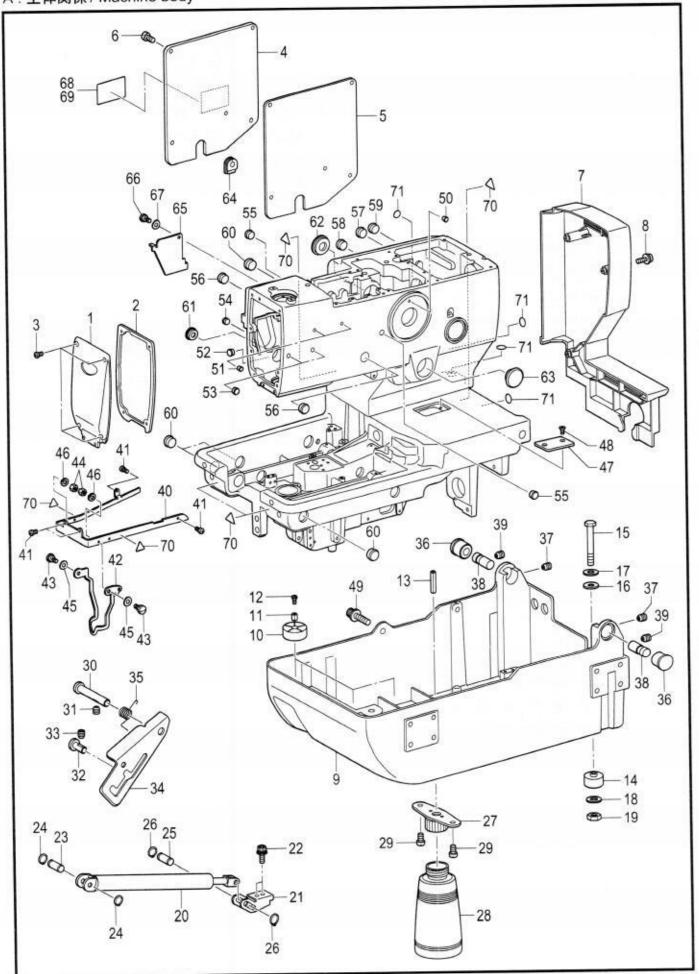
A.	Machine body	1
В.	Needle bar and thread take-up mechanism	5
C.	Upper shaft mechanism	9
D.	Zigzag mechanism	11
	Needle bar rocking mechanism	13
F1.	Presser foot mechanism	15
F2.	Presser foot mechanism	19
F3.	Presser foot mechanism	21
G.	Feed mechanism	23
Η.	Cutter mechanism	27
J.	Lower shaft mechanism	29
K.	Looper mechanism	31
L.	Double chain stitch looper mechanism	33
M.	Spreader mechanism	37
N.	Lubrication	39
P1.	Threading mechanism	43
P2.	Threading mechanism	47
P3.	Threading mechanism	49
Q1.	Thread trimmer mechanism	51
Q2.	Thread trimmer mechanism	53
R.	Upper thread trimmer mechanism	55
S1.	Control box mechanism	57
S2.	Control box mechanism (Power supply motor PCB)	59
Τ.	Power switch mechanism	61
U1.	Air pressure mechanism	63
U2.	Air pressure mechanism	65
V.	Power supply equipment mechanism	67
W.	Operation panel mechanism	69
X.	Motor mechanism	71
Υ.	Foot switch pedal mechanism	73
AΑ1.	Attachment set	75
AA2.	Attachment set	81
AA3.	Attachment set	83
AA4.	Attachment set	85
AA5.	Attachment set	91
AA6.	Attachment set	95
Z.	Accessories	97
Sp.	Different parts list	101
Wa.	Warning labels	104
	Index	405



A. 主体関係 / Machine body

REF.NO	CODE	Q'TY	品名	NAME OF PARTS	R
1	SA5746001	1	メンイタ	MAIN PLATE	
2	SA5747001		メンイタパツキン	MAIN PLATE PACKING	
3	062501216	4	ナベコ5X12	SCREW PAN M5X12	
4	SA5749001		ガワイタ	REAR COVER	
5	SA5750001		ガワイタパツキン	REAR COVER PACKING	
2 3 4 5 5 7	062501216		ナベコ5X12	SCREW PAN M5X12	
7	SA5751001		ベルトカバー	BELT COVER	- 1
9	0A4401606	97.0	+ナベザクミ4X16DA	SCREW PAN (S/P WASHER) M4X16	
9	SA5752201		ベツドダイ	BED BASE	
10	SA5753001		ベツトダイクツション	BED BASE CUSHION	
11	SA7556001		スペーサー4X6.5	SPACER 4X6.5	
12	060401216		バインド4X12	SCREW BIND M4X12	
13	047502242		スプリングピンAW5	PIN SPRING ROLL AW5	
14	158827009	4	ベツドダイクツシヨンA	BED BASE CUSHION, A	
15	S21728001		ボルト6X80	BOLT M6X80	
16	159458009		ゴムシート	RUBBER SHEET	
17	115947101	50.13	ザガネ	WASHER PLAIN 6.35	
18	025060336	82990	ヒラザガネダイ6		
19	021060106		1シュナット6	WASHER PLAIN L 6 NUT 1 M6	
20	SA5754001		ガススプリング	INCT 1 M6	
21	SA5763001		GSササエイタ	1	
22	S55477001		アナボルトザクミ6X16	GS SUPPORT PLATE	
23	S35218101		GSササエピンF	BOLT SOCKET (S/P WASHER)M6X16	
24	048080142		トメワジクヨウC8	SUPPORT PIN, F :GS	
25	SA5764001		GSササエジク	RETAINING RING EXTERNAL C8	
26	048080142		トメワジクヨウC8	GS SUPPORT SHAFT	
7	154465001		ハイユキヤツブササエクミ	RETAINING RING EXTERNAL C8	- 1
8	114486002		ポリオイラータイ	DUST OILER SUPPORT ASSY	
9	062500816			OILER	
80			ナベコ5X8	SCREW PAN M5X8	
31	SA5765101		ヒンジレバージク	HINGE LEVER SHAFT	
32	014060836		アナクボミ6X8	SET SCREW SOCKET (CP) M6X8	
33	SA5766001		ヒンジササエジク	HINGE SUPPORT SHAFT	- 1
34	014060836		アナクボミ6X8	SET SCREW SOCKET (CP) M6X8	
5	SA5791101		トウブササエレバー	HEAD SUPPORT LEVER	- 1
6	SA5792001 SA5802001		ネジリバネA	SPRING TWIST A	-5
37			ヒンジB マナケギスのソウ	HINGE B	- 1
124	014060836		アナクボミ6X8	SET SCREW SOCKET (CP) M6X8	- 1
18	SA7044001		ベツドヒンジジク	BED HINGE SHAFT	
323	014060836	23000	アナクボミ6X8	SET SCREW SOCKET (CP) M6X8	
	SA5803001		ハリカイドウカバー	NEEDLE GUIDE COVER	
1	062400816	11.5	ナペコ4X8	SCREW PAN M4X8	
	SA5804001		フィンガーガード	FINGER GUARD	
	S35221101		ダンネジM4	SHOULDER SCREW M4	
	021400206		2シュナット4	NUT 2 M4	
5	107017001		ナミバネザガネ	WAVE WASHER	
6	028040246	9.5	バネザガネ2-4	WASHER SPRING 2-4	
Q1 U PA	SA5805001		ベットフタ	BED COVER	
	004401003		+サラコ4X10	SCREW, FLAT M4X10	
	S58636001		アナボルトザクミ8X30	BOLT SOCKET (S/P WASHER)M8X30	1
	104833001		ゴムセン4.3	RUBBER CAP, 4.3	
	104833001		ゴムセン4.3	RUBBER CAP, 4.3	
	S32263001		ゴムセン8.5	RUBBER CAP, 8.5	
355	S32263001		ゴムセン8.5	RUBBER CAP, 8.5	
4	S32263001		ゴムセン8.5	RUBBER CAP, 8.5	
	104821001		ゴムセン10.5	RUBBER CAP, 10.5	
	150756000		ゴムセン18.5	RUBBER CAP, 18.5	
27	150756000		ゴムセン18.5	RUBBER CAP, 18.5	
	150756000		ゴムセン18.5	RUBBER CAP, 18.5	
	150756000	1 :	ゴムセン18.5	RUBBER CAP, 18.5	
	158882001	4	ゴムセン22	RUBBER CAP, 22	
1 :	SA5810001		ゴムセン23.5	RUBBER CAP 23.5	
2 :	SA5811001	200	ゴムセン38.5	RUBBER CAP 38.5	

A. 主体関係/ Machine body

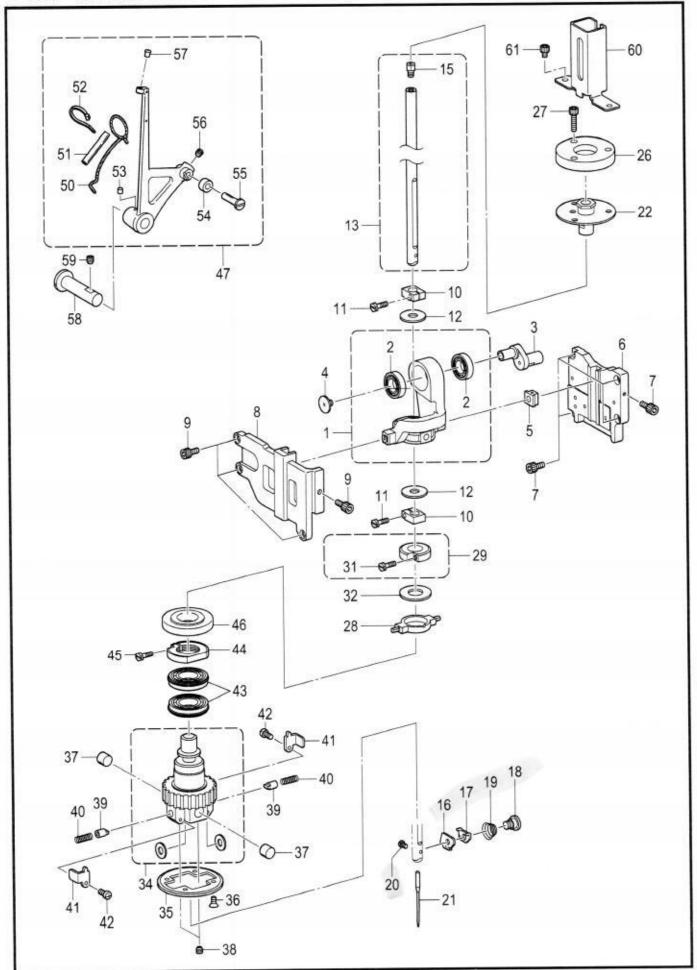


RH-9820-050

A. 主体関係 / Machine body

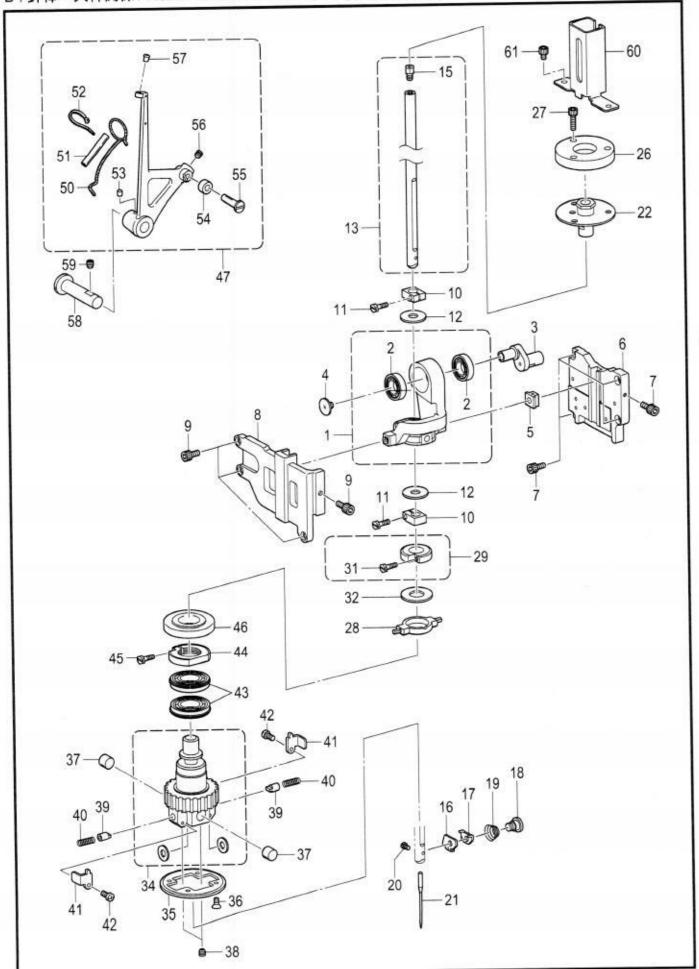
REF.NO	CODE	Q'TY	品名	NAME OF PARTS	RM
63 64 65 66 67	SA5819001 SA5820001 SA5821001 S35221101 107017001	1 1	ゴムセン コ-ドブツシュ ハリフリマドフタ ダンネジM4 ナミバネザガネ	RUBBER CAP CORD BUSH Z-WINDOW COVER SHOULDER SCREW M4 WAVE WASHER	
68	SA0793001	1	<日本向以外> ラベルチュウイ.チュウエイ <日本向>	<except for="" japan=""> LABEL, CAUTION CHN/ENG <for japan="" only=""></for></except>	
69	SA0792001	1	ラベルチユウイ.ワエイ	LABEL, CAUTION JPN/ENG	
70 71	S36924001 S37060001	6 4	ワーニングマーク アースマーク	INJURY MARK LABEL, GROUNDING	

B. 針棒·天秤関係 / Needle bar and thread take-up mechanism



B. 針棒・天秤関係 / Needle bar and thread take-up mechanism

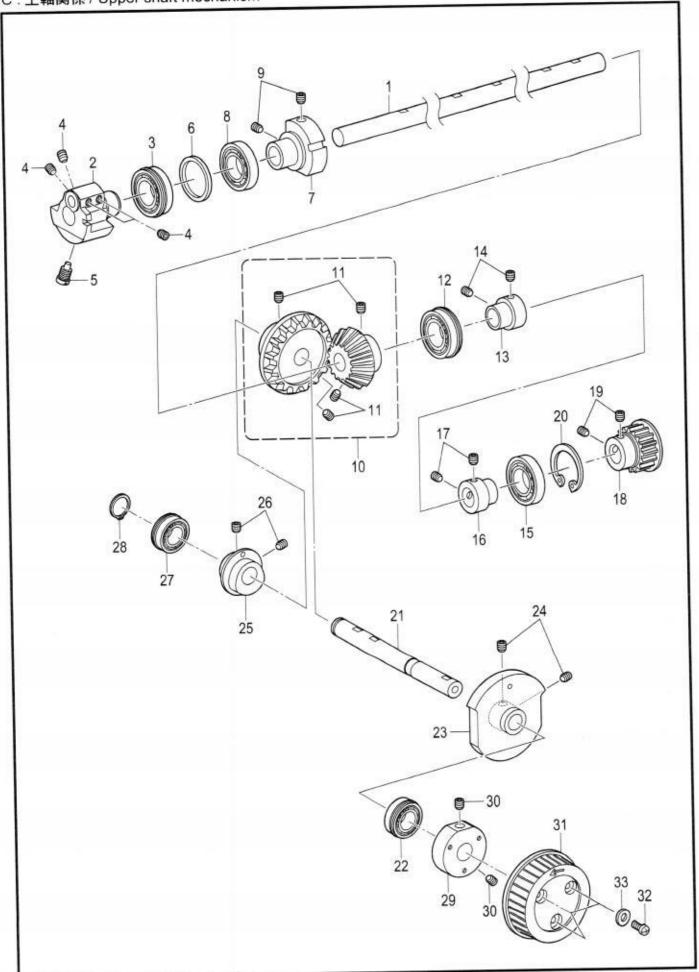
REF.NO	CODE	Q'TY	品名	NAME OF PARTS	RM
1	SA5936001	1	クランクロツドソウクミ	CRANK ROD UNIT	
2	SA5570001		タマジクウケ608ZZ	BALL BEARING 608ZZ	
3	SA6652001		ハリボウクランク	NEEDLE BAR CRANK	
2 3 4 5 6 7	145465001		シメネジ3.57L	SCREW, SM3.57-40X6 L	
5	SA6653001	100 000 000	カクコマ8X10D	SLIDE BLOCK 8X10D	
6	SA6654101		カクコマアンナイD	SLIDE BLOCK GUIDE D	
	018401036		アナボルト4X10	BOLT SOCKET M4X10	
8	SA6655001		カクコマアンナイF	SLIDE BLOCK GUIDE F	
	018401036		アナボルト4X10	BOLT SOCKET M4X10	
10	S35332001		ハリボウダキ	NEEDLE BAR CLAMP	
11	S59242001		ハリボウダキシメネジ	NEEDLE BAR BRACKET SCREW	
12	SA6656001		ワツシヤ8X21X1.5	WASHER 8X21X1.5	
13	SA6657001		ハリボウレクミ	NEEDLE BAR ASSY L	
15	SA6659001		ハリボウイトクチS		
16	S41310101		ハリイトアンナイA	NEEDLE BAR YARN FEEDER S	- 1
17	S41251101	4	ハリイトナンティム	NEEDLE GUIDE, A	
18	141514002	- 1	ハリイトオサエイタA	NEEDLE THREAD HOLDER PLATE, A	
19	S35118101		ハサミダンネジ	SHOULDER SCREW, SM3.18	
20			ハリイトチョウシバネ	TENSION SPRING	
20	140553102	- 4	アタマツキトメネジ3.18	SET SCREW, SM3.18	
			<-00用>	<for -00=""></for>	
21	SA4857016	1	ミシンハリDO x 558-NY2…〈#16〉	NEEDLE, DO x 558-NY2 (#16)	
			<-01用>	<for -01=""></for>	
21	SA4857014		ミシンハリDO x 558-NY2…〈#14〉	NEEDLE DO 4 550 NIVO (#14)	
			〈 -02用 〉	<for -02=""></for>	
21	SA4857018		ミシンハリDO x 558-NY2…〈#18〉	NEEDLE DO :: EER NIVO (#40)	
- I	0,1100,010	534	<-00用>	NEEDLE, DO X 558-NY2 (#18)	
21	S35133016		ミシンハリDO x 558…〈#16〉	<for -00=""></for>	
: P	000100010		く-01用>	NEEDLE, DO x 558 (#16)	
21	025122014			<for -01=""></for>	
1	S35133014		ミシンハリDO x 558…〈#14〉	NEEDLE, DO x 558 (#14)	
21	S35133018		<-02用> ミシンハリDO x X558…<#18>	<for -02=""> NEEDLE, DO x 558 (#18)</for>	
			~>> , , , , , , , , , , , , , , , , , ,	NEEDLE, DO X 558 (#18)	
22	SA5830001	1	ハリボウメタルロクミ	NEEDLE BAR BUSH U ASSY	
26	SA5833001	1	ハリボウメタルオサエダイC	NEEDLE BAR BUSH HOLDER BASE C	
27	018402036		アナボルト4X20	BOLT SOCKET M4X20	
	SA5834001		[1] - 1, 2] - 1, 2] - 1, 2] - 1, 3] -	ZIGZAG HORIZON LINK	
	SA5835001	1		NEEDLE BAR BLOCK BRACKET ASSY	
S500 Y 1 1 1 1 1 1 1 1 1 1 1 1 1 1 1 1 1 1	S59242001			NEEDLE BAR BRACKET SCREW	
	S35113001				
100	SA5837001		50 10 C C C C C C C C C C C C C C C C C C	NEEDLE BAR BLOCK COLLAR	
322	SA7609001	1	574 P. C. L. C.	NEEDLE BAR GUAND BLOCK ASSY	
100	S06696004		그는 그 이 이렇게 되게 되었다. 하나 가게 되었다.	PULLEY FLANGE	
				SCREW, FLAT M3X6	
	SA5907001 014400532		ハリボウガイドカラー	NEEDLE BAR GUIDE COLLAR	
100.0			アナクボミ4X5	SET SCREW SOCKET (CP) M4X5	
	S35137001			NEEDLE BAR GUIDE	
140	S35136001		ハリボウガイドバネ	NEEDLE BAR GUIDE SPRING	
0.000	SA5908001		ハリボウアンナイササエイタ	NEEDLE BAR GUIDE SUPPORT PLATE	
100.00	062300616		ナベコ3X6	SCREW PAN M3X6	
	SA5919001		タマジクウ6805ZZNR	BALL BEARING 6805ZZNR	
4 :	SA5920001	1 .	ハリボウギヤナツト	NEEDLE BAR GUARD NUT	
	S59242001	1	지근 경찰 이 선물이 살아가 있는데 얼마를 받아 하면 하는데 있다면 그렇다.	NEEDLE BAR BRACKET SCREW	
6	SA5923001		#1####################################	GEAR NUT COVER	
7	SA7531001		22 H25/F22/F23/E-17(E-15) H51	THREAD TAKE-UP LEVER UNIT	
3.20	SA5843001			WICK 2X2	
	SA5849001			OIL TUBE	
200	228475000		10-01-01-01-01-01-01-01-01-01-01-01-01-0		
2000	S25328001			FASTENING BAND 1.9X80	
3355	SA5850001		0.00 to 10.00 to 10.0	FELT	
	SA5865001	200	(522	ROLLER	
2271				ROLLER SHAFT	
200	012500536 SA5842001		アナヒラ5X5 テンビンイトミチ	SET SCREW SOCKET (FT) M5X5	
7 5				THREAD GUIDE	



B. 針棒・天秤関係 / Needle bar and thread take-up mechanism

REF.NO	CODE	Q'TY	品名	NAME OF PARTS	RM
58 59 60 61	SA5880001 014060636 SA5889001 018400636	1	テンビンササエジク アナクボミ6X6 ハリボウガード アナボルト4X6	THREAD TAKE-UP L SUPPORT SHAFT SET SCREW SOCKET (CP) M6X6 NEEDLE BAR GUARD BOLT SOCKET M4X6	
					1

C. 上軸関係 / Upper shaft mechanism

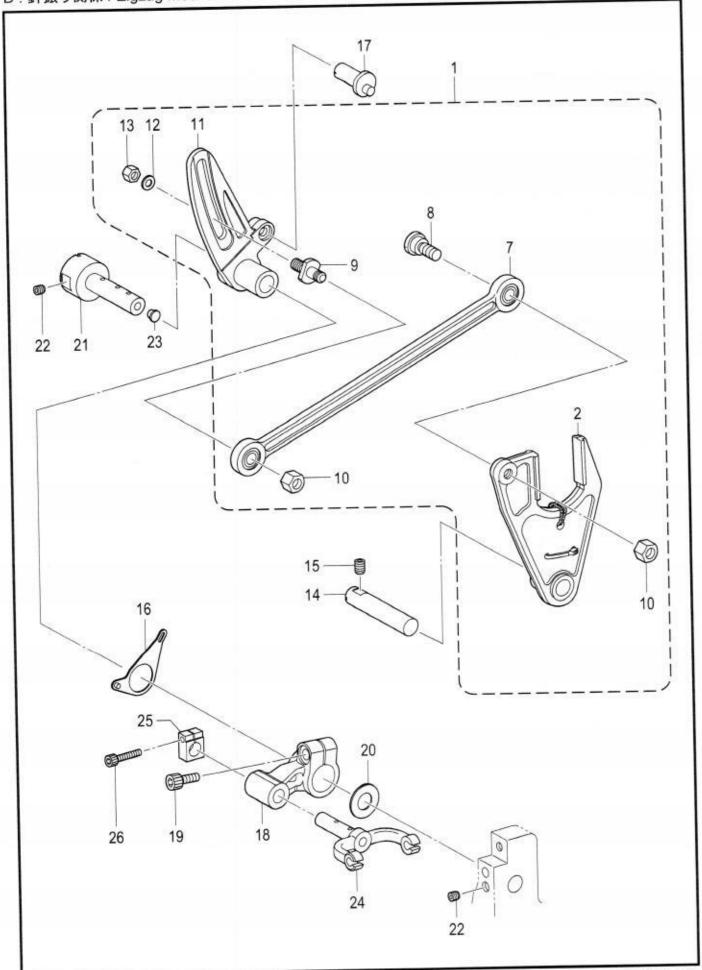


RH-9820-109

C. 上軸関係 / Upper shaft mechanism

REF.NO	CODE	Q'TY	品名	NAME OF PARTS	RM
1	SA5890001	1	ウワジク	UPPER SHAFT	TXIV
2	SA5893001	1	ウワジククランク	UPPER SHAFT CRANK	
2 3 4 5 6 7	SA5571001		タマジクウケ6004ZZNR	BALL BEARING 6004ZZNR	
4 5	S23651001 S25235001		アナヒラ6X6ホソメ	SET SCREW SOCKET (FT) M6X6	
6	SA5897001		シメネジ8	SCREW M8	
7	SA6661001		カンザ34X42 バランスカラ-	SPACER 34X42	
8	SA5572001		クマジクウケ6004ZZ	BALANCE COLLAR	
8 9	S23651001		アナヒラ6X6ホソメ	BALL BEARING 6004ZZ	1
10	SA6662001		ハイポイドギヤクミ	SET SCREW SOCKET (FT) M6X6	
11	S23651001		アナヒラ6X6ホソメ	HYPOID GEAR ASSY	
12	SA5573001		タマジクウケ6204ZZNR	SET SCREW SOCKET (FT) M6X6	
13	SA5564001	1	ベアリングカラ-	BALL BEARING 6204ZZNR BEARING COLLAR	
14	S23651001		アナヒラ6X6ホソメ		
15	SA6667001		タマジクウケ6304ZZ	SET SCREW SOCKET (FT) M6X6 BALL BEARING 6304ZZ	
16	SA5564001		ベアリングカラー	BEARING COLLAR	
17	S23651001		アナヒラ6X6ホソメ	SET SCREW SOCKET (FT) M6X6	
18	SA5549001		タイミングブーリクミ	TIMING PULLEY ASSY	
19	S23651001	2	アナヒラ6X6ホソメ	SET SCREW SOCKET (FT) M6X6	
20	048520242	1	トメワアナヨウC52	RETAINING RING INTERNAL C52	
21 22 23	SA6668001	1	チョツコウジク	ORTHOGONAL SHAFT	
22	SA6669001	1	タマジクウケ6202DDUNR	BALL BEARING 6202DDUNR	
3	SA6671001		テンビンカム	CAM ROLLER TAKE-UP	
24	S23651001	2	アナヒラ6X6ホソメ	SET SCREW SOCKET (FT) M6X6	
25	SA6673001		ハリフリカム	ZIGZAG CAM	
26	S23651001		アナヒラ6X6ホソメ	SET SCREW SOCKET (FT) M6X6	
7	SA6674001	1	タマジクウケ6002ZZNR	BALL BEARING 6002ZZNR	
8	048150142	1	トメワジクヨウC15	RETAINING RING EXTERNAL C15	
29	SA4629001		プーリダイ	PULLEY BASE	
30	S23651001		アナヒラ6X6ホソメ	SET SCREW SOCKET (FT) M6X6	
31	SA6676001		プーリ	PULLEY	
32	062401016		ナベコ4X10	SCREW PAN M4X10	
33	SA5158101	3	ヒラザガネダイ4アツ	WASHER PLAIN L 4	
Salar Salar Salar	SPECIAL SPECIA				

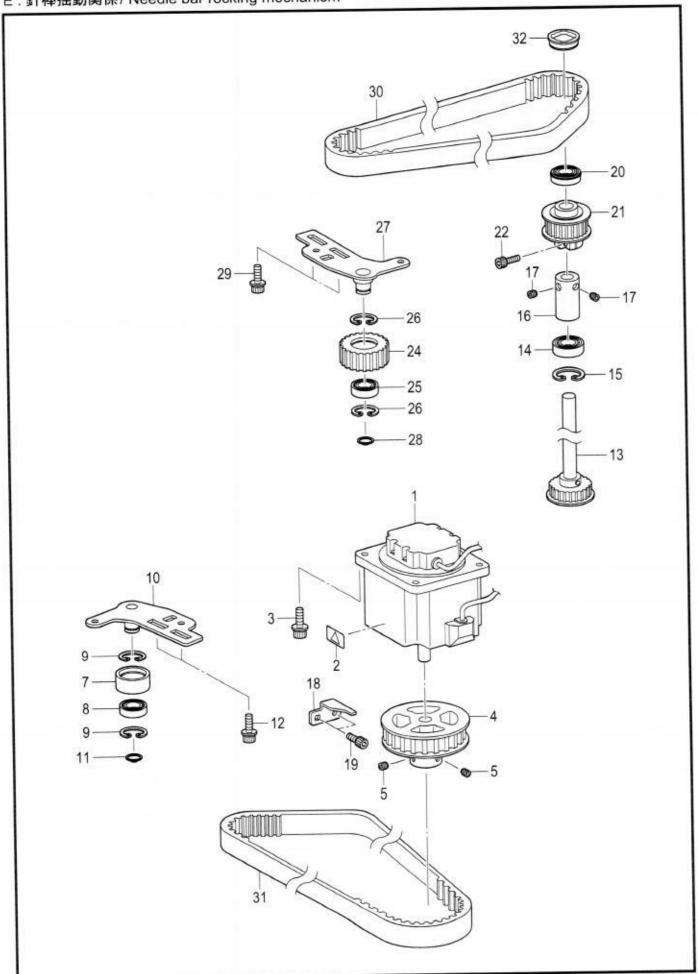
D. 針振り関係 / Zigzag mechanism



RH-9820-110

D. 針振り関係 / Zigzag mechanism

REF.NO	CODE	QTY	品名	NAME OF PARTS	RM
REF.NO 1 2 7 8 9 10 11 12 13 14 15 16 17 18 19 20 21 22 23 24 25 26	SA6677001 SA6678001 SA6682001 SA6685001 021060106 SA6686001 155559001 S35251101 SA6687001 012061036 SA6688001 S35252001 SA6691001 018061636 SA6692001 SA6693001 012500536 156482000 SA6694001 S35332001 018301236	1 1 1 1 1 1 1 1 1 1 1 1 1 1 1 1 1 1 1	品名 ハリフリュニット ハリフリンカンクミ ダンネジM6 ハリフリクランクダンネジ 1シュナット6 ハリフリクランク ヒラザガネ ナット6 ハリフリクをマタササエジク アナヒラ6X10 ハリフリクドウレバー アナボルト6X16 スペーサ ハリフリクドウジク アナヒラ5X5 セン4 ハリブリウダキ アナボルト3X12	ZIGZAG UNIT ZIGZAG FORK ASSY ZIGZAG CONNECTING ROD ASSY SHOULDER SCREW M6 ZIGZAG CRANK SCREW NUT 1 M6 ZIGZAG CRANK WASHER PLAIN NUT M6 ZIGZAG FORK SUPPORT SHAFT SET SCREW SOCKET (FT) M6X10 N-POSITION CONTROL PLATE ASSY Z-ECCENTRIC PIN ZIGZAG DRIVING LEVER BOLT SOCKET M6X16 SPACER ZIGZAG COAXIAL ROCK SHAFT SET SCREW SOCKET (FT) M5X5 CAP, 4 ZIGZAG LEVER NEEDLE BAR CLAMP BOLT SOCKET M3X12	

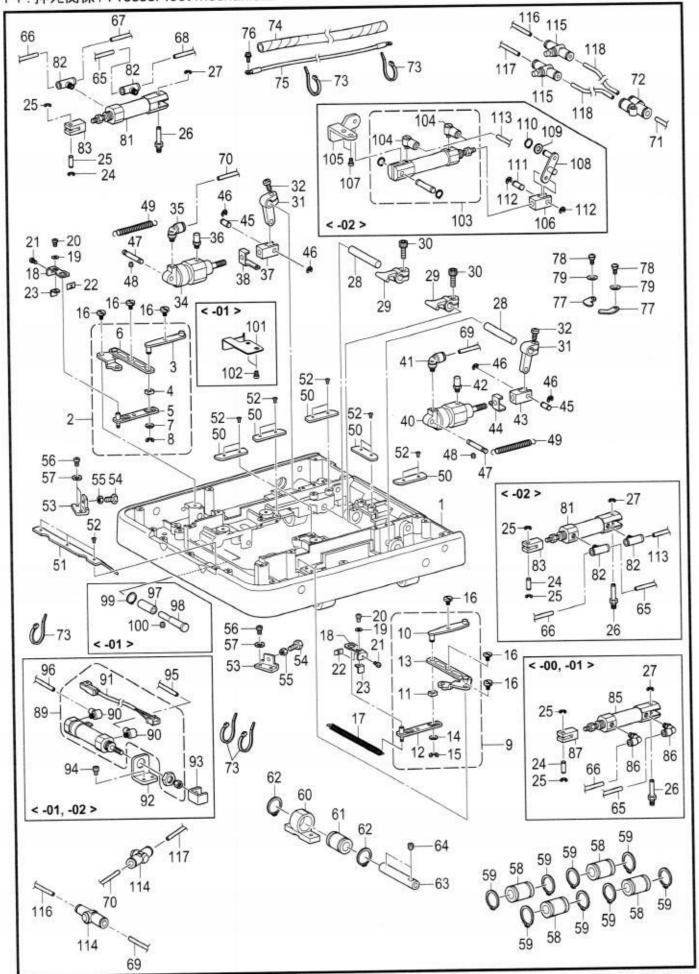


RH-9820-115

E. 針棒揺動関係 / Needle bar rocking mechanism

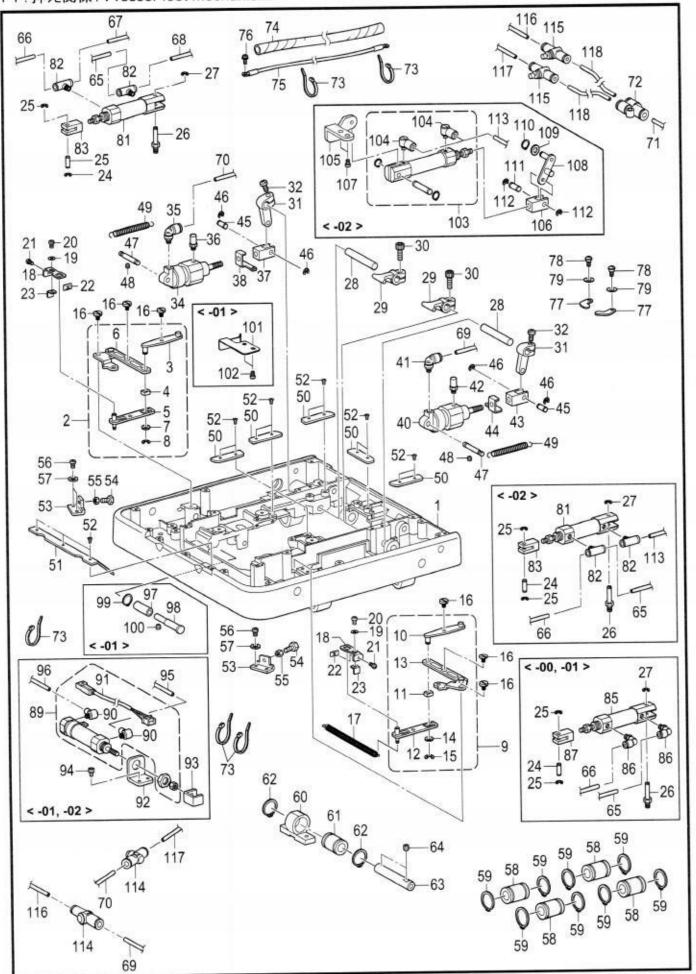
REF.NO	CODE	Q'TY	品名	NAME OF PARTS	R
	SA6542001	1	パルスモータRクミ	PULSE MOTOR ASSY R	
3	J03663001		ラベルコウオン13X20	LABEL, HIGH TEMP. 13X20	
3	S55487001	4	アナボルトザクミ5X16	BOLT SOCKET (S/P WASHER)M5X16	
	SA6695001	1	シータMプーリクミ	THETA M PULLEY ASSY	
	012060636	2	アナヒラ6X6	SET SCREW SOCKET (FT) M6X6	
	S35284101	1	テンションブーリ	TENSION PULLEY	
3	SA5574001		タマジクウケ6000ZZ	BALL BEARING 6000ZZ	
	048260242		トメワアナヨウC26	RETAINING RING INTERNAL C26	
0	SA5552001		Tプーリホルダクミ	T PULLEY HOLDER ASSY	
1	048100142		トメワジクヨウC10	RETAINING RING EXTERNAL C10	
2	S55481001	2	アナボルトザクミ4X12	BOLT SOCKET (S/P WASHER)M4X12	
3	SA6699001	1	レースカイドウジククミ	DRIVING LOOPER SHAFT ASSY	
4	SA6702001		タマジクウケ6201ZZ	BALL BEARING 6201ZZ	
5	048320242		トメワアナヨウC32	RETAINING RING INTERNAL C32	
6	SA6703001		セットカラー	SET SCREW COLLAR	
7	012060636		アナヒラ6X6		
8	SA6704001		モータストツパ	SET SCREW SOCKET (FT) M6X6	
9	018061236			MOTOR STOPPER	
0	SA6705001		アナポルト6X12	BOLT SOCKET M6X12	
1			タマジクウケ6001ZZNR	BALL BEARING 6001ZZNR	
;	SA6707001		タテジクTブーリUクミ	V-PULLEY T-PULLEY U ASSY	
2	018401636	5.2	アナボルト4X16	BOLT SOCKET M4X16	
4	SA6711001	00004	テンションブーリロ	TENSION PULLEY U	
5	SA5574001		タマジクウケ6000ZZ	BALL BEARING 6000ZZ	
6	048260242		トメワアナヨウC26	RETAINING RING INTERNAL C26	- 1
7	SA5552001		Tプーリホルダクミ	T PULLEY HOLDER ASSY	
8	048100142		トメワジクヨウC10	RETAINING RING EXTERNAL C10	
9	S55481001	2	アナボルトザクミ4X12	BOLT SOCKET (S/P WASHER)M4X12	
0	SA6712001	1	Tベルト580-5GT	T BELT 580-5GT	
1	SA6713001	1	Tベルト810-5GT	T BELT 810-5GT	
2	SA6714001	1	ゴムセン32.5	RUBBER CAP 32.5	

F1. 押え関係 / Presser foot mechanism



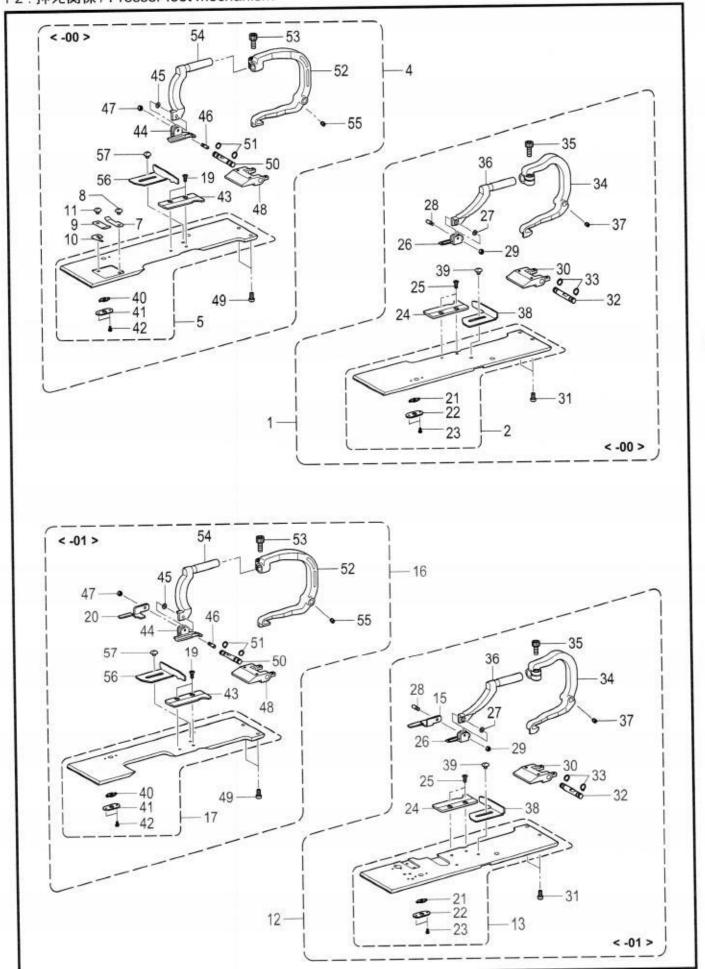
F1. 押え関係 / Presser foot mechanism

REF.NO	CODE	Q'TY	品名	NAME OF PARTS	RN
			<-00、-01、-02用>	<for &="" -00,="" -01="" -02=""></for>	
1	SA5690001	1	オクリダイ	FEED BAR	
2	SA5677001		ヒラキレンカンLクミ	OPENING CONNECTING ROD ASSY L	- 1
3	SA7176001		シテンレバーブレート	FULCRUM LEVER PLATE	
	102630001		ハリボウアンナイカクコマ	NEEDLE BAR GUIDE SLIDE BLOCK	
4 5	SA5557001		ヨウドウレバー	ROCKER LEVER	
3 7	SA5579001	200	ヒラキクドウレバーLクミ	OPENING DRIVING LEVER ASSY L	
7	109763002		ザガネ	WASHER	
8	048050342		トメワE5	RETAINING RING E5	
8 9	SA5678001		ヒラキレンカンRクミ	OPENING CONNECTING ROD ASSY R	
10	SA7176001		シテンレバープレート	FULCRUM LEVER PLATE	- 1
11	102630001		ハリボウアンナイカクコマ	NEEDLE BAR GUIDE SLIDE BLOCK	
12	SA5557001		ヨウドウレバー	ROCKER LEVER	
13	SA5578001		ヒラキクドウレバーRクミ	OPENING DRIVING LEVER ASSY R	
14	109763002		ザガネ	WASHER	
15	048050342	100	トメワE5	RETAINING RING E5	
16	SA7527001		ダンネジM5	SHOULDER SCREW M5	
17	S35429101		ヒラキバネ	EXTENSION SPRING	
18	SA5583001		ヒラキストツパイタ	STOPPER PLATE OPENING	
19	026040236		ヒラザガネミガキ4	WASHER PLAIN M 4	
20	062400816		ナベコ4X8	SCREW PAN M4X8	
21	062301016		ナペコ3X10	SCREW PAN M3X10	
22	S34968000	02576	スピードナツトM3	SPEED NUT M3	
23	S35328001		ヒラキストツパアティタ	STOPPER PLATE	
24	S34969001		シリンダロッドピンB	ROD PIN, B:CYLINDER	
25	048030342		トメワE3	RETAINING RING E3	
26	SA5584001		シリンダーネジ	CYLINDER SCREW	
27	048050142	7,277.61	トメワジクヨウC5	RETAINING RING EXTERNAL C5	
28	S35239101		クランプレバージク		
29	S35240001		クランクレバーB	CLAMP LEVER SHAFT	
30	018501236	25.201		CLAMP LEVER, B	
31	SA5582001		アナボルト5X12	BOLT SOCKET M5X12	
32	062501202		オサエクドウレバー ナベコ5X12	CLAMP DRIVING LEVER	
34	S35350000		シリンダ16X10	SCREW PAN M5X12	
35	S53488000		ツギテ	CYLINDER 16X10	
36	S13955000		エアマフラ	JOINT	
37	SA5558001		オサエシリンダロッド	AIR BOLSTER	
38	S35457001	- 21	[] [] [] [] [] [] [] [] [] []	CLAMP CYLINDER ROD	
40	S35350000		バネカケL シリンダ16X10	SPRING HOOK, L	- 1
41	S53488000			CYLINDER 16X10	
42			ツギテ	JOINT	
43	S13955000		エアマフラ	AIR BOLSTER	
14	SA5558001		オサエシリンダロッド	CLAMP CYLINDER ROD	
45	S35458001 S35305001		パネカケR	SPRING HOOK, R	
16	048030342		シリンダロッドピン トメワE3	CYLINDER ROD PIN	
17	S35304001	20000	クランプシリンダササエ	RETAINING RING E3	
18	014400532		フランフシリンダ サザエ アナクボミ4X5	CLAMP CYLINDER SUPPORT	
19	S35456101	5755-1		SET SCREW SOCKET (CP) M4X5	
50	SA5675001		オサエモドシバネ	SPRING	
51			ブレートガイドイタA	GUIDE PLATE A	
52	SA5676001		プレートガイドイタB	GUIDE PLATE B	
53	S06696004		サラコネジ3X6	SCREW, FLAT M3X6	
54	S35327001		ヒラキシリンダストツパ	OPENING CYLINDER STOPPER	
	017401616		ボルト4X16	BOLT M4X16	
55	021400202		2シュナット4	NUT 2 M4	
56	062400816		ナベコ4X8	SCREW PAN M4X8	
57	028040242		バネザガネ2-4	WASHER SPRING 2-4	
8	S12004000		リニアブツシュ	LINEAR BUSH	
9	S02460001		トメワジクヨウC19	RETAINING RING, EXTERNAL C19	
00	SA5692001		Yジクウケ	Y BEARING	
1	S12004000		リニアブツシユ	LINEAR BUSH	
32	S02460001		トメワジクヨウC19	RETAINING RING, EXTERNAL C19	
3	SA5691001		Yガイドジク	Y GUIDE SHAFT	
34	012500536	2	アナヒラ5X5	SET SCREW SOCKET (FT) M5X5	



F1. 押え関係 / Presser foot mechanism

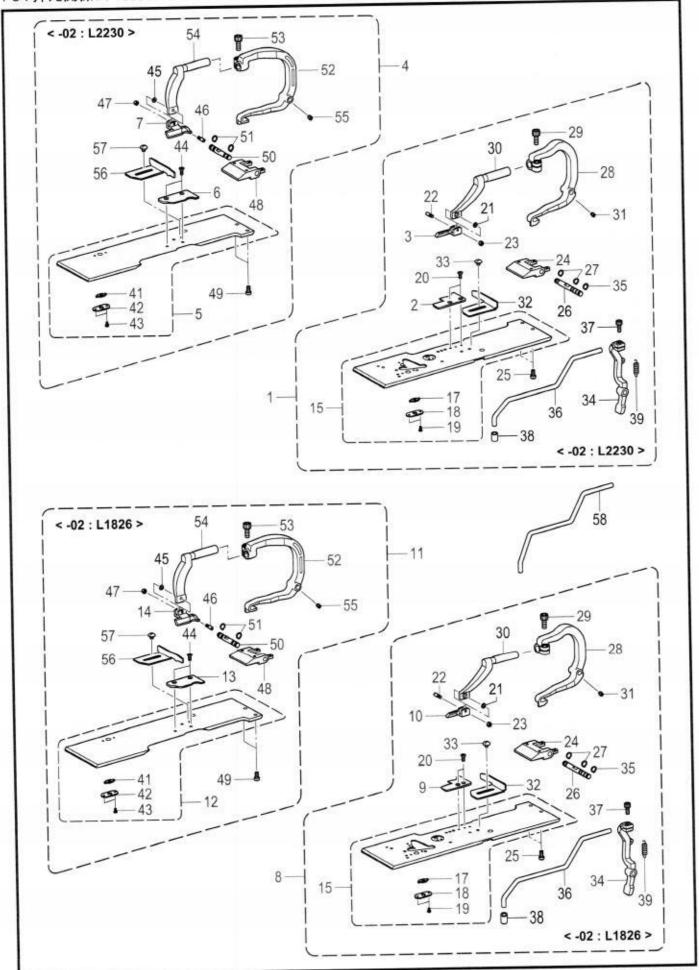
REF.NO	CODE	Q'TY	品名	NAME OF PARTS	RN
65	SA5681001	1	エア-ホ-ス4X2.5-24	AIR TUBE 4X2.5-24	1
66	SA5682001		エア-ホ-ス4X2.5-23	AIR TUBE 4X2.5-23	
67	SA5683001		エア-ホ-ス4X2.5-15	AIR TUBE 4X2.5-15	
68	SA5684001		エア-ホ-ス4X2.5-16	AIR TUBE 4X2.5-16	
69	SA7973001	1 1	エア-ホ-ス4X2.5-21	AIR TUBE 4X2.5-16	
70	SA7974001	4	エア-ホ-ス4X2.5-22		
71	SA7975001			AIR TUBE 4X2.5-22	
72		201	エア-ホ-ス4X2.5-18	AIR TUBE 4X2.5-18	
	S12104000		ユニオンワイ4	UNION Y4	
73	S04557000		パンタイPLT1M	BAND, PLT1M	
74	SA5688101		スパイラルL	SPIRAL L	
75	SA5435001		アースセン550	GROUND WIRE 550	
76	052400606	1	ナベコバネヒラ4X6	SCREW, PAN (S/P WASHER) M4X6	
77	SA6727001	2	プレートオサエ	PLATE PRESSER	
78	S35324201	2	ダンネジM4	SHOULDER SCREW M4	
79	S36345000		マゲワツシヤ-	WASHER, BENDING	
	O DESTRUMENTO DE SES. S		<-00、-01用>	<for &="" -00="" -01=""></for>	
81	SA7043001		シリンダ16X15クミT	CYLINDER ASSY T 16X15	
32	SA1828001		ツギテKQ2T04-M5	JOINT, KQ2T04-M5	
33	S34970001		ヒラキシリンダロッド	CYLINDER ROD OPENING	
85	SA7050001		シリンダ16X15クミL		
86	S11426000			CYLINDER ASSY L 16X15	
87		100000	エルボユニオン4M5	ELBOW UNION 4M5	
0/	S34970001	1	ヒラキシリンダロッド	CYLINDER ROD OPENING	
.	01505000		<-01、-02用>	<for &="" -01="" -02=""></for>	
89	SA5679001		シリンダ16X30クミB	CYLINDER ASSY B 16X30	
90	S12150000		ホースエルボM-5HL-4	TUBE ELBOW, M-5HL-4	
91	SA6527001	1	シタOFFセンサコードクミ	LOWER OFF SENSOR ASSY	
92	S34914101	1	イトキリシリンダササエイタ	T-TRIM. CYLINDER SUPPORT PLATE	
93	S34913001	1	イトキリシリンダツメ	THREAD TRIMMER CYLINDER CLAW	
94	018400836	2	アナボルト4X8	BOLT SOCKET M4X8	
95	SA5680001	50000	エア-ホ-ス4X2.5-19	AIR TUBE 4X2.5-19	
96	SA5561001		エア-ホ-ス4X2.5-20	AIR TUBE 4X2.5-20	
		- 1	<-01用>	<for -01=""></for>	
97	SA7053001		シンイトトリカラー	G-THREAD TAKE-UP GUIDE COLLER	
98	SA7054001		シンイトトリジク	G-THREAD TAKE-UP GUIDE SHAFT	
99	048050142		トメワジクヨウC5		
100	014400532			RETAINING RING EXTERNAL C5	
101	SA7555001		アナクボミ4X5 ナクリゲィスクバナ	SET SCREW SOCKET (CP) M4X5	
102	062400816		オクリダイイタバネ ナベコ4X8	FEED BAR PLATE SPRING SCREW PAN M4X8	
			,	SCREW PAIN WI4A6	
			<-02用>	<for -02=""></for>	
31	SA7043001		シリンダ16X15クミT	CYLINDER ASSY T 16X15	
32	SA1828001		ツギテKQ2T04-M5	JOINT, KQ2T04-M5	
13	S34970001		ヒラキシリンダロッド	CYLINDER ROD OPENING	
03	SA6719001		シリンダ10X15クミ	CYLINDER ASSY 10X15	
104	S12150000	2	ホースエルボM-5HL-4	TUBE ELBOW, M-5HL-4	
05	SA6720001	1	ホジヨオサエSホルダ	AUX CLAMP S HOLDER	4 4
06	S35351001		シリンダロツド	CYLINDER ROD	
07	062400816	100	ナベコ4X8	SCREW PAN M4X8	
	SA6721001		ホジョオサエレンカンクミ	AUX CLAMP CONNECTING ROD ASSY	
09	025060236		トラザガネチュウ6	WASHER PLAIN M 6	
10	048060142		トメワジクヨウC6		
88-SE "11-9	SA6726001			RETAINING RING EXTERNAL C6	
23225 Y V			シリンダロットピン	CYLINDER ROD PIN	
2002	048030342		トメワE3	RETAINING RING E3	
	SA7131001		エア-ホ-ス4X2.5-150	AIR TUBE 4X2.5-150	
1.000000	SA7795001		クイツクエキゾ-スト	QUICK EXHAUST	
0000000	SA7793001		ストレートシボリ4	SPEED CONTROLLER	
	SA7976001	1	エア-ホ-ス4X2.5-25	AIR TUBE 4X2.5-25	
	SA7977001		エアーホース4X2.5-26	AIR TUBE 4X2.5-26	
28/1/201	SA7978001		エアーホース4X2.5-27		1
18	3/13/00011	41-	L/ -/\\-\4XZ.0-Z/	AIR TUBE 4X2.5-27	



F2. 押え関係 / Presser foot mechanism

REF.NO	CODE	QTY	品名	NAME OF PARTS	RM
			<-00用>	<for -00=""></for>	100
1	SA7079001	1	オサエプレートR30ソウクミ	WORK CLAMP PLATE R30 UNIT	
,	SA7080001		ヌノオサエプレートRクミ		1
4	SA7082101		オサエブレートL30ソウクミ	WORK CLAMP PLATE R ASSY	
4 5 7	SA7083001	'	オ ゲエンレートL3Uソウクミ	WORK CLAMP PLATE L30 UNIT	
,	SA7149001		ヌノオサエブレートレクミ	WORK CLAMP PLATE L ASSY	
			イタバネ	PLATE SPRING	
8	S35326101	1000	シメネジM3.5	SCREW M3.5	
	SA7150101	1		THREAD TRIMMER A	
10	SA7151101		イトキリB	THREAD TRIMMER B	
11	S35326101	1	シメネジM3.5	SCREW M3.5	
1.0			<-01用>	<for -01=""></for>	
12	SA7055001	1	オサエプレートRS30ソウクミ	WORK CLAMP PLATE RS30 UNIT	
13	SA7056001	1	ヌノオサエブレートRSクミ	WORK CLAMP PLATE RS ASSY	- 1
15	S35330001	1	キジオサエイタR	WORK CLAMP PLATE, R	
16	SA7060001		オサエプレートLS30ソウクミ	WORK CLAMP PLATE, R	
17	SA7061001		ヌノオサエプレートLSクミ		
20	S35329001		キジオサエイタL	WORK CLAMP PLATE LS ASSY	
-0	000029001		ナンオリエイダL	WORK CLAMP PLATE, L	
19	eneenenna.		#=== * 3*0**0		
21	S06696004		サラコネジ3X6	SCREW, FLAT M3X6	
22	S35315001		ヒラキカクコマ	OPENING SLIDE BLOCK	
	S35316001	90	カクコマササエイタ	SLIDE BLOCK SUPPORT PLATE	
23	060020416		バインド2X4	SCREW BIND M2X4	
24	SA5673001	1	ハリイタR-42	NEEDLE PLATE R-42	
25	S06696004	2	サラコネジ3X6	SCREW, FLAT M3X6	
26	S39932101		ヌノオサエR-30	CLOTH WORK CLAMP, R-30	1
27	S35236000		マゲザガネ3.2		
28	S35235001		クランプササエピン	WASHER, BENDING 3.2	
29		1527		SUPPORT PIN, CLAMP	
10	021300306		3シュナット3	NUT 3 M3	
	SA5560001		クランプジクウケ	CLAMP SHAFT HOLDER	
31	062400816		ナベコ4X8	SCREW PAN M4X8	
32	SA5674001	100	クランプシテンジク	CLAMP FULCRUM SHAFT	
33	048060142	2	トメワジクヨウC6	RETAINING RING EXTERNAL C6	
34	SA5585001	1	クランプレバ-R	CLAMP LEVER R	
35	018501236	1	アナボルト5X12	BOLT SOCKET M5X12	
36	SA5576001		クランプア-ムR	CLAMP ARM R	
37	014400532		アナクボミ4X5		
8	SA7550001	2.174	ヌノガイドR	SET SCREW SOCKET (CP) M4X5	
19	S35326101		シメネジM3.5	CROTH GUIDE R	
io I	S35315001			SCREW M3.5	
1			ヒラキカクコマ	OPENING SLIDE BLOCK	
	S35316001	1000	カクコマササエイタ	SLIDE BLOCK SUPPORT PLATE	
2	060020416		バインド2X4	SCREW BIND M2X4	
3	SA5672001		ハリイタL-42	NEEDLE PLATE L-42	
4	S39931101	1	ヌノオサエレ-30	CLOTH WORK CLAMP, L-30	
5	S35236000	1	マゲザガネ3.2	WASHER, BENDING 3.2	
6	S35235001	1	クランブササエピン	SUPPORT PIN, CLAMP	
7	021300306	1	3シュナット3	NUT 3 M3	
8	SA5560001		クランプジクウケ	CLAMP SHAFT HOLDER	
9	062400816		ナベコ4X8	SCREW PAN M4X8	
	SA5674001	0.000	クランプシテンジク	CLAMP FULCRUM SHAFT	
100	048060142		トメワジクヨウC6		
	SA5671001			RETAINING RING EXTERNAL C6	
220			クランプレバーL	CLAMP LEVER L	
2.275	018501236		アナボルト5X12	BOLT SOCKET M5X12	
	SA5577001		クランプア-ムL	CLAMP ARM L	
Market 1	014400532		アナクボミ4X5	SET SCREW SOCKET (CP) M4X5	
	SA7551001		ヌノガイドL	CROTH GUIDE L	
7	S35326101	1	シメネジM3.5	SCREW M3.5	
				4-92/2007/15 (1857-175)	

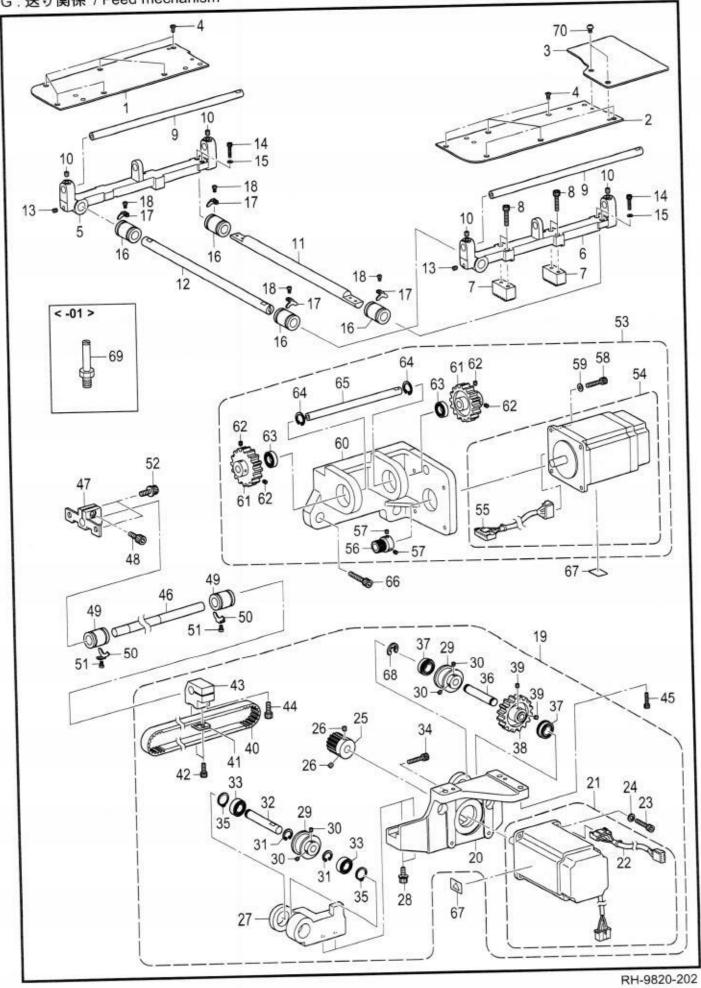
F3. 押え関係 / Presser foot mechanism



F3. 押え関係 / Presser foot mechanism

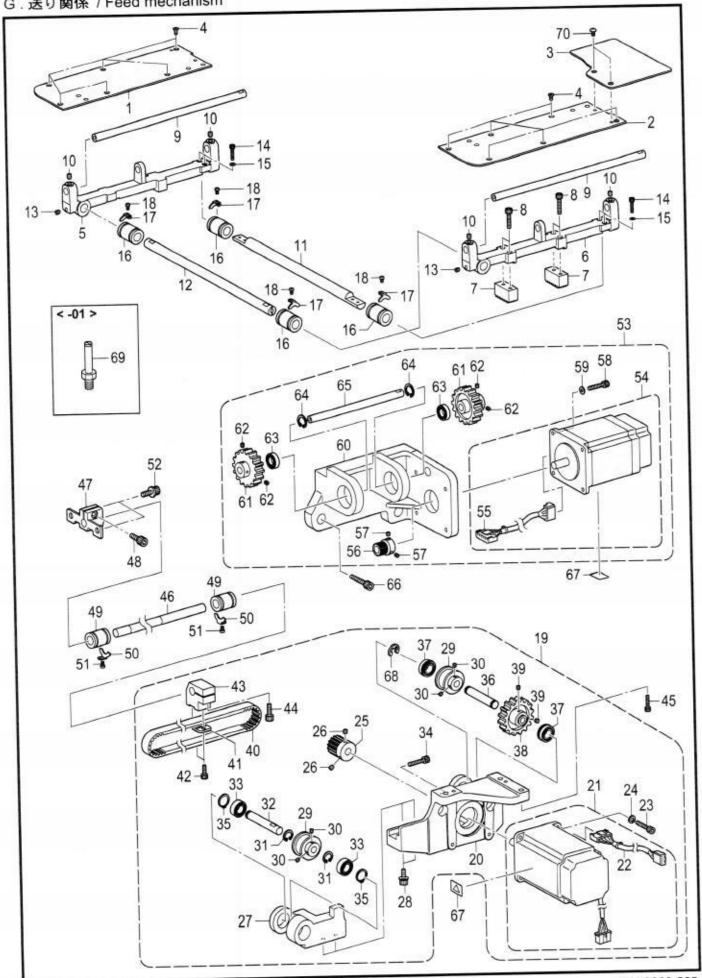
REF.NO	CODE	QTY	品名	NAME OF PARTS	RM
			<-02:L2230用>	<for -02="" :="" l2230=""></for>	IXI
1	SA6728001	1	オサエプレートR2230クミ	WORK CLAMP PLATE R2230 UNIT	
2	SA6731001	1	ハリイタL2230R	NEEDLE DIATE L 2000D	
3	SA6732001		ヌノオサエR-JL2230	NEEDLE PLATE L 2230R	
1	SA6738001		オサエブレートL2230クミ	WORK CLAMP R-JL2230	
5	SA6739001			WORK CLAMP PLATE L2230 UNIT	
3	SA6741001		ヌノオサエプレートJLクミ	WORK CLAMP PLATE JL ASSY	
4 5 6 7			ハリイタL2230L	NEEDLE PLATE L 2230L	
	SA6742001	1	ヌノオサエL-JL2230	WORK CLAMP L-JL2230	
			<-02:L1826用>	<for -02:="" l1826=""></for>	
3	SA7187001	1	オサエプレートR1826クミ	WORK CLAMP PLATE R1826 ASSY	
	SA7105001		ハリイタL1826R	NEEDLE PLATE L1826R	
10	SA7095001		ヌノオサエR-JL1826	WORK CLAMP R-JL1826	
11	SA7186001	1	オサエプレートL1826クミ	WORK CLAMP PLATE L1826 ASSY	
12	SA6739001	- 1	ヌノオサエブレートJLクミ	WORK CLAMP PLATE JL ASSY	- 4
13	SA7100001	- 1	ハリイタL1826L	NEEDLE PLATE L1826L	- 1
14	SA7090001		ヌノオサエL-JL1826	WORK CLAMP L-JL1826	- 1
15	SA6729001	1	ヌノオサエブレートJRクミ	WORK CLAMP PLATE JR UNIT	
7	S35315001	1	ヒラキカクコマ		
8	S35316001		カクコマササエイタ	OPENING SLIDE BLOCK	
9	060020416		バインド2X4	SLIDE BLOCK SUPPORT PLATE	
0	S06696004	170.04		SCREW BIND M2X4	
1	S35236000		サラコネジ3X6	SCREW, FLAT M3X6	
21	S35235000 S35235001		マゲザガネ3.2	WASHER, BENDING 3.2	
3			クランプササエピン	SUPPORT PIN, CLAMP	
	021300306	27/2	3シュナット3	NUT 3 M3	
4	SA5560001		クランプジクウケ	CLAMP SHAFT HOLDER	
5	062400816		ナベコ4X8	SCREW PAN M4X8	
6	SA6733001		クランプシテンジク」	CLAMP FULCRUM SHAFT J	
7	048060142		トメワジクヨウC6	RETAINING RING EXTERNAL C6	
8	SA5585001		クランプレバ-R	CLAMP LEVER R	
9	018501236	1	アナボルト5X12	BOLT SOCKET M5X12	
0	SA6734001	1	クランプア-ムR-J	CLAMP ARM R-J	
1	014400532		アナクボミ4X5	SET SCREW SOCKET (CP) M4X5	
2	SA7550001	2.3	ヌノガイドR	CROTH GUIDE R	
3	S35326101		シメネジM3.5	SCREW M3.5	
4	SA6735001	4393	ホジョオサエアーム	AUX CLAMP ARM	
5	048060142		トメワジクヨウC6		
6	SA6736001		ホジョオサエウデ	RETAINING RING EXTERNAL C6	
7	018401036		アナボルト4X10	SUB AUX CLAMP WRIST	
8	S05356000		ボタンオサエA	BOLT SOCKET M4X10	
9	SA6737001	(0.0	ホジョオサエモドシバネ	BUTTON CLAMP, A	
1	S35315001			AUX CLAMP TSWIST SPRING	
2	S35316001		ヒラキカクコマ	OPENING SLIDE BLOCK	
3			カクコマササエイタ	SLIDE BLOCK SUPPORT PLATE	
	060020416		バインド2X4	SCREW BIND M2X4	
4	S06696004		サラコネジ3X6	SCREW, FLAT M3X6	
5	S35236000		マゲザガネ3.2	WASHER, BENDING 3.2	
5	S35235001		クランブササエピン	SUPPORT PIN, CLAMP	
7	021300306		3シュナット3	NUT 3 M3	
200	SA5560001		クランプジクウケ	CLAMP SHAFT HOLDER	
2.0	062400816		ナベコ4X8	SCREW PAN M4X8	
2011	SA5674001	1/	クランプシテンジク	CLAMP FULCRUM SHAFT	
	048060142		-メワジクヨウC6	RETAINING RING EXTERNAL C6	
	SA5671001		フランプレバーL	CLAMP LEVER L	
3	018501236		アナボルト5X12	BOLT SOCKET M5X12	
	SA6743001		フランプア-ムL-J		
200	014400532		アナクボミ4X5	CLAMP ARM L-J	
0.5	SA7551001		スノガイドL	SET SCREW SOCKET (CP) M4X5	
	S35326101		×ノガイトL ンメネジM3.5	CROTH GUIDE L SCREW M3.5	
		/	オプション用〉	1 3474 2074 2450 5 3476 5 American Asia	
	SA7152001	0.00	トジョオサエウデし	<pre><option parts=""> SUPPORT WORK CLAMP ARM L</option></pre>	
1 1 3				A THE STATE OF THE	

RH-9820-201



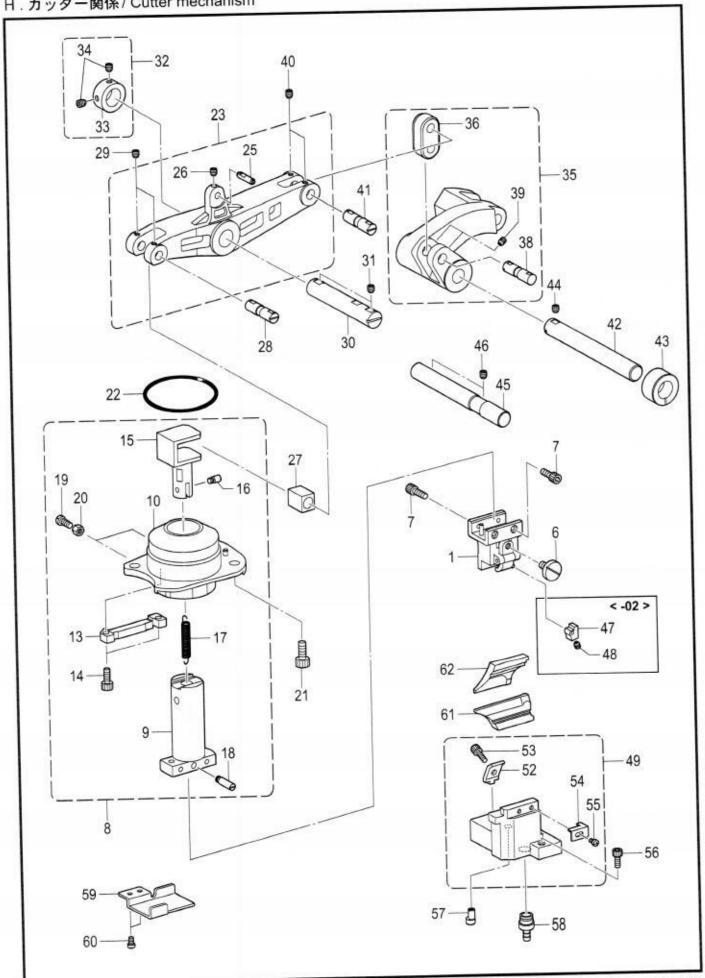
G. 送り関係 / Feed mechanism

REF.NO	CODE	QTY	品名	NAME OF PARTS	RM
1	SA6744001		オクリダイカバ-L	FEED BAR COVER L	1,400
2	SA6745001		オクリダイカバーR	FEED BAR COVER R	
	SA8121001	1330	オクリダイカバーUクミ	FEED BAR COVER U ASSY	
4	004401003		+サラコ4X10	SCREW, FLAT M4X10	
5 6 7	SA6747001		XオクリジクウケS	X FEED SHAFT HOLDER S	
9	SA6748001		XオクリジクウケN	X FEED SHAFT HOLDER N	
	SA6749001		Xラツク	X RACK	
8 9	018501636		アナボルト5X16	BOLT SOCKET M5X16	
	SA6750001		Yオクリアンナイジク	Y FEED GUIDE SHAFT	
10	012060636		アナヒラ6X6	SET SCREW SOCKET (FT) M6X6	- 1
11	SA6751101		XオクリアンナイジクA	X FEED GUIDE SHAFT A	1 1
12	SA6752101		XオクリアンナイジクB	X FEED GUIDE SHAFT B	
13	012060636		アナヒラ6X6	SET SCREW SOCKET (FT) M6X6	- 1 1
14	018401636		アナボルト4X16	BOLT SOCKET M4X16	- 1 1
15	025040136		ヒラザガネショウ4	WASHER PLAIN S 4	1 1
16	S35183000		リニアブツシユ12	LINEAR BUSH, 12	- 1 1
17	SA5562001	4	タマジクウケトメイタ	BALL BEARING STOPPER	1 1
18	062300416	4	ナベコ3X4	SCREW PAN M3X4	
19	SA6753001	1	Yオクリクミ	Y FEED ASSY	1 1
20	SA6754001	1	Yオクリベース	Y FEED BASE	- 1 1
21	SA6521001	1	パルスモータYクミ	PULSE MOTOR ASSY Y	- 1 1
22	SA6522001	1	モータハーネスY	MOTOR HARNESS Y	- 1 1
23	018401436	4	アナボルト4X14	BOLT SOCKET M4X14	- 1 1
24	026040136		ヒラザガネコガタ4	WASHER PLAIN S 4	- 1 1
25	SA6755001		クドウギア20	DRIVING GEAR 20	- 1 1
26	012060636		アナヒラ6X6	SET SCREW SOCKET (FT) M6X6	1.1
27	SA6756001		Yプ-リササエ	Y PULLEY SUPPORT	- 1 1
28	3A6001001		アナツキザクミ5X20DB	BOLT SOCKET (S/P WASHER) M5X20	- 1 1
29	SA6757001		Yタイミングプーリクミ	Y TIMING PULLEY ASSY	1 1
30	012060636		アナヒラ6X6	SET SCREW SOCKET (FT) M6X6	1.1
31	048160242		トメワアナヨウC16	RETAINING RING INTERNAL C16	
32	SA6760001		YプーリジクR	Y PULLEY SHAFT R	1.1
33	530138001		マイクロペアリング8	BALL BEARING MICRO 8	- 1 1
34	018502536	1	アナボルト5X25	BOLT SOCKET M5X25	
35	048080142		-メワジクヨウC8	RETAINING RING EXTERNAL C8	
6	SA6761001		/プーリジクF	Y PULLEY SHAFT F	- 1 1
7	070688850		Rタマジクウケ688ZZ	BALL BEARING RADIAL 688ZZ	
8	SA6762001		アイドルギヤ40	IDLER GEAR 40	
9	012060636		アナヒラ6X6	SET SCREW SOCKET (FT) M6X6	
0	SA6763001		「ベルト320-5GT	T BELT 320-5GT	
1	SA6764001		ベルトホルダ	BELT HOLDER	- 1 1
2	018400836		アナボルト4X8	BOLT SOCKET M4X8	- 1 1
92395	SA6765001		(クドウジクホルダ	Y DRIVING SHAFT HOLDER	
4	018501636		アナボルト5X16	BOLT SOCKET M5X16	- 1 1
5	018061636		アナボルト6X16	BOLT SOCKET M6X16	
	SA6766001	1 1	ジ ク	Y SHAFT	- 1 1
7	SA6767001		ジクホルダ	Y SHAFT HOLDER	- 1 1
	018501436		アナボルト5X14	BOLT SOCKET M5X14	
9	S12004000		ノニアブツシュ	LINEAR BUSH	- 1 1
0	SA5562001		マジクウケトメイタ	BALL BEARING STOPPER	- 11
1	062300416		トベコ3X4	SCREW PAN M3X4	
2	S55476001		アナボルトザクミ6X12	BOLT SOCKET (S/P WASHER)M6X12	
3	SA6768001		オクリクミ	X FEED ASSY	
4	SA6517001		パルスモータXクミ	PULSE MOTOR ASSY X	
5	SA6518001		E-タハ-ネスX	MOTOR HARNESS X	
6	SA4197001		トクリギア	FEED GEAR	
7	012060636		ナヒラ6X6	SET SCREW SOCKET (FT) M6X6	
8	018401436		プナボルト4X14	BOLT SOCKET M4X14	
2.971	026040136		ラザガネコガタ4	WASHER PLAIN S 4	
	SA6769001		モータササエ	X MOTOR SUPPORT	
500	SA6770001		イドルギヤ	IDLER GEAR	
1 :				THE REPORT OF THE PERSON OF TH	
5	012060636		ナヒラ6X6	SET SCREW SOCKET (FT) M6X6	



G. 送り関係 / Feed mechanism

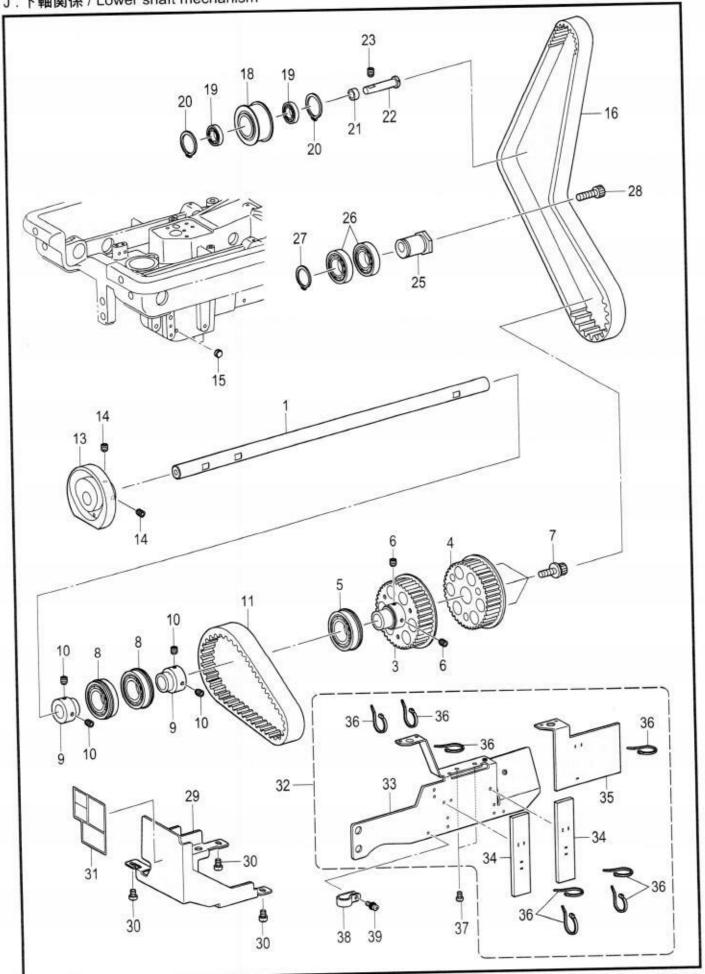
	1200	Q'TY	3,000,000	NAME OF PARTS	RM
REF.NO 64 65 66 67 68 70 69	CODE 048280242 SA6772001 018061636 J03663001 048060342 008401204 SA5584001	2 1 3 2 1 2	トメワアナヨウC28 Xアイドルギアジク アナボルト6X16 ラベルコウオン13X20 トメワE6 +トラスコ4X12 く-01用〉 シリンダーネジ	NAME OF PARTS RETAINING RING INTERNAL C28 X IDLER GEAR SHAFT BOLT SOCKET M6X16 LABEL, HIGH TEMP. 13X20 RETAINING RING E6 SCREW TRUSS M4X12 <for -01=""> CYLINDER SCREW</for>	RM



H. カッター関係 / Cutter mechanism

REF.NO	CODE	Q'TY	品名	NAME OF PARTS	RM
1	SA6773101	1	ハンマートリツケダイクミ	HAMMER BRACKET ASSY	ISIV
6	S35091101		ツマミネジM5	KNOB SCREW M5	
7	018401036	4	アナボルト4X10	BOLT SOCKET M4X10	
3	SA6776301	100	カツターサドウジククミ	CUTTER DRIVING SHAFT ASSY	
	SA6777001	1	カツターサドウジク	CUTTER DRIVING SHAFT	
10	SA6778301	100000	カツタージクメタルクミ	BUSH C-SHAFT ASSY	
13	SA6781001	20,0004	マワリドメ	GUIDE BLOCK	
14	018401236	2	アナボルト4X12	BOLT SOCKET M4X12	
15	SA6782001		サドウジクオサエ	DRIVING SHAFT PRESSER	
16	SA6783001	1	バネカケビンU	SPRINNG HOOK PIN U	
17	SA6784001	1	モドシバネ	SPRINNG EXTENSION	
18	SA6785001	1	バネカケピンD	SPRINNG HOOK PIN D	
19	SA6786001	2	ボルト4	BOLT 4	
20	021400206	2	2シュナット4	NUT 2 M4	
21	018061236	3	アナボルト6X12	BOLT SOCKET M6X12	
22	081050870	1	0リングS50	O RING S50	
23	SA6787001	1	カツターウデクミ	CUTTER ARM ASSY	
25	SA6789001		カツターセンサピン	C-SENSOR PIN	
26	012500536		アナヒラ5X5	SET SCREW SOCKET (FT) M5X5	
27	SA6790001		カツターウデカクコマ	C-ARM SLIDE BLOCK	
28	SA5563001		カツターウデピン	C-ARM PIN	4
29	014060836		アナクボミ6X8	SET SCREW SOCKET (CP) M6X8	
80	SA6791001		カツターウデジク	C-ARM SHAFT	
31	012061036		アナヒラ6X10	SET SCREW SOCKET (FT) M6X10	
32	SA6792001	9.33	セツトカラークミ	SET SCREW COLLAR ASSY	
3	SA6793001		セツトカラー		
4	014060836		アナクボミ6X8	SET SCREW COLLAR	
5	SA6794001		カツターレバークミ	SET SCREW SOCKET (CP) M6X8 CUTTER LEVER ASSY	
6	SA6795001		カツターリンク	CUTTER LINK	
8	SA5563001		カツターウデピン	C-ARM PIN	
9	014500836		アナクボミ5X8		
10	014060836		アナクボミ6X8	SET SCREW SOCKET (CP) M5X8	
1	SA5563001		カツターウデピン	SET SCREW SOCKET (CP) M6X8 C-ARM PIN	
2	SA6797001		カツターレバージク	1740 M 1741 P 1744 A 1744 M 174 M 174 M 174	
3	SA6798001		カツターレバージクメタル	CUTTER REVER SHAFT	
4	012061036		アナヒラ6X10	BUSH C-LEVER SHAFT	
5	SA6799001		シリンダーササエジク	SET SCREW SOCKET (FT) M6X10	
6	014060836		アナクボミ6X8	CYLINDER SUPPORT SHAFT	
٠	014000030		アプラルミ688	SET SCREW SOCKET (CP) M6X8	
			<-02用>	(Fox 02)	
7	SA6800001		ハンマースペーサ	<for -02=""></for>	
8	014400536		アナクボミ4X5	HAMMER SPACER	
	200000	1	/ / //\24/0	SET SCREW SOCKET(CP) M4X5	
9	SA6801301	41.	メスドダイソウクミ	WHEE BELOWER WATER	
20 12	S35097101	113	ペスプロツクオサエ	KNIFE BRACKET UNIT	
3	018501636		アナボルト5X16	KNIFE BLOCK HOLDER	
0408	S35098000	20.00	ブロツクストツパイタ	BOLT SOCKET M5X16	
12/0	062300416		ナベコ3X4	BLOCK STOPPER PLATE	
	018501636		アナボルト5X16	SCREW PAN M3X4	
28	SA6804001		ハンシンピン	BOLT SOCKET M5X16	
	SA6805001		ヘンシンピン ⁽ スクズパーブ	ECCENTRIC PIN	
22	SA6985001		チュウブオサエ	KNIFE GARBAGE JOINT	
-CV-	062400816		トベコ4X8	TUBE GUIDE	- 1 1
R/101	SA6806001	3.133	X2.8X4.3-42	SCREW PAN M4X8	
2	* P. 102	0.00	^^2.0X4.3-42 ^ンマ-	KNIFE 2.8X4.3-42	
-	1.102	" "	124-	HAMMER	

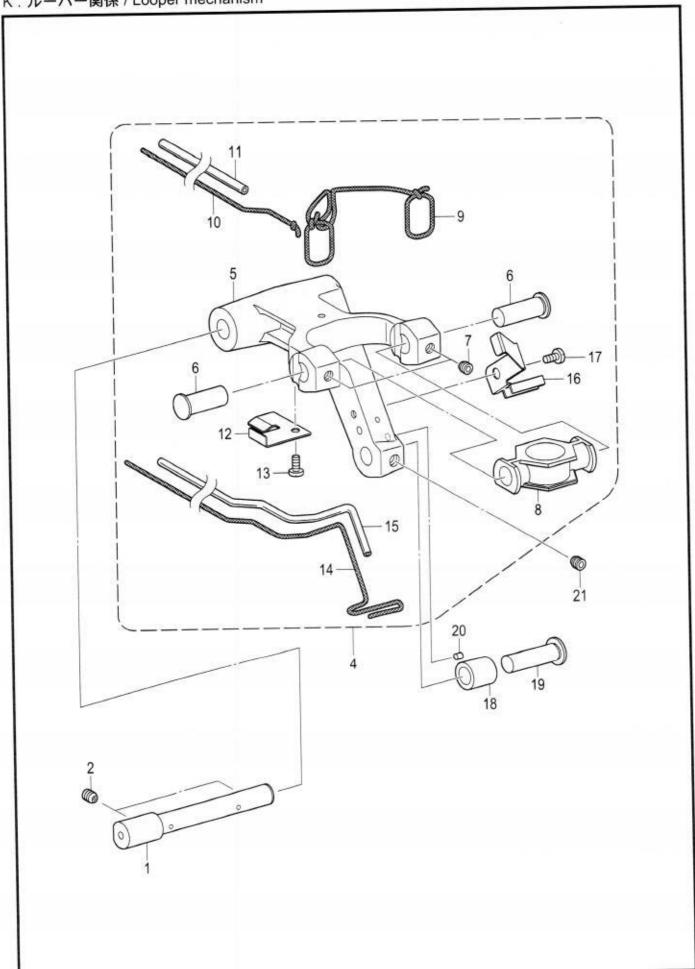
J. 下軸関係 / Lower shaft mechanism



RH-9820-305

J. 下軸関係 / Lower shaft mechanism

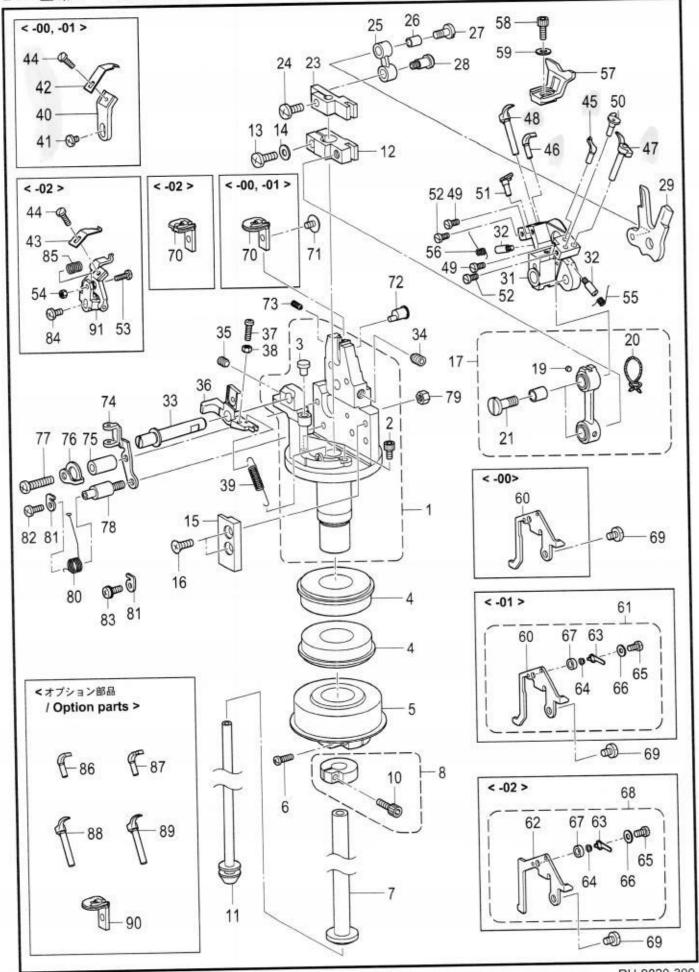
REF.NO	CODE	QTY	品名	NAME OF PARTS	RM
1	SA6807001	1	シタジク	LOWER SHAFT	
3	SA6809001	1	シタジクTプ-リA	LOWER SHAFT TENSION PULLEY A	
1	SA6810001	1	シタジクTブーJJB	LOWER SHAFT TENSION PULLEY B	
3 4 5 6 7	SA5571001		タマジクウケ6004ZZNR	BALL BEARING 6004ZZNR	
3	S23651001		アナヒラ6X6ホソメ	SET SCREW SOCKET (FT) M6X6	- 1
	S47270001		アナボルトザクミ6X30	BOLT SOCKET (S/P WASHER)M6X30	- 1
B 9	SA5573001	2	タマジクウケ6204ZZNR	BALL BEARING 6204ZZNR	
	SA5564001		ベアリングカラー	BEARING COLLAR	- 1
10	S23651001	4	アナヒラ6×6ホソメ	SET SCREW SOCKET (FT) M6X6	
11	SA6812001	1	Tベルト375-5GT	T BELT 375-5GT	
13	SA6814001	1	シタジクカム	LOWER SHAFT CAM	
14	S23651001	2	アナヒラ6X6ホソメ	SET SCREW SOCKET (FT) M6X6	
15	104833001	1	ゴムセン4.3	RUBBER CAP. 4.3	
16	SA6815001	1	Tベルト1115-5GT	T BELT 1115-5GT	
18	SA6817001		アイドラブーリクミ	IDLER PULLEY ASSY	
19	SA5570001		タマジクウケ608ZZ	BALL BEARING 608ZZ	
20	048220242		トメワアナヨウC22	RETAINING RING INTERNAL C22	
20	S50168001		アイドラブーリカラー	COLLAR	
22	SA6819001		アイドラプーリジク	IDLER PULLEY SHAFT	
23	012061036		アナヒラ6X10	SET SCREW SOCKET (FT) M6X10	
25	SA6821001		テンションブーリカラー	TENSION PULLEY COLLER	
26	SA5572001		タマジクウケ6004ZZ	BALL BEARING 6004ZZ	
27	048200142		トメワジクヨウC20	RETAINING RING EXTERNAL C20	
8	018084036		アナボルト8X40	BOLT SOCKET M8X40	
9	SA6822001		カムカバー	CAM COVER	
0	062500816	3357	ナベコ5X8	SCREW PAN M5X8	
1	SA6823001	2.52	シタイトトウシラベル	LOWER THREADER LABEL	
2	SA6824001		シタジクカバークミ	LOWER THREADER LABEL	- 1
3	SA6825001		シタジクカバー	LOWER SHAFT COVER ASSY	
4	SA6826001		シタジクカバーフエルトA	LOWER SHAFT COVER FELT A	
35	SA6827001		シタジクカバーフエルトB		
36	228475000		ケツソクバンド1.9X80	LOWER SHAFT COVER FELT B	
37	062400816		ナベコ4X8	FASTENING BAND 1.9X80 SCREW PAN M4X8	
38	S10243000	V 291.1	ナイロンクランプNK-3N		
39	0A4400806		+ナベザクミ4X8DA	CORD HOLDER, NK-3N	
.	0714400000	3.5	77.47 Z4X6DA	SCREW PAN (S/P WASHER) M4X8	
- 1		1			
- 1					
- 1					
				1	



K. ルーパー関係 / Looper mechanism

REF.NO	CODE	QTY	品名	NAME OF PARTS	RM
1 2 4 5 6 7 8 9 10 11 12 13 14 15 16 17 18 19 20 21	SA6828001 014500836 SA6829001 SA6830001 SA6831001 012500536 SA6834001 SA6835001 SA6837001 060300816 SA6838001 SA6839001 SA6839001 SA6832101 SA6833001 S12718000 014060632	1 2 1 1 2 2 1 1 1 1 1 1 1 1 1 1 1 1 1 1	ルーパレバージクアナクボミ5X8ルーパレバージク6.35ルーパレバージク6.35アナヒラ5X5ルーパサドウタイクミヒモ2X2クミヒモ2X2プルーパチユーブオサエAバインド3X8クミレーパチユーブオサエBバインド3X8シンクカムコロジクケミカルフエルトアナクボミ6X6	LOOPER LEVER SHAFT SET SCREW SOCKET (CP) M5X8 LOOPER LEVER ASSY LOOPER LEVER SHAFT 6.35 SET SCREW SOCKET (FT) M5X5 LOOPER DRIVING PLATE WICK 2X2 WICK 2X2 OIL TUBE LOOPER TUBE CLAMP A SCREW BIND M3X8 WICK 3X3 OIL TUBE LOOPER TUBE CLAMP B SCREW BIND M3X8 LOWER SHAFT CAM COLLER LOOPER CAM ROLLER SHAFT CHEMICAL FELT SET SCREW SOCKET (CP) M6X6	RM

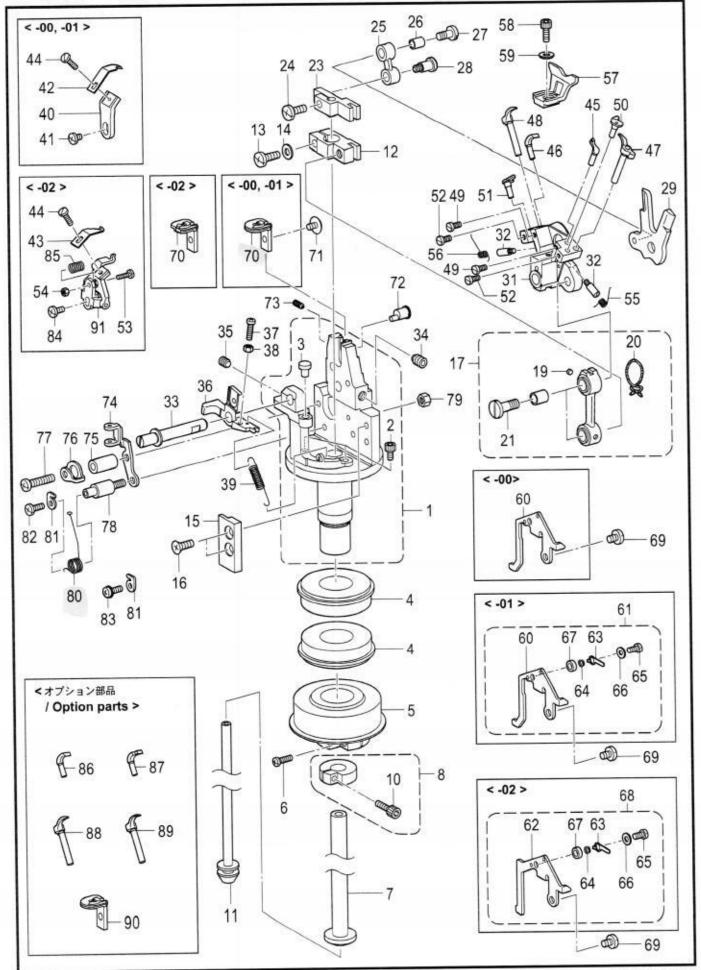
L . 二重環ルーパ関係 / Double chain stitch looper mechanism



L. 二重環ルーパ関係 / Double chain stitch looper mechanism

REF.NO	CODE	Q'TY	品名	NAME OF PARTS	R
1	SA6841101	1	レースドダイクミ	LOOPER BASE ASSY	
2 3 4 5 6 7	018400636		アナボルト4X6	BOLT SOCKET M4X6	
3	SA6844001		ウチコミピン4	INPUT PIN 4	
4	SA5571001		タマジクウケ6004ZZNR	BALL BEARING 6004ZZNR	
5	SA6845001		レースプーリクミ		- 1
				LOOPER PULLEY ASSY	
7	062351615		ナベコ35X16	SCREW PAN M3.5X16	
	SA6848001		ルーパクドウジク	LOOPER DRIVING SHAFT	
В	SA6849001		ルーパクドウジクダキクミ	LOOPER DRIVING SHAFT ASSY	
10	018301436	1	アナボルト3X14	BOLT SOCKET M3X14	
11	SA6851001	1	スプレダーリンクジク	SPREADER LINK SHAFT	
12	SA6852001	1	ルーパリンクシテン	LOOPER LINK CLAMP	
13	060401416		バインド4X14	SCREW BIND M4X14	
14	026040136	70.0	ヒラザガネコガタ4	WASHER PLAIN S 4	
15	SA6853001		LSスライドアンナイ	LS SLIDE GUIDE	
16	004401003	0.00			
17			+サラコ4X10	SCREW, FLAT M4X10	
	SA7204101		ルーパーリンクソウクミ	LOOPER LINK UNIT	
19	S52832000		フエルト	FELT	
20	SA6857001		クミヒモ2X2	WICK 2X2	
21	SA6858001		ルーパーリンクシメネジ	LOOPER LINK FASTENING SCREW	
23	SA6859001	1	スプレダーリンクダイ	SPREADER LINK BASE	
24	060401016	1	バインド4X10	SCREW BIND M4X10	
25	SA6860001	1	スプレダーカムリンク	SPREADER CAM LINK	
26	S35018001		カムリンクカラー	CAM LINK COLLOR	
27	S35014001		ダンネジM4		
28	S35019001	1000	ダンネジM4	SHOULDER SCREW, M4	
29	SA6861001			SHOULDER SCREW, M4	
31			スプレダーサドウカム	SPREADER DRIVING CAM	
21	SA6863001		LSホルダードダイ	LS HOLDER BASE	
32	SA6864001		バネアンナイネジ	SPRING GUIDE SCREW	
33	SA6865001		ホルダーササエジク	HOLDER PRESSER SHAFT	
34	014060836	1	アナクボミ6X8	SET SCREW SOCKET (CP) M6X8	
35	012500536	1	アナヒラ5X5	SET SCREW SOCKET (FT) M5X5	
36	SA6866001	1	イトキリレバードダイ	THREAD TRIMMER LEVER BRACKET	
37	062301016	460	ナベコ3X10	SCREW PAN M3X10	
38	021300306	100	3シュナット3	NUT 3 M3	
39	SA6867001		ロイトキリバネ	U THREAD TRIMMER SPRING	
	Control State (and Control State (fr.)		COST SCULL STOCKS TO		
1000	200 (100 0000) 1000 (100 000)	- 1	<-00、-01用>	<for &="" -00="" -01=""></for>	
10	SA7064001	1	ウワイドウハダイ	UPPER MOVABLE KNIFE	
11	060300416		バインド3X4	SCREW BIND M3X4	
12	S35029001		ウワイドウハA	UPPER MOVABLE KNIFE, A	
			<-02用>	<for -02=""></for>	
13	S37723101		ウワイドウハB		
_	00//20101	1	7711.7718	UPPER MOVABLE KNIFE, B	
14	105288001	1	シメネジ2.38	SCREW SM2.38	
5	S35410001		ルーパR	LOOPER, R	
6	SA7547101		アイルーパ		
17	S35412101		スプレダーR	EYE LOOPER	
8	S35413101		スプレダーL	SPREADER, R	
				SPREADER, L	
9	S35032101		シメネジ2.6X5.5	SCREW, M2.6X5.5	
0	S35034001		スプレダーストツプR	SPREADER STOPPER, R	
1	S35033001		スプレダーストツプL	SPREADER STOPPER, L	
2	S35032101	2	シメネジ2.6X5.5	SCREW, M2.6X5.5	
			(00E)		
3	627704664		(-02用)	<for -02=""></for>	
	S37724001		ンメネジ2.38	SCREW, SM2.38	
54	S47932001	1	ナツト238-56	NUT, SM2.38-56	

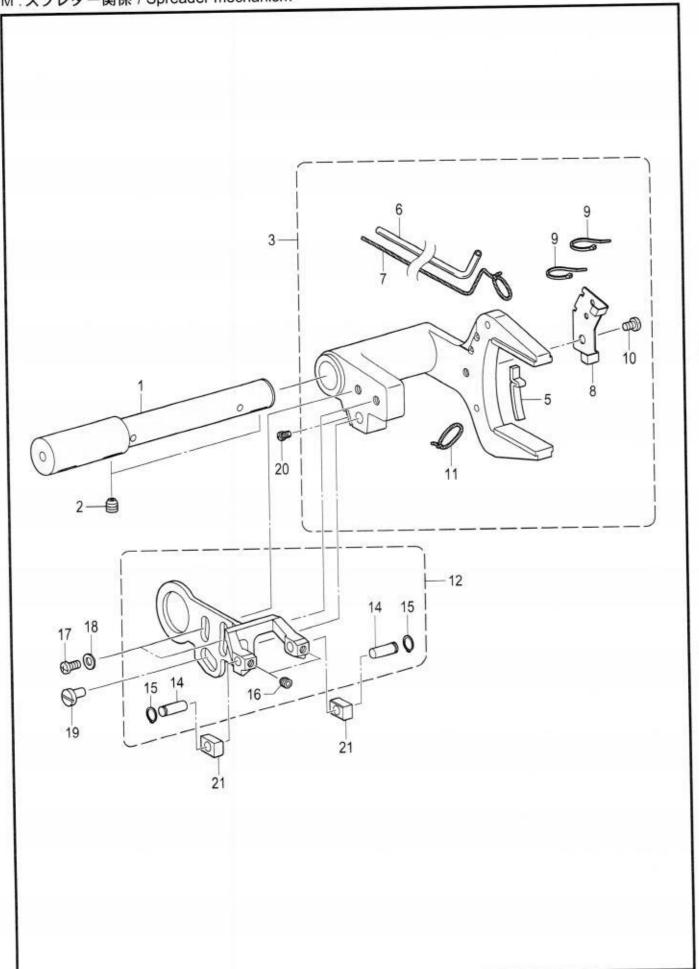
L. 二重環ルーパ関係 / Double chain stitch looper mechanism



RH-9820-309

L. 二重環ルーパ関係 / Double chain stitch looper mechanism

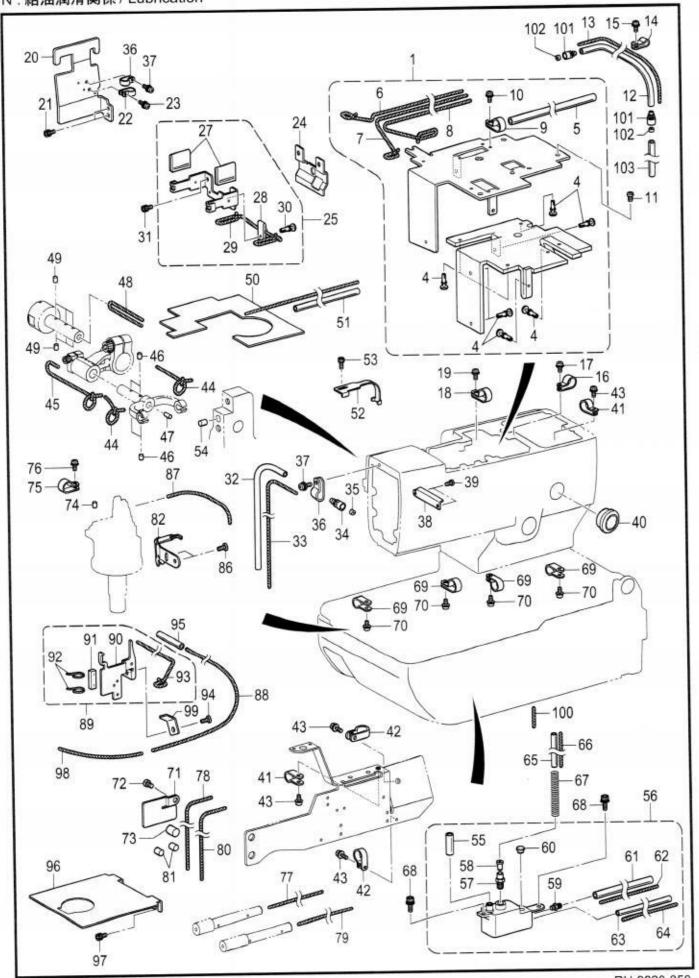
55 56 57 58 59 60 61 60	S35035101 S35036101 SA6872001 018300836 025030136 SA7063001 SA7578001 SA7063001	1 1 1	スプレダーバネR スプレダーバネL ハリウケU アナボルト3X8 ヒラザガネショウ3	SPRING, TWIST :R SPRING, TWIST :L NEEDLE GUARD U BOLT SOCKET M3X8 WASHER PLAIN S 3	RM
57 58 59 60 61 60	SA6872001 018300836 025030136 SA7063001 SA7578001	1 1 1	ハリウケU アナボルト3X8 ヒラザガネショウ3	SPRING, TWIST :L NEEDLE GUARD U BOLT SOCKET M3X8	
58 59 60 61 60	018300836 025030136 SA7063001 SA7578001	1 1 1	ハリウケU アナボルト3X8 ヒラザガネショウ3	NEEDLE GUARD U BOLT SOCKET M3X8	
58 59 60 61 60	018300836 025030136 SA7063001 SA7578001	1	アナボルト3X8 ヒラザガネショウ3	BOLT SOCKET M3X8	
59 60 61 60	025030136 SA7063001 SA7578001	1	ヒラザガネショウ3		
60 61 60	SA7063001 SA7578001			WASHER PLAIN S 3	
61 60	SA7578001	1			
61 60	SA7578001	1	<-00用>	<for -00=""></for>	
60	하이 맛을 다시하는데 이번 보다면 보다니다.		シンイトアンナイC	GIMP THREAD GUIDE C	
60	하이 맛을 다시하는데 이번 보다면 보다니다.		<-01用>	<for -01=""></for>	
	SA7063001	1	シンイトアンナイCクミ	GIMP THREAD GUIDE C ASSY	
		1	シンイトアンナイC	GIMP THREAD GUIDE C	
63	SA7613001	1	シンイトオサエイタ	GIMP THREAD CLAMP PLATE	
64	SA7614001		シンイトチョウシバネ	GIMP THREAD TENSION SPRING	
65	062300506	9.25	ナベコ3X5	SCREW PAN M3X5	
66	025030236		ヒラザガネチュウ3	WASHER PLAIN M 3	
67	SA7615001		カラ-3	COLLAR 3	
			<-02用>		
68	SA6873001	- 1		<for -02=""></for>	
62			シンイトアンナイC-Jクミ	GIMP THREAD GUIDE C-J ASSY	
63	SA6874001		シンイトアンナイC-J	GIMP THREAD GUIDE C-J	
	SA7613001		シンイトオサエイタ	GIMP THREAD CLAMP PLATE	
64	SA7614001		シンイトチョウシバネ	GIMP THREAD TENSION SPRING	
65	062300506		ナベコ3X5	SCREW PAN M3X5	
66	025030236	1	ヒラザガネチュウ3	WASHER PLAIN M 3	
67	SA7615001	1	カラ-3	COLLAR 3	
69	060400516	1	バインド4X5	SCREW BIND M4X5	
			<-00、-01用>	<for &="" -00="" -01=""></for>	
70	SA7065001		スロートプレート1.6	THROAT PLATE 1.6	
DOM:			<-02用>	<pre><for -02=""></for></pre>	
70	S37752001		スロートプレート1.8-J	THROAT PLATE, 1.8-J	
71	S35326101	- 1	5. J + 25MD E	STATE OF STA	
72			シメネジM3.5	SCREW M3.5	1 1
	SA6875001		ジョウゲピン	VERTICAL PIN	
73	014300832		アナクボミ3X8	SET SCREW SOCKET (CP) M3X8	
74	SA6876001		シタイトアンナイイタ	THREAD GUIDE PLATE	
75	SA6877001		カラー	COLLAR	
76	SA6878001	1	Lイトトリバネアンナイ	L TR TAKE-UP SPRING SUPPORT	
77	062402016		ナベコ4X20	SCREW PAN M4X20	
78	SA6879001	1	バネアンナイジク	SPRING GUIDE SHAFT	- 1 1
79	021400316	1	3シュナット4	NUT 3 M4	- 1 1
30	SA6880001	1	イトトリバネ	THREAD TAKE-UP SPRING	
31	SA6881001		Lイトトリパネササエ	L TR TAKE-UP SPRING SUPPORT	- 1 1
32	060300816		バインド3X8		- 1 1
33	0A4300805		+ナベザクミ3X8DA	SCREW BIND M3X8 SCREW PAN (S/P WASHER) M3X8	- 1 1
	10.11.71.11.11.11.11.11.11.11.11.11.11.11.			2 2 2	
34	000000040		<-02用>	<for -02=""></for>	- 1 1
	060300816		バインド3X8	SCREW BIND M3X8	1.1
200	S37725001		シタイトオサエバネ	COMPRESSIONSPRING	- 1 1
1	SA6868101	1	シタイトオサエ」クミ	LOWER THREAD PRESSER J ASSY	- 1 1
_			〈オプション用〉	<option parts=""></option>	
00%	SA7634101		アイルーパB	EYE LOOPER, B	
	S49078001	1	ルーパレーS	LOOPER, L-S	
	S35472101	1	スプレダ-LB	SPREADER, LB	1 1
423	S49079001	1000	スプレダ-L-S	SPREADER, L-S	
101	SA7546001	4.61	スロートプレート1.1	THROAT PLATE, 1,1	
				THROAT PLATE, 1.1	



M. スプレダー関係 / Spreader mechanism

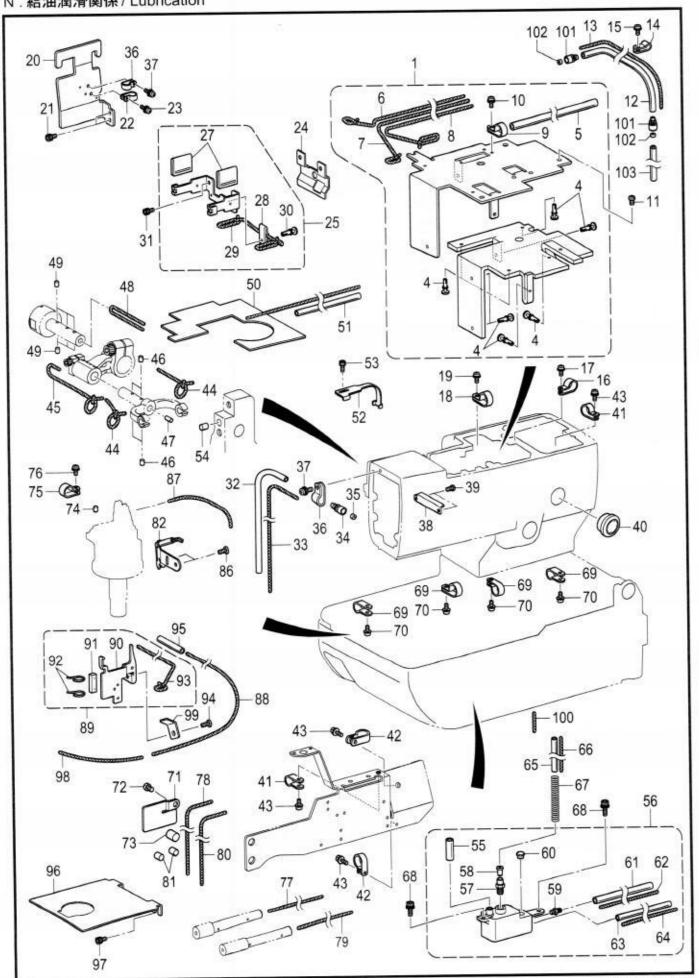
REF.NO	CODE	Q'TY	品名	NAME OF PARTS	RM
REF.NO 1 2 3 5 6 7 8 9 10 11 12 14 15 16 17 18 19 20 21	CODE SA6882001 014500836 SA6883101 SA6885001 SA5565001 SA6886001 SA6887001 228475000 060400516 SA8001001 SA6888001 O48060142 012500536 062400816 025040236 SA6891001 S25279101 SA6892001	1 2 1 1 1 1 2 2 2 2 2 2 1 1	品名 スプレダーレバージクアナクボミ5X8 スプレダーレバースカード・スプレダーレバーフリンド・スプレダーレバーフリクミレモ2X2 スプレダーチューブクミレダーチューブオサエケッパンド1.9X80 バインド4X5 クミレモ2X2 スプレダーレバーBクミジク6X15.5 トメワジントは2X8 ヒラザンピンンアナベコが、エーターのは、アクロマのではないのではないでは、アクロマのではないのではないではないではないではないのではないではないではないではないではないではないではないではないではないではない	SPREADER LEVER SHAFT SET SCREW SOCKET (CP) M5X8 SPREADER LEVER A ASSY SPREADER LEVER FELT OIL TUBE WICK 2X2 SPREADER TUBE CLAMP FASTENING BAND 1.9X80 SCREW BIND MXX5 WICK 2X2 SPREADER LEVER B ASSY SHAFT 6X15.5 RETAINING RING EXTERNAL C6 SET SCREW SOCKET (FT) M5X5 SCREW PAN M4X8 WASHER PLAIN M 4 ECCENTRIC PIN SET SCREW (CP) M3.5-5 SLIDE BLOCK 6X8	RM

N. 給油潤滑関係 / Lubrication



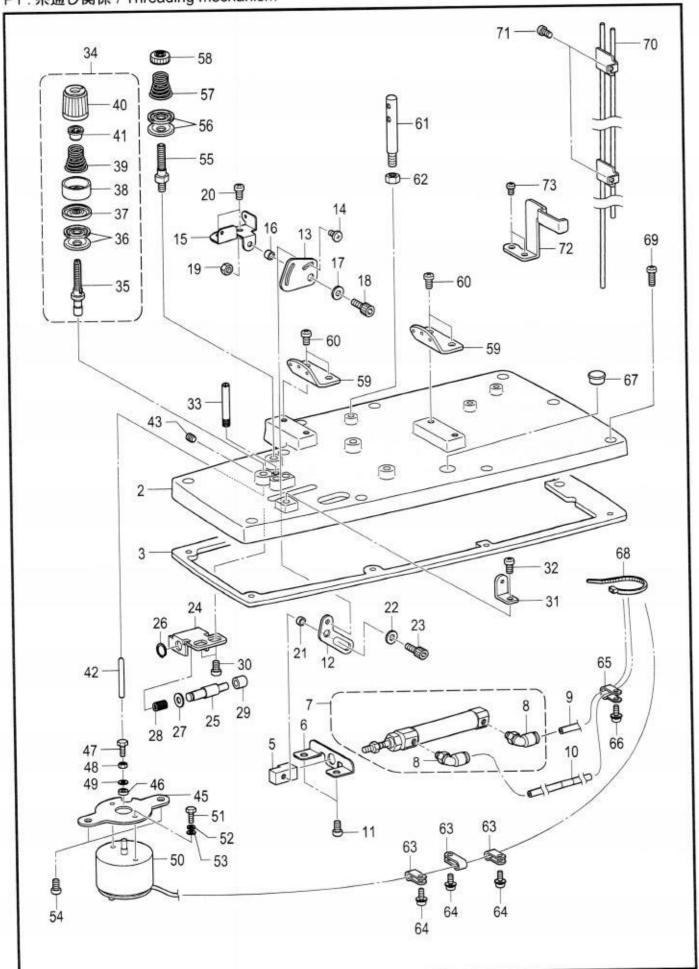
N. 給油潤滑関係 / Lubrication

REF.NO	CODE	QTY	品名	NAME OF PARTS	RM
1	SA6893001	1	オイルイタクミ	OIL PLATE ASSY	1
4	S35001000		ナイロンリベット	NYLON RIVET	
5	SA6896001	100	ビニルチユーブ	OIL TUBE	1 1
6	SA6897001	250	クミヒモ3X3	WICK 3X3	1 1
7	SA6898001	000	クミヒモ3X3	WICK 3X3	
8	SA6899001	0.0	クミヒモ6X6	WICK 6X6	- 1 9
9	S00480000		コードホルダ#5	CORD HOLDER, 5N	
10	0A4400806	921	+ナベザクミ4X8DA	SCREW PAN (S/P WASHER) M4X8	
11	062400816	4	ナベコ4X8	SCREW PAN M4X8	
12	SA6900001	1	ビニルチユ-ブ	OIL TUBE	
13	SA6901101		クミヒモ3X3	WICK 3X3	- 1 1
14	146202000		ナイロンクリツブ	CORD HOLDER, 6N	
15	0A4400806		+ナベザクミ4X8DA	SCREW PAN (S/P WASHER) M4X8	- 1 1
16	S10243000		ナイロンクランプNK-3N	CORD HOLDER, NK-3N	
17	0A4400806		+ナベザクミ4X8DA	SCREW PAN (S/P WASHER) M4X8	
18	149547000		コードオサエ	CORD HOLDER, 4N	1 1
19	0A4400806		+ナベザクミ4X8DA	SCREW PAN (S/P WASHER) M4X8	
20	SA6902001	1000000	チユーブササエ	TUBE SUPPORT	
21	018400636	3-35	アナボルト4X6	BOLT SOCKET M4X6	
22	S10243000		ナイロンクランプNK-3N	CORD HOLDER, NK-3N	
23	0A4400806	1	+ナベザクミ4X8DA	SCREW PAN (S/P WASHER) M4X8	
24	SA6903001		アブラヨケ	OIL STOPPER	
25	SA6904001		フエルトオサエクミ	FELT HOLDER ASSY	
27	SA6906001		ハリボウヨークフエルト	N-BAR YOKE FELT	
28	SA6907001	111	カクコマキユウユフエルトD	SLIDE BLOCK FELT D	_
29	SA6908001	2.0	クミヒモ2X2	WICK 2X2	- 1 1
30	S35001000		ナイロンリベツト	NYLON RIVET	1 1
31	018400636		アナボルト4X6	BOLT SOCKET M4X6	
32	SA6909001		ビニルチユーブ	OIL TUBE	- 1 1
33	SA6910001		クミヒモ2X2	WICK 2X2	- 1 1
34	S56911000	1	オイルツギテS	OIL JOINT S	1 1
35	S51020000	4,500	トウシンカラ-	COLLAR	1 1
36	S10243000		ナイロンクランプNK-3N	CORD HOLDER, NK-3N	1 1
37	0A4400806		+ナベザクミ4X8DA	SCREW PAN (S/P WASHER) M4X8	1 1
38	SA6911001		アブラウケ	OIL PLATE	1 1
39	062400616	9524	ナベコ4X6	SCREW PAN M4X6	11
40	S49992000		オイルポツトマド	OIL GAUGE WINDOW	
41	S00480000		コードホルダ#5	CORD HOLDER, 5N	
42	552907000		コードホルダ#10	CORD HOLDER #10	- 1 1
43	0A4400806		+ナベザクミ4X8DA	SCREW PAN (S/P WASHER) M4X8	1.1
44	SA6912001	2020	クミヒモ2X2	WICK 2X2	
45	SA6913001		クミヒモ2X2	WICK 2X2	1 1
46	S29700000		ウワルーパアンナイフエルト	FELT	_
47 48	153050000		オオカマタイフエルト	S-RACE BASE FELT	- 1 1
49	SA6914001		クミヒモ2X2	WICK 2X2	- 1 1
50	S29700000		ウワルーパアンナイフエルト	FELT	
51	SA6915001		フエルトクミ	FELT ASSY	
52	SA6918001		ビニルチユーブ	OIL TUBE	- 1 1
	SA6919001		チユーブオサエ	TUBE GUIDE	1.1
53	018400836		アナボルト4X8	BOLT SOCKET M4X8	- 1 1
54	S25328001	500.0	フェルト	FELT	1 1
55	SA8279001		ビニルチユ ーブ	OIL TUBE	- 1 1
57	SA6920001		サブタンクソウクミ	SUB-TANK UNIT	1.1
	SA3040001		ナイルクチ	OIL FEEDING PIPE	
88	SA3060001		バルブパツキン	VALVE PACKING	
	SA6922001		オイルクチ6.5−3.8	OIL CONNECROR 6.5-3.8	
50	104450101		ゴムセン8	RUBBER CAP, 8	
	SA6923001		ニニルチユ-ブ	OIL TUBE	
	SA6924001		ウミヒモ6X6	WICK 6X6	
200	SA6925001		ニルチユ-ブ	OIL TUBE	
	SA6926001		7≷E-3X3	WICK 3X3	
5.50	SA6927001	50101.55	ニニルチユーブ	OIL TUBE	
100	SA6928001	11/	フミヒモ6X6	WICK 6X6	



N. 給油潤滑関係 / Lubrication

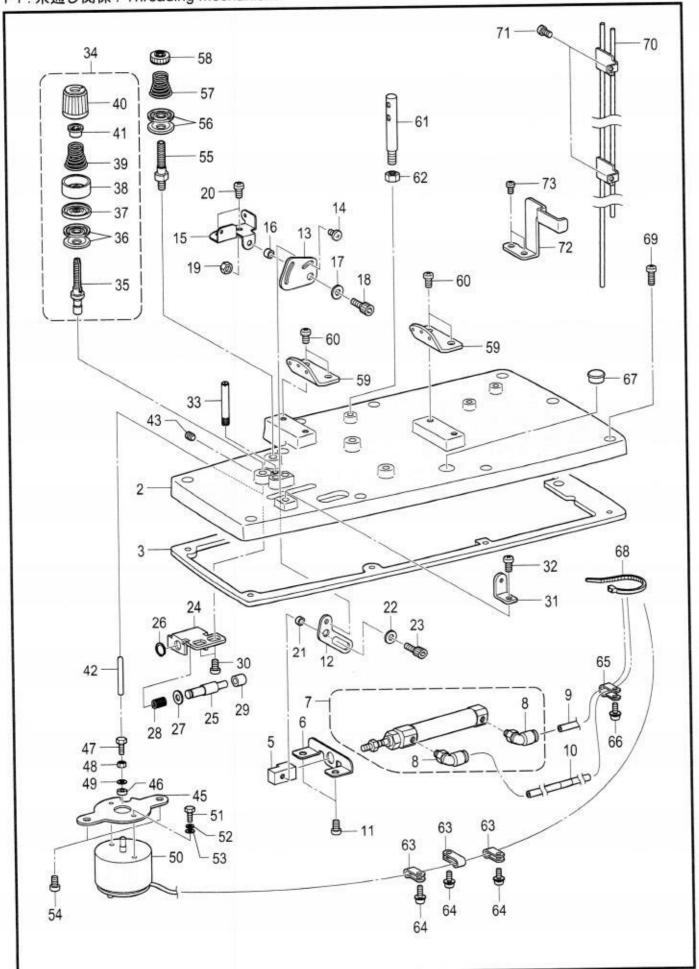
REF.NO	CODE	Q'TY	品名	NAME OF PARTS	RM
67	SA6929001	1	チユーブストツパパネ	TUBE CLIP SPRING	7
68	S55481001		アナボルトザクミ4X12	BOLT SOCKET (S/P WASHER)M4X12	
39	149287000	4	ナイロンクランプ	CORD HOLDER, 7N	
70	0A4400806		+ナベザクミ4X8DA	SCREW PAN (S/P WASHER) M4X8	
71	SA6930001	1	チューブオサエB	TUBE SUPPORT B	
2	062500816	1	ナベコ5X8	SCREW PAN M5X8	
'3	S25328001	1	フエルト	FELT	
4	112753001		フェルト	FELT	
75	S00480000	52.0	コードホルダ#5	CORD HOLDER, 5N	
76	0A4400806		+ナベザクミ4X8DA	SCREW PAN (S/P WASHER) M4X8	
77	SA6886001	400	クミヒモ2X2	WICK 2X2	
78	SA5567001		クミヒモ2X2	WICK 2X2	
9	SA5566001	1	クミヒモ2X2	WICK 2X2	
0	SA5567001	1	クミヒモ2X2	WICK 2X2	
1	107155001		フエルト	FELT	
32	SA6932001		レースドダイキュウユイタクミ	LOOPER BASE OIL PLATE ASSY	
86	060400516		バインド4X5	SCREW BIND M4X5	
7	SA6936001		リリアンクミヒモ	WICK	
88	SA6937101	550	クミヒモ2X2	WICK 2X2	
9	SA6938001	0.00	シンヒモカイヒイタクミ		
0	SA6939001		シンヒモカイヒイタ	GIMP THREAD WASTE PLATE ASSY	
1	SA6940001		ルーパーリンクフェルト	GIMP THREAD WASTE PLATE	
2	228475000		ケツソクバンド1.9X80	LOOPER LINK FELT	
3	SA6941001		クミヒモ2X2	FASTENING BAND 1.9X80	
94	060400816		バインド4X8	WICK 2X2	
5	SA7178001		バイント4X8 ビニルチユーブ	SCREW BIND M4X8	
6	SA6942001		シキリイタ	OIL TUBE	
7				PARTITION	
8	018400636	11,340,00	アナボルト4X6	BOLT SOCKET M4X6	
99	SA8009001		リリアンクミヒモ	WICK	
000000	S02657101		コードオサエ	CORD HOLDER	
100	SA8011001		クミヒモ6X6	WICK 6X6	
01	S56911000		オイルツギテS	OIL JOINT S	
02	S51020000		トウシンカラー	COLLAR	
103	SA8101001	1	ビニルチューブ	OIL TUBE	
		- 1			
		- 1			
				2	



RH-9820-401

P1. 糸通し関係 / Threading mechanism

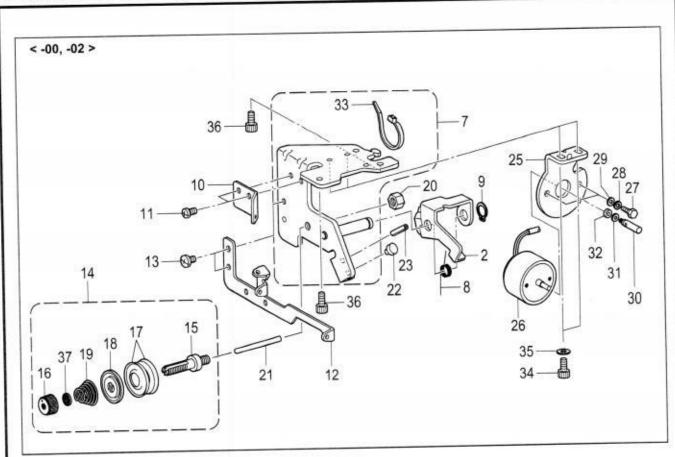
REF.NO	CODE	Q'TY	品名	NAME OF PARTS	RM
2 3 5 6 7	SA6944001	1	ウワフタ	TOP COVER	
3	SA6945001		[HE 10 HE	PACKING TOP COVER	
5	SA6947101		シリンダツギテA	CYLINDER JOINT A	
6	SA6948101		シリンダトリツケイタA	CYLINDER SETTING PLATE A	
7	SA6949001	1	シリンダ10-30クミ	CYLINDER ASSY 10-30	
8	S11426000	2		ELBOW UNION 4M5	
8 9	SA6950001	97.	エアホ-ス4X2.5-11	AIR TUBE 4X2.5-11	
10	SA7134001		エア-ホ-ス4X2.5-12	AIR TUBE 4X2.5-12	
11	062500816	2	ナベコ5X8	SCREW PAN M5X8	
12	SA6951001		イトトリレバークドウイタ	T-TAKE-UP LEVER DRIVING PLATE	
13	SA6952001		イトトリレバーイタ	THREAD TAKE-UP LEVER PLATE	
14	060400516		バインド4X5	SCREW BIND M4X5	
15	SA6953001	1	イトトリレバーダイ	THREAD TAKE-UP LEVER BASE	
16	SA6954001	1	カラーA		
17	SA7494001		ザガネ	COLLAR A	
18	018401036		アナボルト4X10	WASHER	
19	021400206		2シュナット4	BOLT SOCKET M4X10	
20	062500816		ナベコ5X8	NUT 2 M4	
21	SA6955001			SCREW PAN M5X8	
22			カラ-B	COLLAR B	
22	SA7494001	123	ザガネ	WASHER	
23	018401036		アナボルト4X10	BOLT SOCKET M4X10	
24	SA6956101		ショウゲキササエイタ	IMPACT SUPPORT PLATE	
25	SA6957001		ショウゲキササエボウ	IMPACT SUPPORT SHAFT	
26	048060142		トメワジクヨウC6	RETAINING RING EXTERNAL C6	
27	025060236	1	ヒラザガネチュウ6	WASHER PLAIN M 6	
28	SA6958001		アツシユクバネA	SPRING COMPRESSION A	
29	S05356000		ボタンオサエA	BUTTON CLAMP, A	
30	062500816	2	ナベコ5X8	SCREW PAN M5X8	
31	SA6959001	1	ウエイトミチA	UPPER THREAD GUIDE A	
32	062500816		ナベコ5X8	SCREW PAN M5X8	
33	SA6960101		イトアンナイロツドA	THREAD GUIDE ROD A	
34	SA6961001		イトチョウシリクミ	TENSION U ASSY	
35	SA6962001		イトチョウシボウU	TENSION STUD U	
36	145446001		イトチョウシサラ	DISC, TENSION	
37	159805001	97.505	イトチョウシサラオサエ	TENSION DISC PRESSER	
38	144103009		イトチョウシサラオサエ	TENSION DISC PRESSER	
39	159221101		イトチョウシバネ	TENSION DISC PRESSER TENSION SPRING	
10	S20682102		イトチョウシナツト		
11	S20681000		チョウシバネウエザガネ	TENSION NUT	
12	152873001		イトユルメピン	WASHER	
13	012500536	12-27		TENSION RELEASE PIN	
15			アナヒラ5X5	SET SCREW SOCKET (FT) M5X5	
16	SA3345001 154599000	7,5-0.1	ソレノイドトリッケイタ	SETTING PLATE, SOLENOID	
17			ソレノイドクツシヨン	SOLENOID CUSHION	
18	017401415		ボルト4X14	BOLT M4X14	
19	021400306 102707002		3シュナット4	NUT 3 M4	
50			ザガネ	WASHER	
51	SA6538001		ウワイトユルメソレノイド	U-TENSION RELEASE SOLENOID	
52	017400802		ポルト4X8	BOLT M4X8	
	028040246		バネザガネ2-4	WASHER SPRING 2-4	
3	025040236		ヒラザガネチュウ4	WASHER PLAIN M 4	- 1 1
54	062500816	001	ナベコ5X8	SCREW PAN M5X8	- 1 1
55	S20698221		イトチヨウシボウ	TENSION STUD	- 1 1
6	144504001		イトアンナイサラ	THREAD GUIDE DISC	- 1 1
57	154562101		プレテンシヨンバネB	PRE-TENSION SPRING B	
8	155510001		イトチヨウシナツト	TENSION NUT	
9	SA6963001		ミツメイトミチ	SEWING THREAD RETAINER GUIDE	
0	062500816		ナベコ5X8	SCREW PAN M5X8	
1	SA5568001	999	イトタテボウ	THREAD SPOOL PIN	
2	021500216		1シュナット5	NUT 1 M5	
3	149547000		コードオサエ	CORD HOLDER, 4N	
4	0A4400806		ナベザクミ4X8DA		
5	S00480000		コードホルダ#5	SCREW PAN (S/P WASHER) M4X8	
0.00	0A4400806		ナイザクミ4X8DA	CORD HOLDER, 5N	
×	0/14400000	1	7.7.7.7.4X8UA	SCREW PAN (S/P WASHER) M4X8	1 1

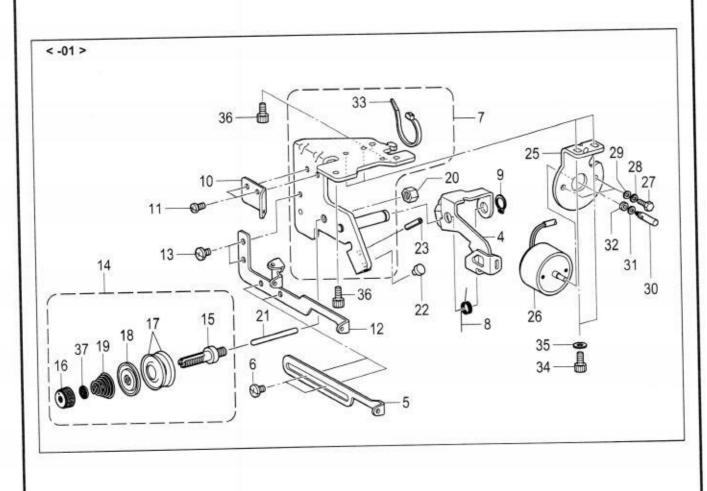


P1. 糸通し関係 / Threading mechanism

REF.NO	CODE	Q'TY	品名	NAME OF PARTS	RM
67 68 69 70 71 72 73	104821001 228475000 062501216 SA6965001 062500816 SA6966001 062400816	1 9 1 2 1	ゴムセン10.5 ケツソクバンド1.9X80 ナベコ5X12 2レンイトアンナイパイプ ナベコ5X8 パイプオサエイタ ナベコ4X8	RUBBER CAP, 10.5 FASTENING BAND 1.9X80 SCREW PAN M5X12 2 PEDAL THREAD GUIDE PIPE SCREW PAN M5X8 PIPE CLAMP PLATE SCREW PAN M4X8	TXIVI

P2 . 糸通し関係 / Threading mechanism

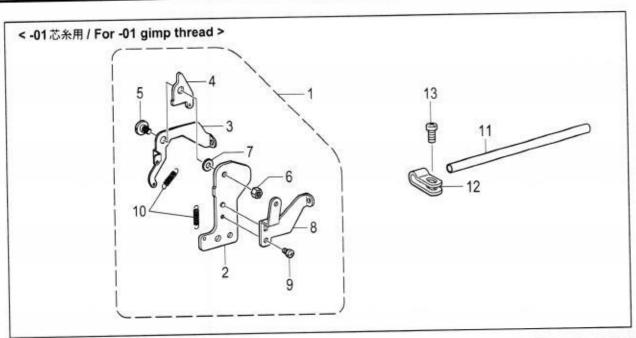


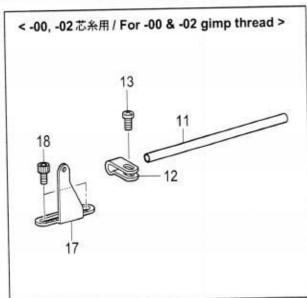


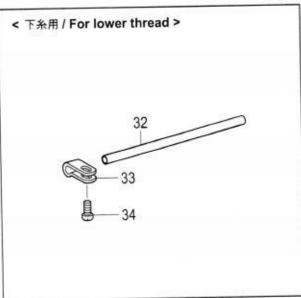
P2. 糸通し関係 / Threading mechanism

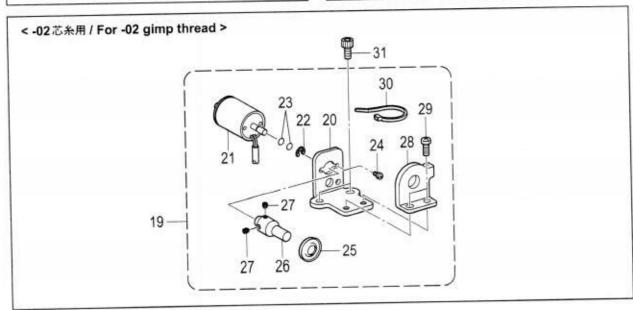
REF.NO	CODE	QTY	品名	NAME OF PARTS	RM
			<-00、-02用>	<for &="" -00="" -02=""></for>	IXIV
2	SA7067101	1	シタイトユルメイタ	L-THREAD RELEASE PLATE	- 1
		1	<-01用>		
1	SA6971001	1	シタイトトリレバー	<for -01=""></for>	- 1
5	SA6974001		シタイトアンナイC	L-THREAD TAKE-UP GUIDE LENER	
4 5 3				LOWER THREAD GUIDE C	
,	060400516	2	バインド4X5	SCREW BIND M4X5	
7	SA6969101	4	シタイトチョウセツイタ		
	SA6970001	'	ラグイトナヨウゼツイダ カバリパカロ	L-THREAD GUIDE ADJUST PLATE	
3			ネジリバネB	TWIST SPRING B	4 1
10	048080142		トメワジクヨウC8	RETAINING RING EXTERNAL C8	
	SA6972001		シタイトミチA	LOWER THREAD GUIDE A	
11	062400816	0.000	ナベコ4X8	SCREW PAN M4X8	
12	SA6973001	1	シタイトアンナイB	LOWER THREAD GUIDE B	
3	060400516	2	バインド4X5	SCREW BIND M4X5	
4	SA7175201	1	シタイトチヨウシボウクミ	L-THREAD TENSION SHAFT ASSY	
5	SA6975101		イトチョウシボウD	TENSION STUD D	
6	SA8094001	1	イトチョウシナツト	TENSION NUT	1 1
7	145446001	2	イトチョウシサラ		
8	159805001		イトチョウシサラオサエ	DISC, TENSION	
9	154562101		プレテンションバネB	TENSION DISC PRESSER	
o l	SA3227001		ナツト6ホソメ	PRE-TENSION SPRING B	
1	SA6977001		[Table 10.70 To 10.70 To 17.00 To 17.0	NUT(FT),M6	
22		5/21	イトユルメピン	TENSION RELEASE PIN	- 1
<u> </u>	S52431000	2367	ハサミストツパ	U-THREAD TRIMMER STOPPER	
23	047301042		スプリングピンAW3	PIN SPRING ROLL AW3	
25	SA6979001		シタソレノイドトリツケイタ	LOWER SOLENOID SETTING PLATE	
6	SA6539001	1	シタイトユルメソレノイド	L-TENSION RELEASE SOLENOID	
7	017400802		ボルト4X8	BOLT M4X8	
8	028040246		バネザガネ2-4	WASHER SPRING 2-4	
29	025040236		ヒラザガネチュウ4	WASHER PLAIN M 4	
30	SA6980001		シタソレノイドジク	LOWER SOLENOID SHAFT	- 1 1
31	155559001		ヒラザガネ	WASHER PLAIN	
32	154599000		ソレノイドクツション		1 1
33	S04159000		バインド1M	SOLENOID CUSHION	
34	018400836			BAND, 1M	
35			アナボルト4X8	BOLT SOCKET M4X8	
	026040136		ヒラザガネコガタ4	WASHER PLAIN S 4	
86	018400836		アナボルト4X8	BOLT SOCKET M4X8	- 1 1
37	SA8095001	1	イトチヨウシバネウエザガネ	WASHER	
				A. C. P. P. C. P. C. P. C. P. C. P. P. C. P. P. C. P. C. P. P. P. C. P.	- 1 1
	- 1	- 1			
	- 1	- 1			
		- 1			
		- 1			
		- 1			
		- 1			
		- 1			
	- 1				

P3 . 糸通し関係 / Threading mechanism



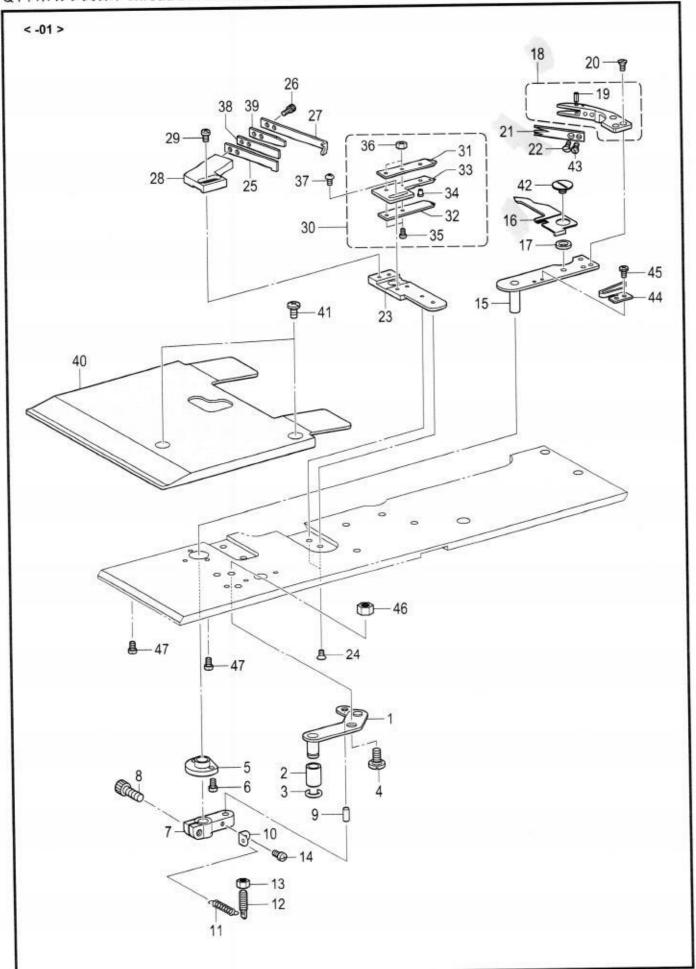






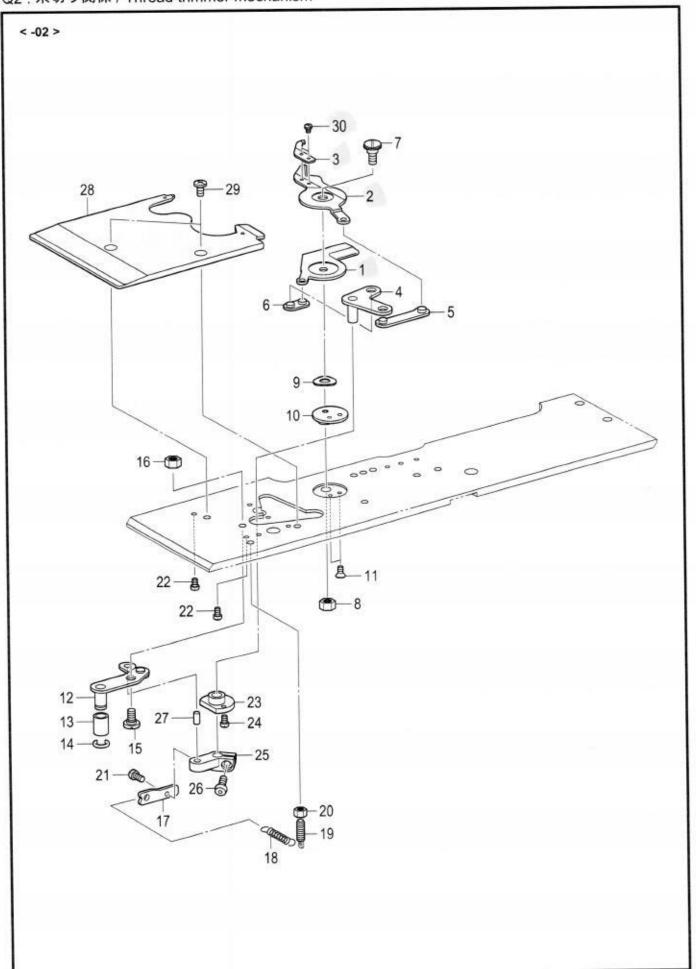
P3. 糸通し関係 / Threading mechanism

REF.NO	CODE	Q'TY	品名	NAME OF PARTS	RM
			<-01芯糸用>	<for -01="" gimp="" thread=""></for>	130
1	SA7068001	1	シンイトトリレバークミ	GIMP THREAD TAKE-UP G-L ASSY	
2	SA7069001	2.77	シンイトトリホルダ	GIMP THREAD TAKE-UP G-HOLDER	- 1
3	SA7070001		シンイトトリイタ		
4	SA7071001	100		G-THREAD TAKE-UP GUIDE PLATE	
-			シンイトトリサドウイタ	GIMP THREAD TAKE-UP G-E PLATE	
0	SA7072001		ダンネジM4	SHOULDER SCREW M4	
2 3 4 5 6 7	021400306		3シュナット4	NUT 3 M4	
	158722001	1	ザガネ4.2	WASHER PLAIN 4.2	
8 9	SA7073001	1	シンイトアンナイ	GIMP THREAD GUIDE	
9	062300416	1	ナベコ3X4	SCREW PAN M3X4	
10	SA7074001		サドウイタモドシバネ	SPRING TORSION	
11	SA6981001		シンイトアンナイパイプ	GIMP THREAD GUIDE PIPE	
12	S20696001		イトアンナイパイプササエ	THREAD GUIDE PIPE SUPPORT	
13	062400816		ナベコ4X8	SCREW PAN M4X8	
			<-00,02芯糸用>	ZE22 00 8 02 along those to	
11	SA6981001	4	シンイトアンナイパイプ	<for &="" -00="" -02="" gimp="" thread=""></for>	
12	S20696001			GIMP THREAD GUIDE PIPE	
			イトアンナイバイブササエ	THREAD GUIDE PIPE SUPPORT	
13	062400816		ナベコ4X8	SCREW PAN M4X8	- 1
17	SA6982001		シンイトアンナイ」	GIMP THREAD GUIDE J	
18	018400836	2	アナボルト4X8	BOLT SOCKET M4X8	
			<-02芯糸用>	<for -02="" gimp="" thread=""></for>	
19	SA6983101	1	シンイトクランプクミ	GIMP THREAD CLAMP ASSY	
20	SA6984001		シンイトクランプイタ	GIMP THREAD CLAMP PLATE	
21	SA6537001		シンヒモソレノイド		
22	048025346		トメワE2.5	GIMP THREAD SOLENOID	
23	081003870			RETAINING RING E2.5	
24			OリングS3	O RING S3	
24	062260406	40000	ナベコ26X4	SCREW PAN M2.6X4	
25	145446002		イトチヨウシサラ	DISC, TENSION	
26	SA6986101		シンヒモジク	GIMP THREAD SHAFT	
27	014300332	2	アナクボミ3X3	SET SCREW SOCKET (CP) M3X3	
28	SA6987001		シンイトクランプ	GIMP THREAD CLAMP	
29	062400816		ナベコ4X8	SCREW PAN M4X8	
30	S04557000		パンタイPLT1M	BAND, PLT1M	
31	018400836		アナボルト4X8		
.	010400000	11.00		BOLT SOCKET M4X8	
32	646094004		〈下糸用〉	<for lower="" thread=""></for>	
33	SA6981001		シンイトアンナイパイプ	GIMP THREAD GUIDE PIPE	
	S20696001		イトアンナイパイプササエ	THREAD GUIDE PIPE SUPPORT	
34	062400816	1	ナベコ4X8	SCREW PAN M4X8	
- 1					
		1			
1					



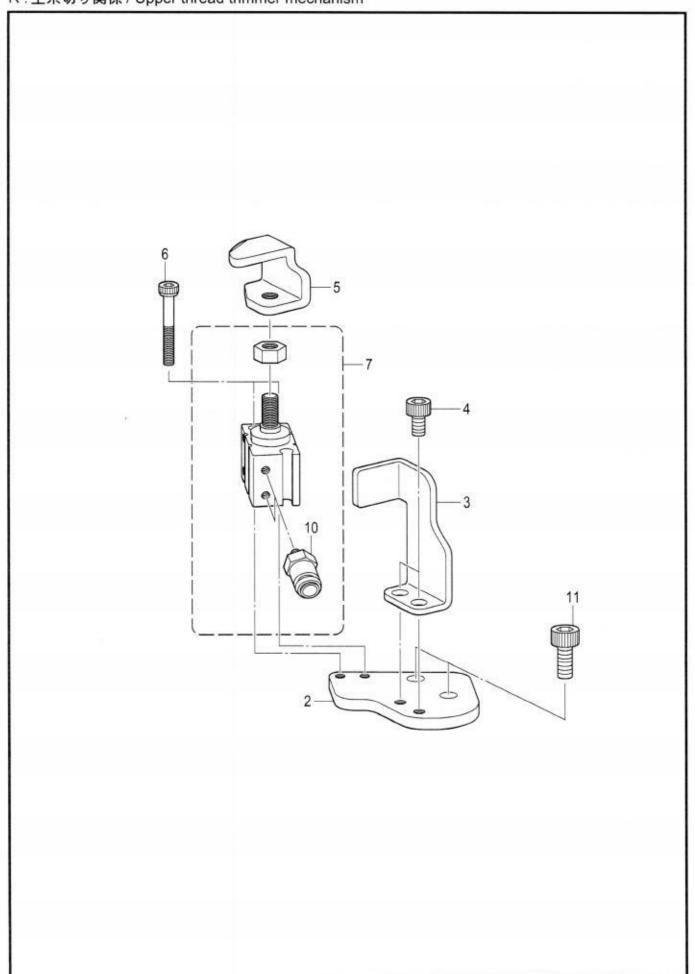
Q1. 糸切り関係 / Thread trimmer mechanism

REF.NO	CODE	Q'TY	品名	NAME OF PARTS	RM
			<-01用>	<for -01=""></for>	
1	SA7526001	1	イトキリリンクレバークミ	THREAD TRIMMER LINK LEVER ASSY	
2 3	SA7778001	1	リンクレバーコロ	LINK LEVER ROLLER	
3	137191051	1	クリセントトメワ	STOP RING	
4	SA5693001	1	ダンネジM4	SHOULDER SCREW M4	
5	S34906100	200	イトキリウデメタル	BUSH TR TRIMMER ARM	
4 5 6 7	062260516	527	ナベコ26X5	SCREW PAN M2.6X5	
7	S34905101	13,400	イトキリレバーウデ		
8				THREAD CUTTER LEVER ARM	
9	018401036	1 1	アナボルト4X10	BOLT SOCKET M4X10	- 1
	S37858000	1	ニードルピン4X8	NEEDLE PIN, 4X8	
10	S34903001	201	バネカケ	SPRING HOOK	- 1
11	S34883001	1	イトキリバネ	SPRING, EXTENSION	
12	S34902001	1	バネカケ	SPRING HOOK	- 1
13	021350106	1	1シュナット35	NUT 1 M3.5	- 1
14	062260516		ナベコ26X5	SCREW PAN M2.6X5	
15	S34901001	521	イトキリウデ	THREAD TRIMMER ARM	- 1
16	S34900001		イトツカミオープナー		- 1
17				OPENER, ;T-NIPPER	
	153219001		イドウハカラー	COLLAR, ;MOVABLE KNIFE	
18	S34899001		イドウハクミ	MOVABLE KNIFE ASSY	
19	S34898001		スプリングピン1.4	PIN, SPRING 1.4	
20	141542001	3	サラネジ3.18	SCREW 3.18	
21	SA7076001	1	イトサバキ	THREAD HANDLER	
22	S01694001	1	サラネジ2.38X4	SCREW, FLAT SM2.38X4	
23	S34896001		コテイハダイ	BRACKET, ;FIXED KNIFE	
24	061300416		サラコ3X4		
25	S34895001	20000	[T 4 3 T 4] , A T 7 [T 4 4] .	SCREW FLAT M3X4	
26			コテイハ	FIXED KNIFE	- 1
27	018260832		アナボルト26X8	BOLT, SOCKET M2.6X8	- 1
	S34894001		イトアンナイイタ	THREAD GUIDE PLATE	
28	S34893001		コテイハトリツケダイ	SETTING BRACKET FIXED KNIFE	
29	062300512	2	ナベコ3X5	SCREW PAN M3X5	- 12
30	S34889101	1	イトツカミクミ	THREAD NIPPER ASSY	
31	S34890001	1	イトツカミU	THREAD NIPPER, U	
32	S34891101	1	イトツカミD	THREAD NIPPER, D	- 1
33	S34888101		イトツカミM	THREAD NIPPER, M	- 1
34	S34892001		イトツカミオープナーピン	OPENER PIN	
35	062020416	214.75	ナベコ2X4		
36	021020106			SCREW PAN M2X4	- 1
OCCA.			1シュナット2	NUT 1 M2	
37	542515001	20.5	シメネジ26X3.5	SCREW M2.6X3.5	
38	S34887001	0.333	コテイハオサエバネ	SPRING, PLATE ;F-KNIFE	
39	S34886001		コテイハオサエバネU	SPRING, U PLATE ;F-KNIFE	4 1
40	SA7077001	1	オサエブレートU	PRESSER PLATE U	
41	060400516	2	バインド4X5	SCREW BIND M4X5	
42	152904001	1	シメネジ4.37	SCREW, SM4.37	- 1 1
43	104336003	2.01	シメネジ2.38	SCREW, SM2.38	
44	S34884000	1000	オープナーパネ	OPENER SPRING	
45	060630312		パインド238-56X3	SCREW BIND SM2.38-56X3	
46	021400306	2001	3シュナット4	# N & W. P.	1 1
47				NUT 3 M4	
+/	062300416	2	ナベコ3X4	SCREW PAN M3X4	
				Production of the Control of Cont	
		- 1			1 0
- 1		- 1			
		1			
				AL .	
				1	
	5				
	1				
		_			



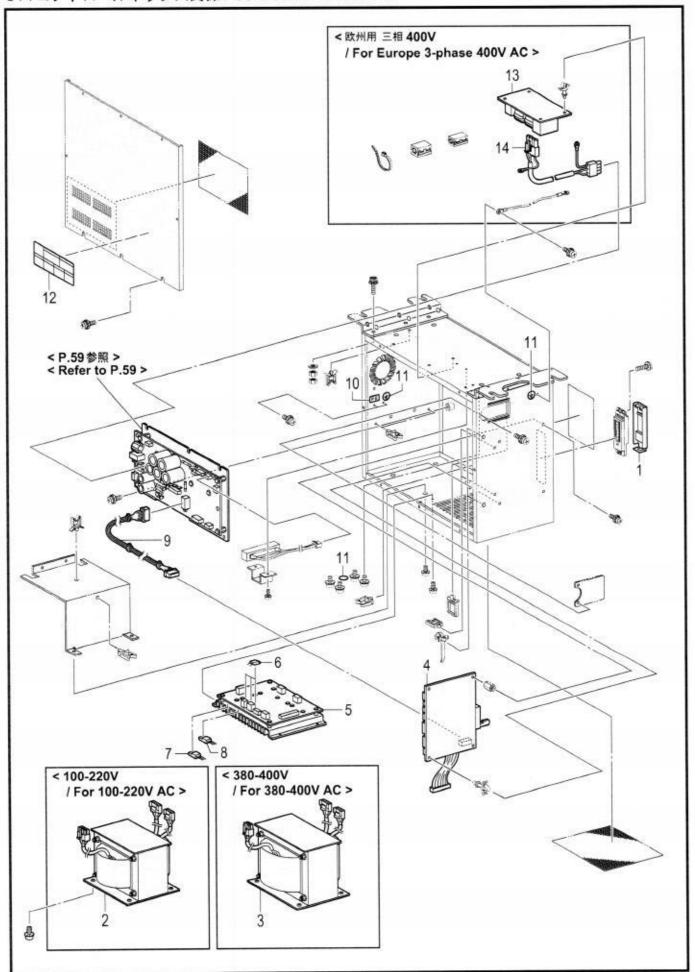
Q2. 糸切り関係 / Thread trimmer mechanism

REF.NO	CODE	Q'TY	品名	NAME OF PARTS	R
			<-02用>	<for -02=""></for>	
10	SA6988001	4	イドウハR	MOVABLE KNIFE R	
	SA6989001		イドウハL	MOVABLE KNIFE L	
	SA6990101		イトサバキ	THREAD HANDLER	
	SA6991001	1	イドウハクドウイタ	MOVABLE KNIFE DRIVING PLATE	- 1
	SA6992001	1	イトキリリンクAクミ	THREAD TRIMMER LINK A ASSY	- 1
	SA6994001		イトキリリンクBクミ	THREAD TRIMMER LINK B ASSY	
	S37660101		ダンネジM4	SHOULDER SCREW, M4	- 1
	021400202	1	2シュナット4	NUT 2 M4	
	S37654000	1	ナミザガネ	WAVE WASHER	
o	S37655101	1	メスササエザガネ	KNIFE SUPPORT WASHER	- 1
í	141542001		サラネジ3.18	SCREW 3.18	
2	SA6996001		イトキリリンクレバーJクミ	THREAD TRIMMER L-LEVER J ASSY	
3	SA7778001	55	リンクレバーコロ	LINK LEVER ROLLER	- 1
4	137191051	1	クリセントトメワ	STOP RING	
5	SA5693001	1 1	ダンネジM4	SHOULDER SCREW M4	
ś l	021400306		3シュナット4	NUT 3 M4	- 1
7	SA6998101		バネカケ	SPRING HOOK	
3	SA6999101		イトキリバネ	THREAD TRIMMER SPRING	
9	S34902001	1	バネカケ	SPRING HOOK	
	021350106		1シュナット35	NUT 1 M3.5	
í	062260516		ナベコ26X5	SCREW PAN M2.6X5	
2	062300416		ナベコ3X4	SCREW PAN M3X4	
3	SA7001001		イトキリウデメタル	BUSH TR TRIMMER ARM	
1	062260516	2	ナベコ26X5	SCREW PAN M2.6X5	
5	SA7002101		イトキリレバーウデB	THREAD TRIMMER LEVER ARM B	
3	S21716001		ボタンヘツドネジ4X10	SCREW, BUTTON HEAD M4X10	
					- 1
7	S37858000		ニードルピン4X8	NEEDLE PIN, 4X8	
В	SA7003001		オサエプレートJU	WORK CLAMP PLATE JU	- 1
9	060400516	2	バインド4X5	SCREW BIND M4X5	
o l	153787001	17.17	シメネジ2.38	SCREW, SM2.38	



R. 上糸切り関係 / Upper thread trimmer mechanism

REF.NO	CODE	Q'TY	品名	NAME OF PARTS	RM
2 3 4 5 6 7 10 11	SA7005001 SA7006001 018400636 SA7007001 S12053000 SA7008001 SA7011001 018501236	1 1 2 1 2 1 2	シリンダトリツケイタ ハンマ-ガイドイタ アナボルト4X6 ハンマ CQ2ボルトM3X25 シリンダクミ ツギテ KJH04-M3 アナボルト5X12	CYLINDER SETTING PLATE HAMMER GUIDE PLATE BOLT SOCKET M4X6 HAMMER BOLT, CQ2 M3X25 CYLINDER ASSY JOINT KJH04-M3 BOLT SOCKET M5X12	

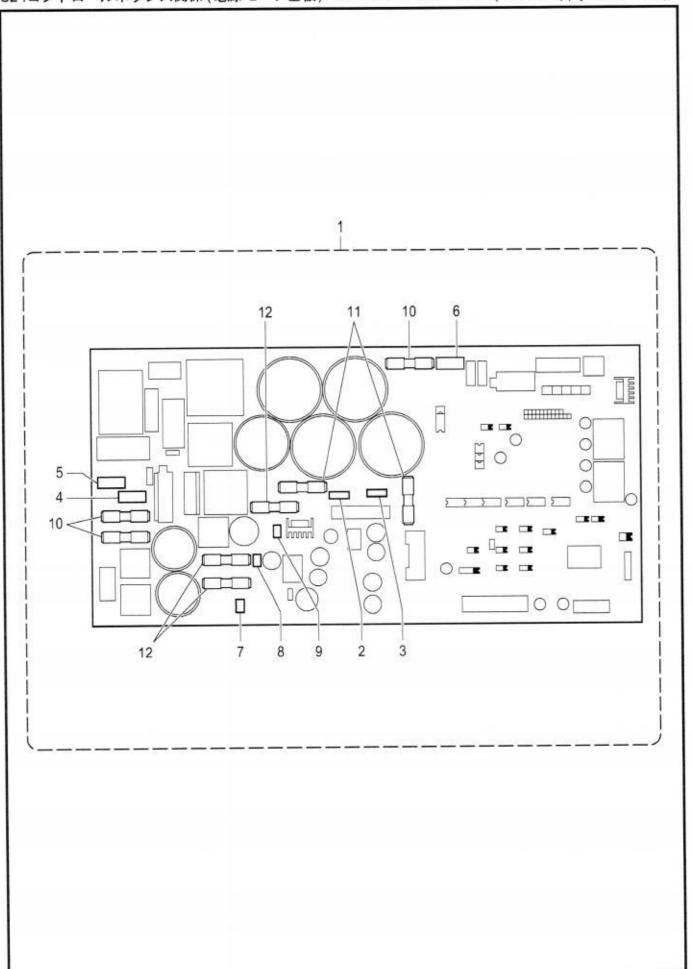


RH-9820-502

S1. コントロールボックス関係 / Control box mechanism

REF.NO	CODE	QTY	品名	NAME OF PARTS	RM
1	SA6364001	1	CFキャップクミ	CF CAP ASSY	
				12 (2000)	
69	1921171212217171717171	702	<100-220V>	<for 100-220v="" ac=""></for>	
2	SA3720101	1	トランスLV	TRANSFORMER LOW VOLTAGE	
			<380-400V>	<for 380-400v="" ac=""></for>	- 1
3	SA3808101	1	トランスHV	TRANSFORMER HIGH VOLTAGE	
30			\$5.00 - 0.00 0.00 0.00 0.00 0.00 0.00 0.0		
4 5 6 7	SA6554001		メインキバンクミ 982	PCB ASSY MAIN 982	- 1
5	SA3739501	1	PMDキバンクミ	PCB ASSY PMD	
6	SA3744001	3	FET FS10ASJ-2	TRANSISTOR FET:FS10ASJ-2	
7	SA3722001	1	MOSFET FX20KMJ2	TRANSISTOR FET:FX20KMJ-2	1
8	S49484000	1	MOSFETFS10KMJ-2	TRANSISTOR FET:FS10KMJ-2	
8	SA3806001	1	MAINデンゲンハ-ネス	HARNESS MAIN POWER SUPPLY	
10	S37059001		PEマーク	LABEL, PE	
11	S37060001		ア-スマ-ク	LABEL, GROUNDING	
12	J04115001		ラベルカンデン6カコク	LABEL, ELEC. SHOCK 6 LANG.	
.0.00					
			<欧州用 三相 400V>	<for 3-phase="" 400v="" ac="" europe=""></for>	
13	SA3581101		フィルタキバンクミ	PCB ASSY NF	
14	SA3796001		NF OUT⊐-ド	HARNESS NF OUT	
.0.10.			ent of a separate products	FINAL HILLDON DO BANKING GRANDON	
		1			
- 1					
				1	

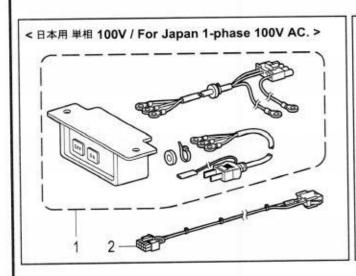
S2 .コントロールボックス関係 (電源 モータ基板) / Control box mechanism (Power supply motor PCB)

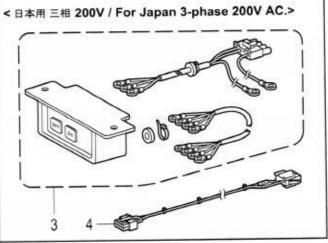


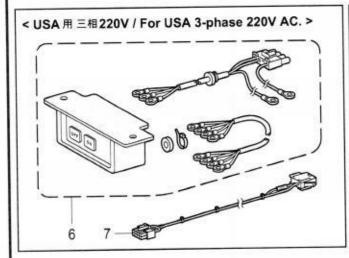
S2. コントロールボックス関係(電源モータ基板)/ Control box mechanism (Power supply motor PCB)

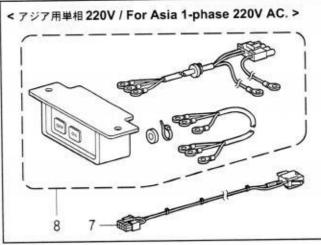
品名 NAME OF PARTS	品名	Q'TY	CODE	REF.NO
PCB ASSY POWER SUPPLY MOTOR TND10V101K VARISTOR:V10D101 TND10V241K VARISTOR:V10D241 TND14V511K VARISTOR:V14D511 TND14V561K VARISTOR:V14D561 TND14V911K VARISTOR:V14D911 TND5V121K VARISTOR:V5D121 TND5V330K VARISTOR:V5D330 TND5V820K VARISTOR:V5D820 50V-15A G FUSE S 15A 50V-6A G FUSE S 6A	田名 ンゲンモータキバンクミ リスタTND10V241K リスタTND14V561K リスタTND14V911K リスタTND5V121K リスタTND5V330K リスタTND5V820K GMB 250V-15A GMB 250V-6A FUSE3A	QTY 1 1 1 1 1 1 1 3 2 3	The second second second	

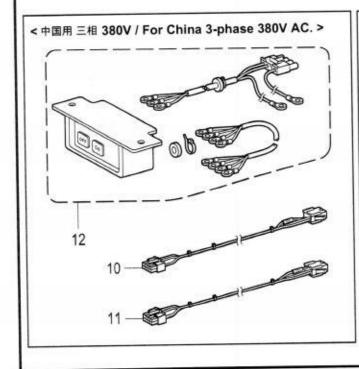
T. スイッチ関係 / Power switch mechanism

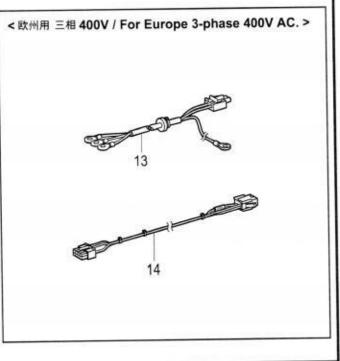






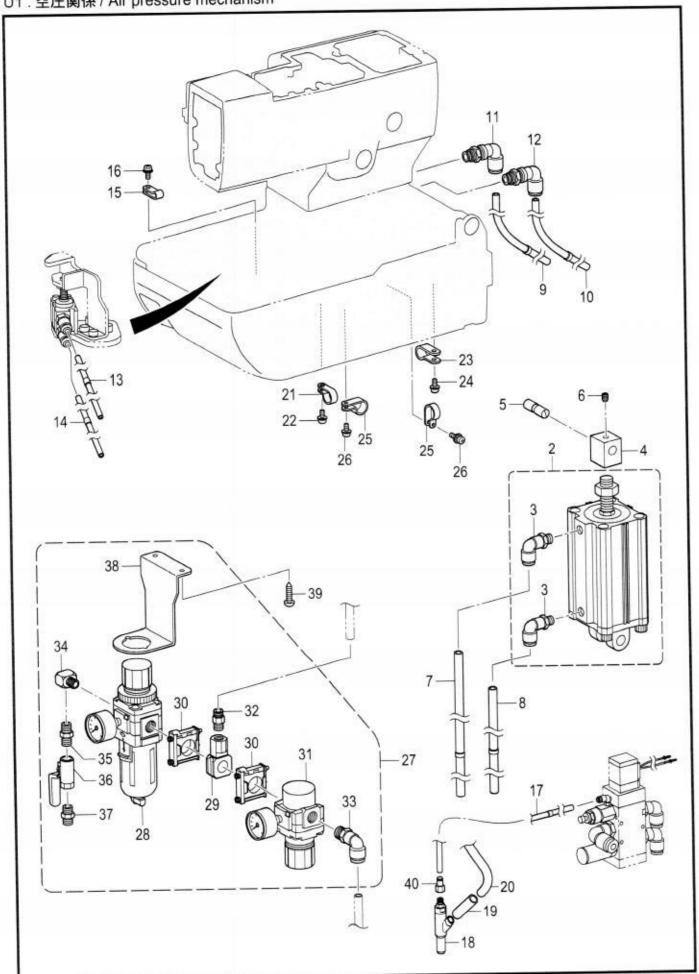






T. スイッチ関係 / Power switch mechanism

REF.NO	CODE	Q'TY	品名	NAME OF PARTS	RM
1 2	SA3813001 SA3822001		<日本用 単相 100V> デンSWクミ1P-JPN Vキリカエハ-ネス100V	<for 1-phase="" 100v="" ac.="" japan=""> POWER SUPPLY SWITCH ASSY, 1P-JP VOLTAGE SELECT HARNESS 100V</for>	
3 4	SA3819001 SA3825001		<日本用 三相 200V> デンSWクミ3P-JPN Vキリカエハ-ネス200V	<for 200v="" 3-phase="" ac.="" japan=""> POWER SUPPLY SWITCH ASSY,3P-JP VOLTAGE SELECT HARNESS 200V</for>	
6 7	SA3816001 SA3812001		<usa用 220v="" 三相=""></usa用> デンSWクミ3P-L Vキリカエハ-ネス220V	<for 220v="" 3-phase="" ac.="" usa=""> POWER SUPPLY SWITCH ASSY,3P-L VOLTAGE SELECT HARNESS 220V</for>	
8 7	SA3809001 SA3812001		<アジア用 単相 220V> デンSWクミ1P Vキリカエハ-ネス220V	<for 1-phase="" 220v="" ac.="" asia=""> POWER SUPPLY SWITCH ASSY,1P VOLTAGE SELECT HARNESS 220V</for>	
10 11 12	SA3827001 SA3789101 SA4510001	1	<中国用 三相 380V> Vキリカエハ-ネス380V Vキリカエハ-ネスH220V デンSWクミ3P-H	<for 3-phase="" 380v="" ac.="" china=""> VOLTAGE SELECT HARNESS 380V VOLTAGE SELECT HARNESS H220V POWER SUPPLY SWITCH ASSY,3P-H</for>	
13 14	SA3838001 SA3828001		<欧州用 三相 400V> ACINコードECクミ Vキリカエハーネス400V	<for 3-phase="" 400v="" ac.="" europe=""> HARNESS ASSY, AC IN EC VOLTAGE SELECT HARNESS 400V</for>	
				2	

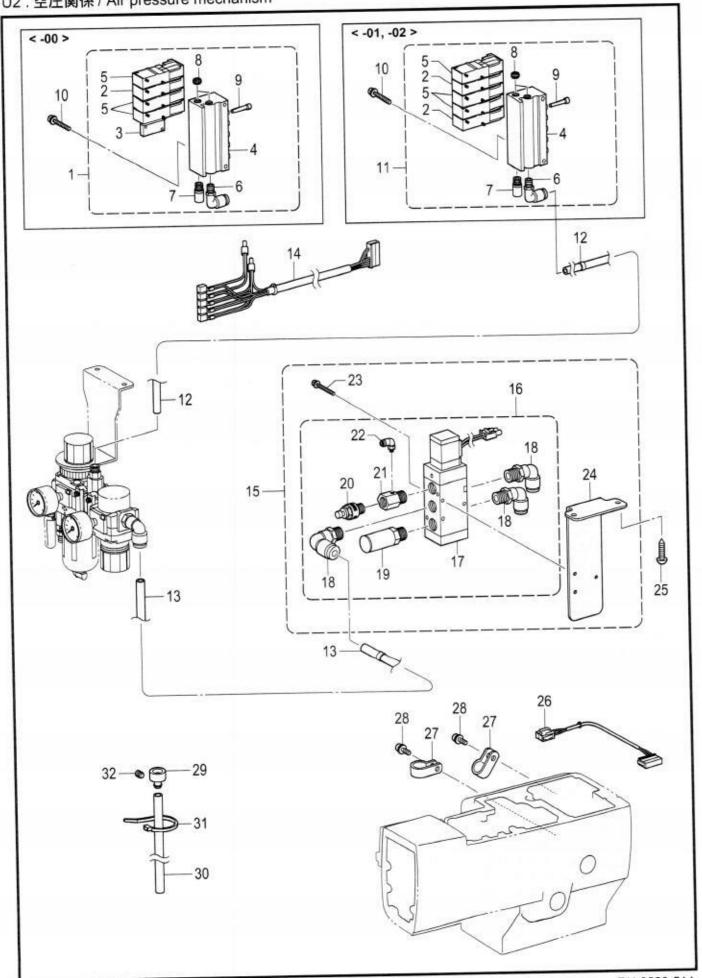


RH-9820-514

U1. 空圧関係 / Air pressure mechanism

2	REF.NO	CODE	Q'TY	品名	NAME OF PARTS	RN
8 SA7019001 1 エアーホース10X6.5-5A AIR TUBE 10X6.5-5A SA7020001 1 エアーホース10X6.5-5 AIR TUBE 10X6.5-5 AIR TUBE 10X6.5-6 AIR TUBE 10X6.5-5 AIR TUB	2					
SA7019001	3		200	- 175-1751 H - 175-1-1757 T - 171 T -	ELBOW 10-4	
SA7019001	4		1			
SA7019001			1			
SA7019001	,				SET SCREW SOCKET (CP) M6X8	
10 SA7021001 1 エアーホース10X6.5-6 AIR TUBE 10X6.5-6 UNION KQ2LE10-5 UNION KQ2LE10-5 UNION KQ2LE10-5 UNION KQ2LE10-6 UNION KQ2LE10-5 UNION KQ2LE10-5 UNION KQ2LE10-6 UNION KQ2LE10-5 UNION KQ2LE10-5 UNION KQ2LE10-6 UNION KQ2LE10-6 UNION KQ2LE10-5 UNION KQ2LE10-6 UNION KQ2LE10-1 UNION KQ2LE10-1 UNION KQ2LE10-1 UNION KQ2LE10-1 UNION KQ2LE10-1 UNION KQ2LE1	3					
10 SA7021001 1 エアーホース10x6.5-6 AIR TUBE 10x6.5-6 UNION KQ2LE10-5 UNION KQ2LE10-5 UNION KQ2LE10-5 UNION KQ2LE10-6 UNION KQ2LE10-5 UNION KQ2LE10-6 UNION KQ2LE10-5 UNION KQ2LE10-6 UNION KQ2LE10-5 UNION KQ2LE10-6 UNION KQ2LE10-1 UNION KQ2LE10-1 UNION KQ2LE10-1 UNION KQ2LE10-1 UNION KQ2LE10-1 UNION KQ2LE1			255	[
11 SA7022001 1カクヘキエルボ5 UNION KQ2LE10-5 SA8040001 1カクヘキエルボ6 UNION KQ2LE10-6 IN クヘキエルボ6 UNION KQ2LE10-5 UNION KQ2LE10-6 IN クヘキエルボ6 UNION KQ2LE10-5 UNION KQ2LE10-6 IN Pクヘキエルボ6 UNION KQ2LE10-5 UNION KQ2LE10-5 UNION KQ2LE10-6 IN Pクヘキエルボ6 UNION KQ2LE10-5			150			
1						
SA7023001			1	カクヘキエルボ6		
15 S00480000 1 コードホルダ#5 CORD HOLDER, 5N SCREW PAN (S/P WASHER) M4X8 エアーホース4X2.5-2 AIR TUBE 4X2.5-2 VENTURI TUBE SA7027001 1 エアーホース16X12-80 AIR TUBE 16X12-80 XA7028001 1 メスクズチューブ KNIFE TRASH TUBE CORD HOLDER #8 CORD HOLDER #8 SCREW PAN (S/P WASHER) M4X8 SCREW PAN (S/P WASHER) M4X8 SCREW PAN (S/P WASHER) M4X8 CORD HOLDER #8 SCREW PAN (S/P WASHER) M4X8 CORD HOLDER #14 CORD HOLDER #12 CORD HOLDER #13 CORD HOLDER #14 CORD HOLDER #14 CORD HOLDER #15 CORD HOLDER #15 CORD HOLDER #16 CORD HOLDER #17 CORD HOLDER #17 CORD HOLDER #18 CORD HOLDER #19 CORD HOLDER			1		AIR TUBE 4X2.5-13	
166 0A4400806 1 +ナベザクミ4X8DA			1	[이 경기에서 그는 이 하기에 가장하게 되었다면 하지만 하지만 하나요?		
Tアーホース4X2.5-2			1			
8 S34569000 1 ペンチュリーカン VENTURI TUBE SA7027001 1 エアーホース16X12-80 AIR TUBE 16X12-80 SA7028001 1 メスクズチューブ KNIFE TRASH TUBE 16X12-80 SCRW PAN (S/P WASHER) M4X8 CORD HOLDER #8 SCREW PAN (S/P WASHER) M4X8 SCREW PAN (S/P WASHER) M4X8 SCREW PAN (S/P WASHER) M4X12 CORD HOLDER #14 SCREW PAN (S/P WASHER) M4X12 CORD HOLDER #12 CORD HOLDER #12 SCREW PAN (S/P WASHER) M4X12 CORD HOLDER #12 SCREW PAN (S/P WASHER) M4X12 CORD HOLDER #12 SCREW PAN (S/P WASHER) M4X12 AIR UNIT SET FR ユニットオオクミ FR UNIT AW30 TS PACER SA7585001 2 スペーサ SPACER SA7586001 1 RユニットAR30 R UNIT AR30 R UNIT AR30 SCREW PAN (S/P WASHER) M4X12 AIR UNIT AW30 TS PACER SA7586001 1 RユニットAR30 R UNIT AR30 R UNIT AR30 SCREW PAN (S/P WASHER) M4X12 ELBOW KQZL 10-02S ELBOW WP T 1/4 ELBOW KQZL 10-02S ELBOW WP T 1/4 SA7588001 1 チュウカンニップル1/4 MIDDLE NIPPLE 1/4 SA7580001 1 ポールバルブ V03 1/4 BALL VALVE V03 1/4 SA7580001 1 トリッケイタ SETTING PLATE WOOD SCREW ROUND M5.5X32					SCREW PAN (S/P WASHER) M4X8	
89 SA7027001 1 エアーホース16X12-80 AIR TUBE 16X12-80 KNIFE TRASH TUBE 525567000 1 コードホルダ#8 CORD HOLDER #8 SCREW PAN (S/P WASHER) M4X8 CORD HOLDER #14 CORD HOLDER #14 SCREW PAN (S/P WASHER) M4X12 CORD HOLDER #14 SCREW PAN (S/P WASHER) M4X12 CORD HOLDER #12 SCREW PAN (S/P WASHER) M4X12 CORD HOLDER #12 SCREW PAN (S/P WASHER) M4X12 SCREW P						
80 SA7028001 1 メスクズチユーブ KNIFE TRASH TUBE CORD HOLDER #8 SCREW PAN (S/P WASHER) M4X8 CORD HOLDER #14 SCREW PAN (S/P WASHER) M4X8 CORD HOLDER #14 SCREW PAN (S/P WASHER) M4X12 CORD HOLDER #12 SCREW PAN (S/P WASHER) M4X12 CORD HOLDER #12 SCREW PAN (S/P WASHER) M4X12 CORD HOLDER #12 SCREW PAN (S/P WASHER) M4X12 SCREW PAN (S/P WASHER) M						
21 525567000 1 コードホルダ#8 CORD HOLDER #8 SCREW PAN (S/P WASHER) M4X8 23 552908000 1 コードホルダ#14 CORD HOLDER #14 SCREW PAN (S/P WASHER) M4X12 CORD HOLDER #14 SCREW PAN (S/P WASHER) M4X12 CORD HOLDER #12 SCREW PAN (S/P WASHER) M4X12 CORD HOLDER #12 SCREW PAN (S/P WASHER) M4X12 P.ナベザクミ4X12DA P.TVボクラ4X12DA P.TVボクラ4X12DA P.TVボクラ4X12DA P.TVボクラ4X12DA P.TVボクラ4X12DA P.TVボクラ4X12DA P.TVボクラ4X12DA P.TVボクラ4X12DA P.TVボクタ4X12DA P.TVボクタ4X12DA P.TVボクタ4X12DA P.TVボクタ4X12DA P.TVボクタ4X12DA P.TVボクタ4X12DA P.TVボクタ4X12DA P.TVボクタ4X12DA P.TVボクタ4X12DA P.TVボクA P.T						
3 552908000	1					
3 552908000 1 コードホルダ#14 CORD HOLDER #14 SCREW PAN (S/P WASHER) M4X12 554482000 2 コードホルダ#12 CORD HOLDER #12 CORD HOLDER #12 CORD HOLDER #12 SCREW PAN (S/P WASHER) M4X12 AIR UNIT SET FRユニットオオクミ AIR UNIT SET FR UNIT AW30 FR UNIT AW30 T SPACER SA7585001 2 スペーサ SPACER SA7586001 1 アーユニオン08ーPT1/4 HALF UNION, 08-PT1/4 エルボユニオン ELBOW KQ2L10-02S FT エルボルブルブV03 1/4 SA7589001 1 デュウカンニップル1/4 MIDDLE NIPPLE 1/4 BALL VALVE V03 1/4 MIDDLE NIPPLE 1/4 SA7580001 1 ドリッケイタ STING PLATE WOOD SCREW ROUND M5.5X32	2		1	[시원] 사이 시시점 (2015) [[[2025]]		
4	3		1			
5 554482000 2 コードホルダ#12 CORD HOLDER #12 SCREW PAN (S/P WASHER) M4X12 AIR UNIT SET FR ユニットオオクミ AIR UNIT SET FR UNIT AW30 FR UNIT AW30 T SPACER SA7585001 2 スペーサ SPACER SA7586001 1 RユニットAR30 R UNIT AR30 R UNIT AR30 S59219000 1 ハーフユニオン08ーPT1/4 HALF UNION, 08-PT1/4 ELBOW KQ2L10-02S SA7588001 1 アエルボュニオン ELBOW WG2L10-02S ELBOW PT 1/4 MIDDLE NIPPLE 1/4 SA7589001 1 ポールバルブV03 1/4 BALL VALVE V03 1/4 MIDDLE NIPPLE 1/4 SA7580001 1 トリッケイタ SETTING PLATE WOOD SCREW ROUND M5.5X32			1			-
7 SA8119001 1 エアーユニットオオクミ AIR UNIT SET FR UNIT AW30 T SA7583001 1 Tスペーサ T SPACER SPACER SPACER SPACER R UNIT AR30 R UNIT AR30 R UNIT AR30 R UNIT AR30 SA7587001 1 エルボユニオン ELBOW KQ2L10-02S ELBOW PT 1/4 SA7588001 1 チュウカンニップル1/4 MIDDLE NIPPLE 1/4 SA7595001 1 トリッケイタ SETTING PLATE WOOD SCREW ROUND M5.5X32						
8 SA7583001 1 FRユニットAW30 FR UNIT AW30 T SPACER SA7585001 2 スペーサ SPACER SPACER R UNIT AR30 R UNIT AR30 HALF UNION, 08-PT1/4 SA7587001 1 アニーオン08-PT1/4 ELBOW KQ2L10-02S SA7589001 1 アニルボ1/4 ELBOW PT 1/4 MIDDLE NIPPLE 1/4 SA7595001 1 デュウカンニップル1/4 MIDDLE NIPPLE 1/4 SA7595001 1 デュウカンニップル1/4 MIDDLE NIPPLE 1/4 SA7580001 1 ドュウカンニップル1/4 MIDDLE NIPPLE 1/4 SETTING PLATE WOOD SCREW ROUND M5.5X32					SCREW PAN (S/P WASHER) M4X12	
9 SA7584001 1 Tスペーサ T SPACER SPACER SPACER R UNIT AR30 R UNIT AR30 HALF UNION, 08-PT1/4 SA7587001 1 アエルボ1/4 ELBOW KQ2L10-02S ELBOW PT 1/4 SA7587001 1 デュウカンニツブル1/4 MIDDLE NIPPLE 1/4 SA7595001 1 チュウカンニツブル1/4 MIDDLE NIPPLE 1/4 SA7595001 1 チュウカンニツブル1/4 MIDDLE NIPPLE 1/4 SA7580001 1 チュウカンニツブル1/4 MIDDLE NIPPLE 1/4 SA7580001 1 トリッケイタ SETTING PLATE WOOD SCREW ROUND M5.5X32		A CORD CONTROL STRUCTURE STORY	1	エアーユニットオオクミ		
SA7585001 2 スペーサ SPACER R UNIT AR30 R UNIT AR30 R UNIT AR30 HALF UNION, 08-PT1/4 SA7587001 1 エルボユニオン ELBOW KQ2L10-02S ELBOW FT 1/4 SA7588001 1 チュウカンニップル1/4 MIDDLE NIPPLE 1/4 SA7595001 1 チュウカンニップル1/4 MIDDLE NIPPLE 1/4 SA7595001 1 チュウカンニップル1/4 MIDDLE NIPPLE 1/4 SA7580001 1 トリッケイタ SETTING PLATE WOOD SCREW ROUND M5.5X32	8					- 1
1 SA7586001 1 RユニットAR30 R UNIT AR30 S59219000 1 ハーフユニオン08-PT1/4 HALF UNION, 08-PT1/4 ELBOW KQ2L10-02S ELBOW FT 1/4 SA7588001 1 チュウカンニップル1/4 MIDDLE NIPPLE 1/4 SA7595001 1 チュウカンニップル1/4 BALL VALVE V03 1/4 SA7595001 1 チュウカンニップル1/4 MIDDLE NIPPLE 1/4 SA7580001 1 チュウカンニップル1/4 MIDDLE NIPPLE 1/4 SA7580001 1 トリッケイタ SETTING PLATE 9 031553202 2 マルモク55X32 WOOD SCREW ROUND M5.5X32	9		100			- 1
2 S59219000 1 ハーフュニオン08-PT1/4 HALF UNION, 08-PT1/4 ELBOW KQ2L10-02S ELBOW PT 1/4 ELBOW PT 1/4 MIDDLE NIPPLE 1/4 BALL VALVE V03 1/4 MIDDLE NIPPLE 1/4 SA7589001 1 チュウカンニップル1/4 BALL VALVE V03 1/4 MIDDLE NIPPLE 1/4 SA7589001 1 チュウカンニップル1/4 MIDDLE NIPPLE 1/4 SA7580001 1 トリッケイタ SETTING PLATE WOOD SCREW ROUND M5.5X32			1753	Programme and the second secon	■ CO. CO (CENTRAL COMP)	
SA7587001 1 エルボユニオン ELBOW KQ2L10-02S ELBOW PT 1/4 SA7589001 1 チュウカンニツブル1/4 MIDDLE NIPPLE 1/4 BALL VALVE V03 1/4 SA7595001 1 チュウカンニツブル1/4 MIDDLE NIPPLE 1/4 BALL VALVE V03 1/4 MIDDLE NIPPLE 1/4 SA7580001 1 トリツケイタ SETTING PLATE WOOD SCREW ROUND M5.5X32					10 10 0 0 0 0 0 1 1 1 1 1 1 1 1 1 1 1 1	
84 SA7588001 1 PTエルボ1/4 ELBOW PT 1/4 MIDDLE NIPPLE 1/4 BALL VALVE V03 1/4 BALL VALVE V03 1/4 SA7595001 1 チュウカンニップル1/4 MIDDLE NIPPLE 1/4 BALL VALVE V03 1/4 MIDDLE NIPPLE 1/4 SA7580001 1 トリッケイタ SETTING PLATE WOOD SCREW ROUND M5.5X32						
85 SA7589001 1 チュウカンニップル1/4 MIDDLE NIPPLE 1/4 86 SA6573001 1 ボールバルブV03 1/4 BALL VALVE V03 1/4 87 SA7595001 1 チュウカンニップル1/4 MIDDLE NIPPLE 1/4 88 SA7580001 1 トリッケイタ SETTING PLATE 89 031553202 2 マルモク55X32 WOOD SCREW ROUND M5.5X32						
86 SA6573001 1 ポールバルブV03 1/4 BALL VALVE V03 1/4 87 SA7595001 1 チュウカンニツプル1/4 MIDDLE NIPPLE 1/4 88 SA7580001 1 トリツケイタ SETTING PLATE 89 031553202 2 マルモク55X32 WOOD SCREW ROUND M5.5X32						
87 SA7595001 1 チュウカンニツプル1/4 MIDDLE NIPPLE 1/4 SETTING PLATE WOOD SCREW ROUND M5.5X32						
8 SA7580001 1 トリッケイタ SETTING PLATE WOOD SCREW ROUND M5.5X32		SA7595001	1	チュウカンニツブル1/4		
1000 CONEW NOONS						
0 SA8003001 1 エアコネクタ AIR CONNECTOR					WOOD SCREW ROUND M5.5X32	
	0	SA8003001	1	エアコネクタ	AIR CONNECTOR	
			- 1			

U2 . 空圧関係 / Air pressure mechanism

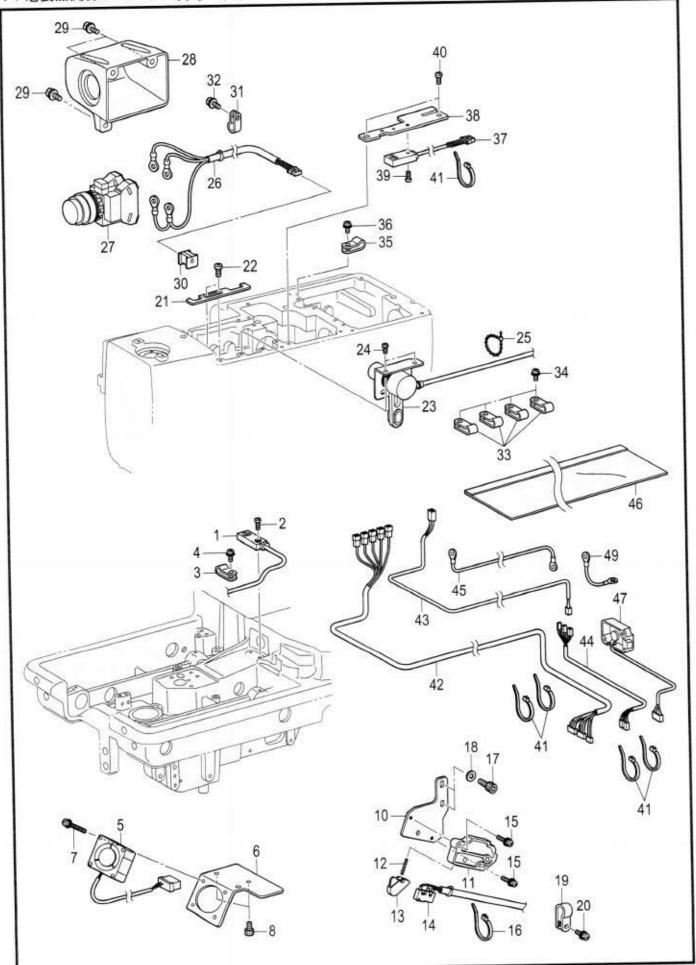


RH-9820-514

U2. 空圧関係 / Air pressure mechanism

REF.NO	CODE	Q'TY	品名	NAME OF PARTS	RN
			<-00用>	<for -00=""></for>	1.01
1	SA7085001	1	ソレノイドバルブ4クミ	SOLENOID VALVE 4 ASSY	
2	S39116100	1	バルブVQZ2151S-5	VALVE VQZ2151S-5	
3	\$53982000	1 1	ブランキングプレートクミ	BLANKING PLATE ASSY	
	SA7032001	1	マニホールド5	MANIFOLD 5	
5	S39115100	3	パルブVQZ2151-5		
3	S14159000	100	エルボ1/8-8	VALVE, VQZ2151-5	
4 5 6 7		1 1	. Note: 1980 1980 1980 1980 1981	ELBOW 1/8-8	
100	SA5283001]	サイレンサ AN103-1	SILENCER AN103-1	
9	153274001	2	1/8トメセン	CAP, 1/8	- 1
	SA7033001	1	プラグ4	PLUG 4	
10	0A4403506	2	+ナベザクミ4X35DA	SCREW PAN (S/P WASHER) M4X35	
			<-01、-02用>	<for &="" -01="" -02=""></for>	
11	SA7031001	1	ソレノイドバルブ5クミ	SOLENOID VALVE 5 ASSY	
2	S39116100		バルブVQZ2151S-5	VALVE VQZ2151S-5	
1	SA7032001	525	マニホールド5	MANIFOLD 5	
5	S39115100		バルブVQZ2151-5	PACIFICATION CONTRACTOR CONTRACTO	
<u> </u>	S14159000			VALVE, VQZ2151-5	
2 4 5 7		0.921	エルボ1/8-8	ELBOW 1/8-8	- 1
	SA5283001	596	サイレンサ AN103-1	SILENCER AN103-1	
3	153274001	1000	1/8トメセン	CAP, 1/8	
9	SA7033001		プラグ4	PLUG 4	
10	0A4403506	2	+ナベザクミ4X35DA	SCREW PAN (S/P WASHER) M4X35	
		- 3		January III (all Timerizing III-700	
12	SA7034001	1	エア-ホ-ス8X5-1	AIR TUBE 8X5-1	
13	SA7035001		エア-ホ-ス10X6.5-4	AIR TUBE 10X6.5-4	
14	SA6525001		バルブハーネスX5クミ		
15	SA8120101		カッタバルブオオクミ	VALVE HARNESS ASSY X5	
16	SA7591101			CUTTER VALVE SET	
17		1	バルブクミ	VALVE ASSY	
	SA7592101	1 1	バルブVF5120-5G-03	VALVE VF5120-5G-03	
18	SA7593001		エルボユニオン	ELBOW KQ2L10-03S	
19	SA7594001		サイレンサAN303-03	SILENCER AN303-03	
20	SA7598001	1	シボリベンツキサイレサ	SILENCER ASN2-02	
21	SA7596001	1	ツギテ3/8X1/4-M5	JOINT 3/8X1/4-M5	
22	SA7597001		エルボユニオン	ELBOW KJL04-M5	
23	0A4404006		+ナベザクミ4X40DA	SCREW PAN (S/P WASHER) M4X40	- 10
24	SA7581001		バルブトリッケイタ	SCREW PAN (SIP WASHER) M4X40	
25	031553202			VALVE SETTING PLATE	
26			マルモク55X32	WOOD SCREW ROUND M5.5X32	
	SA6526101		ハンマーバルブハーネス	HAMMER VALVE HARNESS	
27	S00470000	2	コードホルダー#16	CORD HOLDER, 16N	
28	0A5401006		+ナベザクミ4X10DB	SCREW PAN (S/P WASHER) M4X10	
29	SA7046001		ホースツギテ	HOSE JOINT	
30	SA7047001	1	ビニールチユーブ	OIL TUBE	
11	228475000	1	ケツソクバンド1.9X80	FASTENING BAND 1.9X80	
32	012500536	10000000	アナヒラ5X5	SET SCREW SOCKET (FT) M5X5	
NS-FIRE				GET GOREW GOORET (FT) MISAS	

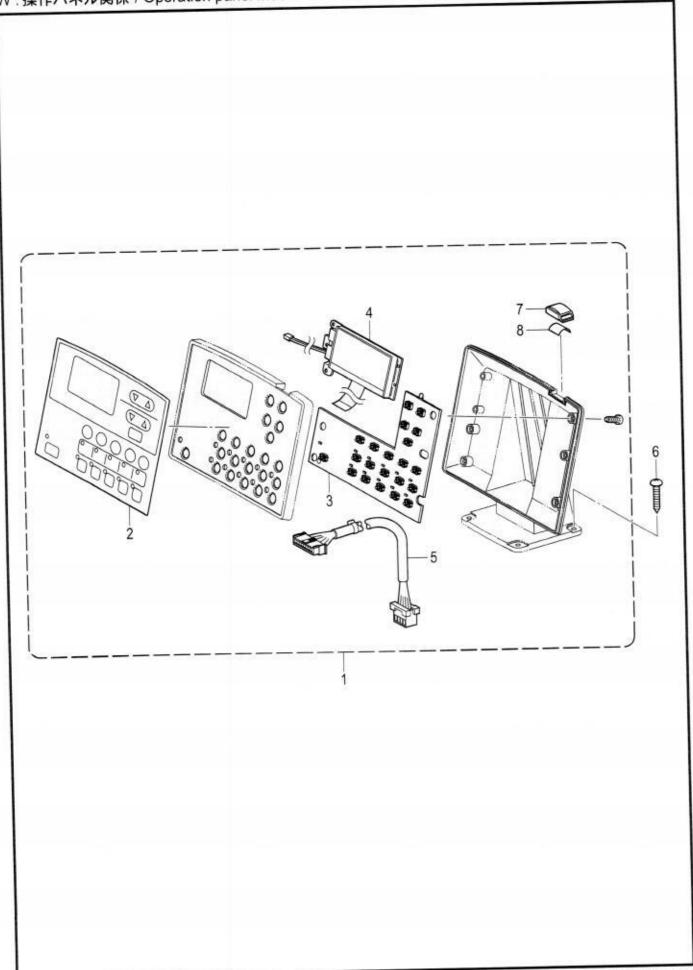
Ⅴ. 電装品関係 / Power supply equipment mechanism



RH-9820-515

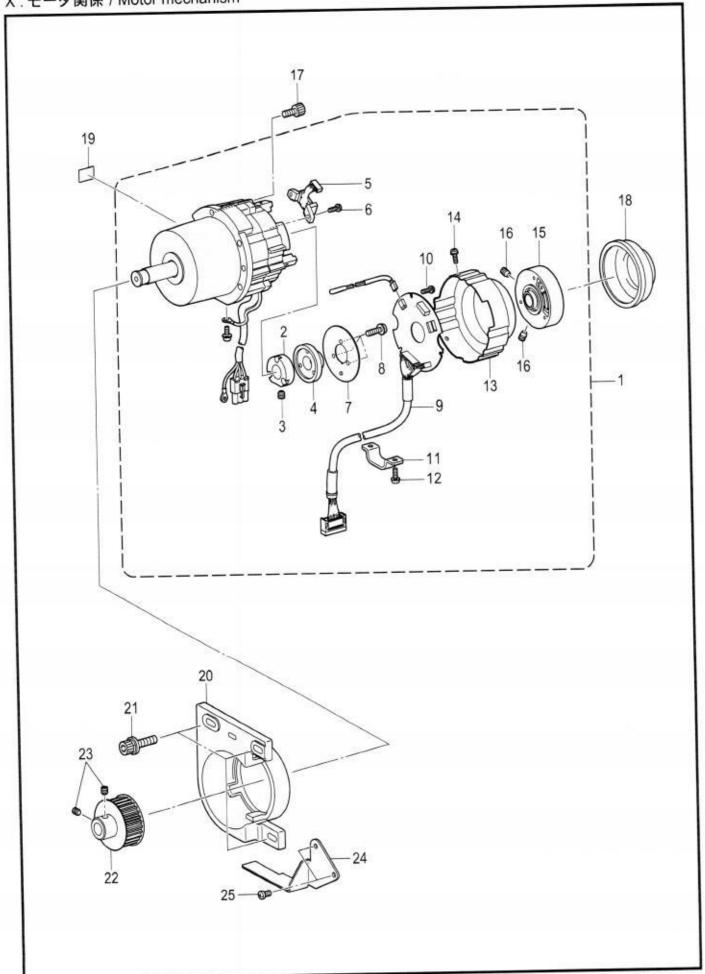
V. 電装品関係 / Power supply equipment mechanism

REF.NO	CODE	QTY	品名	NAME OF PARTS	RM
1	SA6530001	1	Yゲンテンセンサ	Y-POSITION SENSOR	- 1
2	062300816		ナベコ3X8	SCREW PAN M3X8	
3	S10243000	1	ナイロンクランプNK-3N	CORD HOLDER, NK-3N	
4	0A4400806		+ナベザクミ4X8DA	SCREW PAN (S/P WASHER) M4X8	4 7
5	SA6618001	1	DCフアンモータ40クミ	DC FAN MOTOR ASSY 40	1 1
2 3 4 5 6 7	SA5696001	1	フアンホルダ	FAN HOLDER	
8	0A5302005 018400836	0.000	+ナベザクミ3X20DB	SCREW PAN (S/P WASHER) M3X20	
10	SA5729001	1000	アナボルト4X8	BOLT SOCKET M4X8	- 1
11	SA5729001 SA5730001		アンゼンスイツチイタ	SAFETY SWITCH PLATE	
12	SA5730001 SA5731001		アンゼンスイツチベース	SAFETY SWITCH BASE	- 1
13	SA5731001 SA5732001		アンゼンスイツチバネ	SAFETY SWITCH SPRING	
14	SA6533001	1	アンゼンスイツチレバー トウブSWクミ	SAFETY SWITCH LEVER	
15	SA7293001	.02	ナベザクミM3X12	SWITCH ASSY MACHINE HEAD	
16	S04159000		バインド1M	SCREW, PAN (S/P W) M3X12	
17	018400836		アナボルト4X8	BAND, 1M	
18	025040236		アフホルト4X8 ヒラザガネチュウ4	BOLT SOCKET M4X8	
19	525664000		コードホルダ#6	WASHER PLAIN M 4	
20	0A4400806		+ナベザクミ4X8DA	CORD HOLDER #6	
21	SA5733001		コードオサエ	SCREW PAN (S/P WASHER) M4X8 CORD HOLDER	
22	062400816		ナベコ4X8	SCREW PAN M4X8	
23	SA5734101	1250	カッターセンサクミ	CUTTER SENSOR ASSY	
24	062400816	1000	ナベコ4X8	SCREW PAN M4X8	
25	340400001	800	ユニタイパンド	BEAD BAND	
26	SA6531101	200	テイシSWハーネス	STOP SWITCH HARNESS	
27	SA7488001		スイツチHW1B-M211B	SWITCH HW1B-M211B	
28	SA5737001		スイツチカバー	SWITCH HWIB-WZITB	
29	0A4400806		+ナベザクミ4X8DA	SCREW PAN (S/P WASHER) M4X8	
30	SA5738001		コードブシュ	CORD BUSH	
31	625010000	200	ナイロンクランプNK-2N	NYLON CLAMP NK-2N	
32	0A4400806		+ナペザクミ4X8DA	SCREW PAN (S/P WASHER) M4X8	
33	149547000		コードオサエ	CORD HOLDER, 4N	
34	0A4400806		+ナベザクミ4X8DA	SCREW PAN (S/P WASHER) M4X8	
35	S10243000		ナイロンクランプNK-3N	CORD HOLDER, NK-3N	
36	0A4400806	1	+ナベザクミ4X8DA	SCREW PAN (S/P WASHER) M4X8	- 1 1
37	SA5740001	1	ハリフリセンサクミ	ZIGZAG SENSOR ASSY	
38	SA5741001		センサトリツケイタ	SENSOR SETTING PLATE	
39	062300816	1	ナベコ3X8	SCREW PAN M3X8	- 1 1
40	062400816		ナベコ4X8	SCREW PAN M4X8	
41	228475000		ケツソクバンド1.9X80	FASTENING BAND 1.9X80	- 1 1
42	SA6532001		チュウケイハーネスクミ	CONNECT HARNESS ASSY	- 1 1
43	SA6535001		ウワイトソレノイドハーネス	UP SOLENOID HARNESS	
14	SA6536001		ソレノイドハーネス	SOLENOID HARNESS	
45 46	SA5434001		ア-スセン700	GROUND WIRE 700	
17	SA6636001 SA7119001		クイツクチユーブ40X800	QUICK TUBE ASSY 40X800	
19	SA5433001		トウブケンシュツュニットクミ	HEAD DETECTION UNIT ASSY	
•5	SA5433001	7	アースセン40	GROUND WIRE 40	- 1 1
					11
					- 1 1



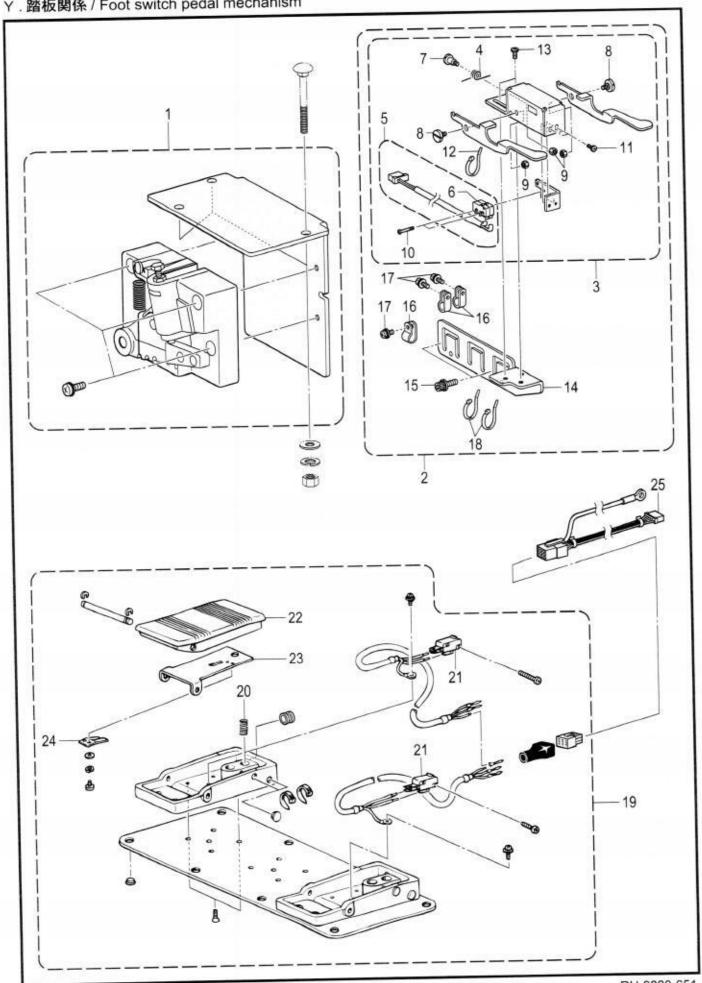
W. 操作パネル関係 / Operation panel mechanism

SA6547001 SA6550001		ソウサパネルクミ	ODED LEIGHT DAVIES AND A	R
SA5148001 SA5360001 SA6546001 0B0452006 J03974001 J04146001	1 1 1 4 1	ソウサパネルシート パネルキバンクミ ニトウシキドウコウバンクミ パネルハーネス +マルモク45X20 デンゲンライトホゴ	OPERATION PANEL ASSY PANEL SHEET PCB ASSY PANEL LIGHT PLATE ASSY PANEL HARNESS WOOD SCREW ROUND M4.5X20 LAMP HOLDER DIFFUSION SHEET 75PBA	
				- 1
	SA6546001 0B0452006 J03974001 J04146001	SA6546001 1 0B0452006 4 J03974001 1 J04146001 1	SA6546001 1 パネルハーネス 4 ヤマルモク45×20 1 デンゲンライトホゴ J04146001 1 カクサンフイルム75PBA	SA5360001



X. モータ関係 / Motor mechanism

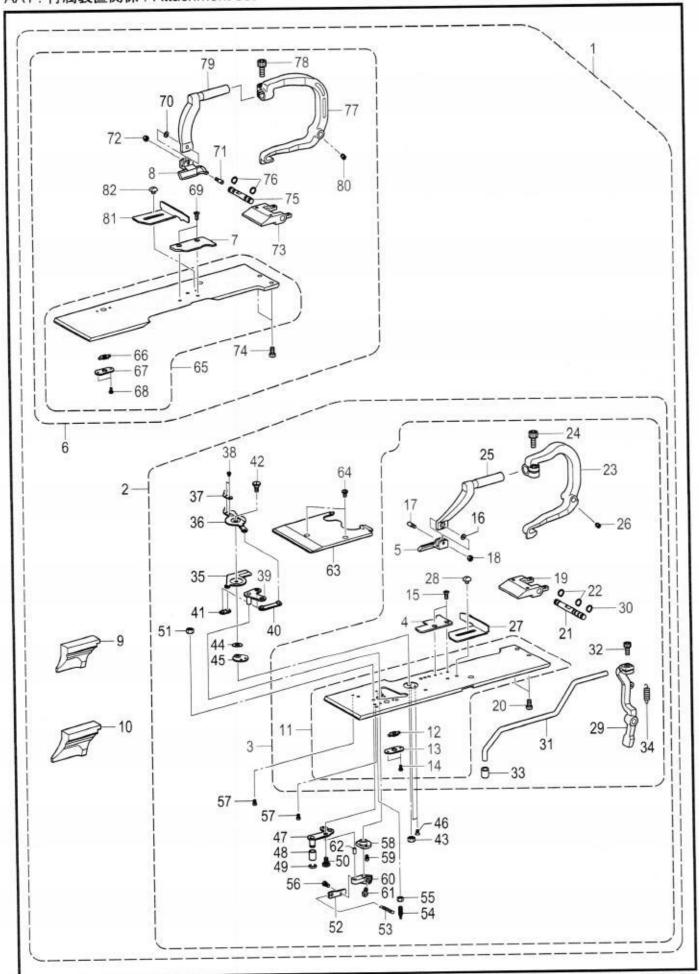
REF.NO CODE	Q'TY 品名	NAME OF PARTS	RM
1 SA747600 2 J0395500 3 0144063 4 J0395600 5 J0395700 6 0A430080 7 J0395800 8 0A426100 9 SA748000 10 0A530060 11 J0423000 12 0A440100 13 J0438800 14 0A430080 15 J0430300 16 01450063 17 018501636 18 SA701200 19 J0366300 20 SA701300 21 S5863600 22 SA554900 23 S2365100 24 SA701400 25 062400816	1 1 モータクミCDDハトメ 1 1 ドラムコティCDD 2 2 アナクボミ4X6 1 ジシヤク180P36 1 1 MRセンサクミ180P 6 2 +ナベザクミ3X8DA 1 シヤヘイイタCDD 6 3 +ナベザクミ26X10DA 1 ENCキバンクミハトメ 6 3 +ナベザクミ3X6DB 1 コードオサエCDDーHT 6 3 +ナベザクミ4X10DA 1 エンコーダカバー430D 6 3 +ナベザクミ4X30D 2 アナクボミ5X6 6 5 アナボルト5X16 1 モータカバー 1 ラベルコウオン13X20 1 モータホルダ 7 アナボルトザクミ8X30 1 タイミングブーリクミ 1 ベルトガイド	MOTOR ASSY CDD HATOME DRUM CDD SET SCREW SOCKET (CP) M4X6 MAGNET 180P36 MR SENSOR ASSY 180P SCREW PAN (SIP WASHER) M3X8 SHIELD PLATE CDD SCREW PAN (SIP WASHER) M2.6X10 ENC PCB ASSY HATOME SCREW PAN (SIP WASHER) M3X6 CORD HOLDER CDD-HT SCREW PAN (SIP WASHER) M4X10 ENCORDER COVER 430D SCREW PAN (SIP WASHER) M3X8 PULLEY HOLDER ASSY 430D SET SCREW SOCKET (CP) M5X6 BOLT SOCKET M5X16 MOTOR COVER LABEL, HIGH TEMP. 13X20 MOTOR HOLDRER BOLT SOCKET (SIP WASHER)M8X30 TIMING PULLEY ASSY SET SCREW SOCKET (FT) M6X6 BELT GUIDE SCREW PAN M4X8	RM



RH-9820-651

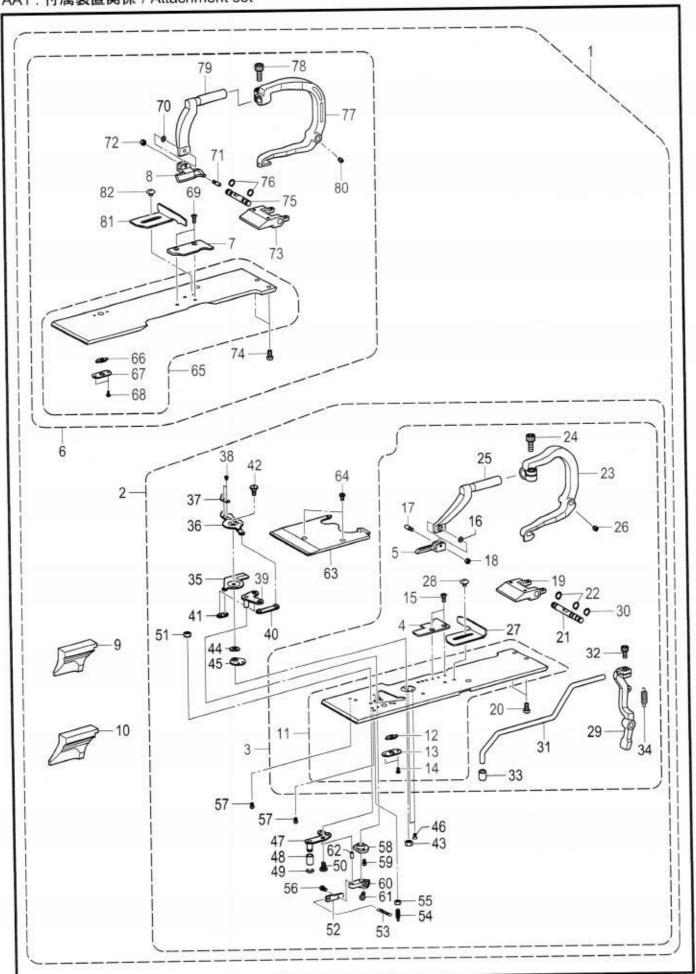
Y. 踏板関係 / Foot switch pedal mechanism

REF.NO	CODE	Q'TY	品名	NAME OF PARTS	RM
			〈踏込みペダル用〉	<for treadle=""></for>	
1	SA6567101	1	フミコミユニットBクミ	TREADLE UNIT B ASSY	
* I	0/1000/101		〈手元スイッチ用〉		
,	SA7121001	4	テモトスイツチオオクミ	<for hand="" start="" switch=""></for>	
5				HAND START SWITCH UNIT	1
²	SA7122001		テモトスイツチクミ	HAND START SWITCH ASSY	
4	S39914001		スイツチレバーバネ	SWITCH LEVER SPRING	
2 3 4 5 6 7	SA7123001	1000	テモトスイツチ	HAND START SWITCH	- 1
6	S02699001		マイクロスイツチ	MICRO SWITCH	
7	S34922101	1	ダンネジM4	SHOULDER SCREW M4	- 1
8	S34966001	2	ダンネジM4	SHOULDER SCREW M4	
8 9	021400202		2シュナット4	NUT 2 M4	1
10	146124001		シメネジ2.38	SCREW, SM2.38	
11	060300616		バインド3X6		- 1
12				SCREW BIND M3X6	
	S04557000		パンタイPLT1M	BAND, PLT1M	
13	060400816	125.0	バインド4X8	SCREW BIND M4X8	1 1
14	SA7124001		テモトスイツチトリツケイタ	HAND SWITCH SETTING PLATE	1
15	S55485001	2	アナボルトザクミ5X12	BOLT SOCKET (S/P WASHER)M5X12	
16	S10243000		ナイロンクランプNK-3N	CORD HOLDER, NK-3N	1
17	0A4400806		+ナベザクミ4X8DA	SCREW PAN (S/P WASHER) M4X8	1
18	228475000		ケツソクバンド1.9X80	FASTENING BAND 1.9X80	
100	220470000		〈2連ペダルスイッチ用〉		
19	643030304			<pre><for 2-pedal="" foot="" switch=""></for></pre>	
	S42838301		2レンフツト2SW	2-PEDAL FOOT SWITCH 2	
20	S38170001		フツトペダルバネ	FOOT PEDAL SPRING	
21	S36260000		スイツチVXピンボタン	PIN BUTTON MICRO SWITCH, VX	
22	S38174000	2	フツトペダル	FOOT PEDAL	
23	S38175101	2	ペダルホゴイタ	PROTECTION PLATE PEDAL	
24	S38176101		スイツチオサエバネ	SPRING, PLATE	
25	SA3784001		フットSWヘンカンハーネス	CONVERSION HARNESS FOOT SW	



AA1. 付属装置関係/ Attachment set

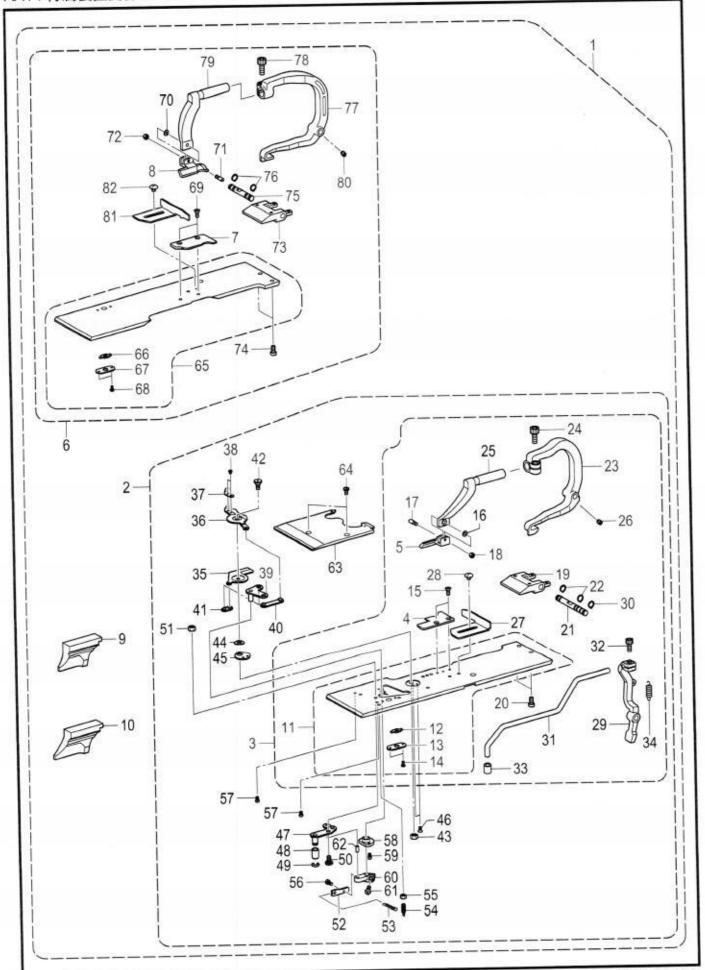
REF.NO	CODE	Q'TY	品名	NAME OF PARTS	RI
			〈組替用部品〉	<for exchange="" parts=""></for>	1,,,
			<-02:L1422用>	<for -02:="" l1422=""></for>	
	SA7750001	1	クミカエセット(L1422)	EXCHANGE PARTS SET L1422	
2	SA7748001		L1422プレートRクミ	L1422-PLATE R ASSY	
3	SA7728001		オサエプレートR1422クミ	WORK CLAMP PLATE R1422 ASSY	
4	SA7102001		ハリイタL1422R	NEEDLE PLATE L1422R	
5	SA7092001		ヌノオサエR-JL1422	WORK CLAMP R-JL1422	
6	SA7749001		オサエプレートL1422クミ	WORK CLAMP PLATE L1422 ASSY	
2 3 4 5 6 7	SA7097001		ハリイタL1422L	NEEDLE PLATE L1422L	
	SA7087001		ヌノオサエL-JL1422	WORK CLAMP L-JL1422	
8 9	S37704001	200	ハンマーS16	HAMMER, S16	
10	\$37706001		ハンマ-S20	HAMMER, S20	
			<-02:L2230用>	<for -02:="" l2230=""></for>	
1	SA7752001	1	クミカエセット(L2230)	EXCHANGE PARTS SET L2230	
	SA7751001	1,223	L2230プレートRクミ	L2230-PLATE R ASSY	
3	SA6728001		オサエプレートR2230クミ	WORK CLAMP PLATE R2230 UNIT	
4	SA6731001	10.3	ハリイタL2230R	NEEDLE PLATE L 2230R	
5	SA6732001		ヌノオサエR-JL2230	WORK CLAMP R-JL2230	
6	SA6738001		オサエプレートL2230クミ	WORK CLAMP PLATE L2230 UNIT	
2 3 4 5 6 7	SA6741001		ハリイタL2230人	NEEDLE PLATE L 2230L	
	SA6742001	250	ヌノオサエL-JL2230	WORK CLAMP L-JL2230	
8 9	S37708001	0.9	ハンマーS24	HAMMER, S24	
10	S42053001	322	ハンマ-S28	HAMMER, S28	
150	0.2000001	1 371	<-02:L2634用>	<for -02:="" l2634=""></for>	
1	SA7756001		クミカエセット(L2634)	EXCHANGE PARTS SET L2634	
2	SA7754001		L2634プレートRクミ	L2634-PLATE R ASSY	
3	SA7753001		オサエプレートR2634クミ	WORK CLAMP PLATE R2634 ASSY	
4	SA7103001		ハリイタL2634R	NEEDLE PLATE L2634R	
5	SA7093001	221	ヌノオサエR-JL2634	WORK CLAMP R-JL2634	
š	SA7755001		オサエブレートL2634クミ		
2 3 4 5 6 7	SA7098001		ハリイタL2634L	WORK CLAMP PLATE L2634 ASSY NEEDLE PLATE L2634L	
8	SA7088001		ヌノオサエL-JL2634	WORK CLAMP L-JL2634	- 1
8 9	S37198001		ハンマー28	HAMMER, 28	
10	S37200001	7.50	ハンマー32	HAMMER, 32	
10700			<-02:L3442用>	<for -02:="" l3442=""></for>	
1	SA7764001		クミカエセット(L3442)	EXCHANGE PARTS SET L3442	- 1
2	SA7758001		L3442プレートRクミ	L3442-PLATE R ASSY	
3	SA7757001		オサエブレートR3442クミ	WORK CLAMP PLATE R3442 ASSY	
4	SA7104001		ハリイタL3442R	NEEDLE PLATE L3442R	
5	SA7094001		ヌノオサエR-JL3442	WORK CLAMP R-JL3442	
5 6 7	SA7762001		オサエブレートL3442クミ	WORK CLAMP PLATE L3442 ASSY	
7	SA7099001		ハリイタL3442L	NEEDLE PLATE L3442L	
3	SA7089001		ヌノオサエL-JL3442	WORK CLAMP L-JL3442	
3	S37202001		ハンマー36	HAMMER, 36	
10	SA7106001	97	ハンマー42	HAMMER 42	
			<-02:L1826用>	<for -02:="" l1826=""></for>	
1	SA7771001		クミカエセット(L1826)	EXCHANGE PARTS SET L1826	
2	SA7768001		L1826プレートRクミ	L1826-PLATE R ASSY	
3	SA7187001		オサエブレートR1826クミ	WORK CLAMP PLATE R1826 ASSY	
1	SA7105001		ハリイタL1826R	NEEDLE PLATE L1826R	
2 3 4 5 5 7	SA7095001		ヌノオサエR-JL1826	WORK CLAMP R-JL1826	
3	SA7186001		オサエプレートL1826クミ	WORK CLAMP PLATE L1826 ASSY	
,	SA7100001		ハリイタL1826L	NEEDLE PLATE L1826L	
3	SA7090001		ヌノオサエL-JL1826	WORK CLAMP L-JL1826	
3	S37706001		ハンマーS20	HAMMER, S20	
10	S37708001		ハンマ-S24	HAMMER, S24	
68			1 441	I POVINIER, 024	



AA1. 付属装置関係/ Attachment set

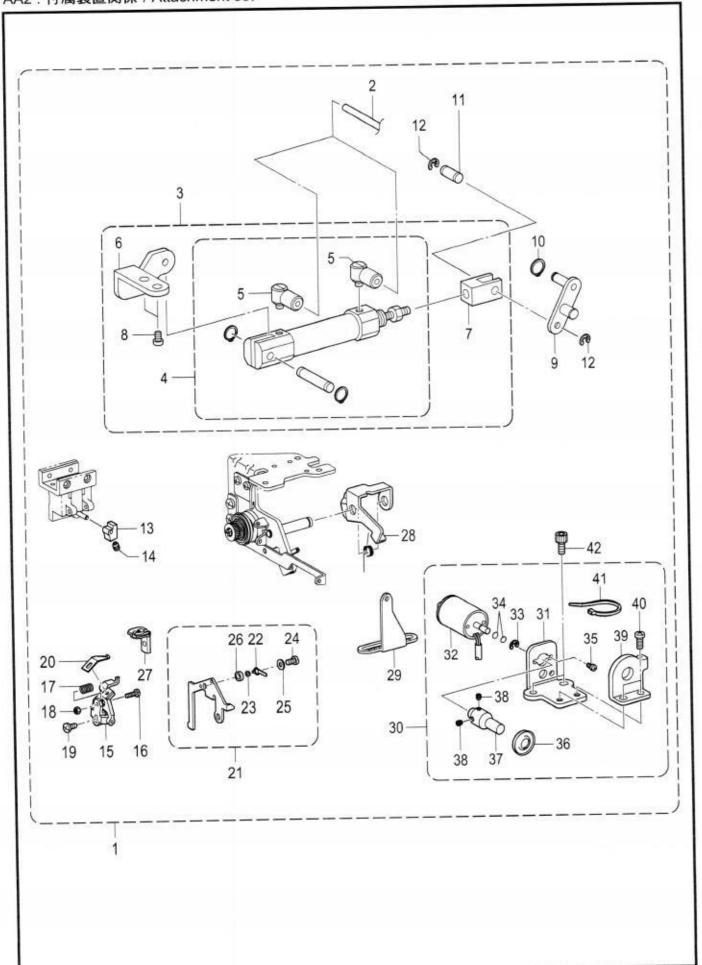
REF.NO	CODE	Q'TY	品名	NAME OF PARTS	RM
11	SA6729001	1	ヌノオサエプレートJRクミ	WORK CLAMP PLATE JR UNIT	
12	S35315001	1	ヒラキカクコマ	OPENING SLIDE BLOCK	
13	S35316001	1	カクコマササエイタ	SLIDE BLOCK SUPPORT PLATE	
14	060020416	200	バインド2X4	SCREW BIND M2X4	
15	S06696004	2	サラコネジ3X6	SCREW, FLAT M3X6	
16	S35236000	1	マゲザガネ3.2	WASHER, BENDING 3.2	
17	S35235001	1	クランプササエピン	SUPPORT PIN, CLAMP	
18	021300306	0.00	3シュナット3	NUT 3 M3	
19	SA5560001		クランブジクウケ	CLAMP SHAFT HOLDER	
20	062400816	977	ナベコ4X8	SCREW PAN M4X8	
21	SA6733001		クランプシテンジク」	CLAMP FULCRUM SHAFT J	
22	048060142		トメワジクヨウC6	RETAINING RING EXTERNAL C6	
23	SA5585001	1	クランプレバ-R	CLAMP LEVER R	
24	018501236	1	アナボルト5X12	BOLT SOCKET M5X12	
25	SA6734001			CLAMP ARM R-J	
26	014400536		アナクボミ4X5	SET SCREW SOCKET(CP) M4X5	
27	SA7550001		ヌノガイドR	CROTH GUIDE R	- 1
28	S35326101	9357	シメネジM3.5	SCREW M3.5	
29	SA6735001		ホジヨオサエアーム	AUX CLAMP ARM	
30	048060142	1	トメワジクヨウC6	RETAINING RING EXTERNAL C6	
31	SA6736001	1	ホジヨオサエウデ	SUB AUX CLAMP WRIST	
32	018401036	1	アナボルト4X10	BOLT SOCKET M4X10	
33	S05356000	1	ボタンオサエA	BUTTON CLAMP, A	
34	SA6737001	1	ホジヨオサエモドシバネ	AUX CLAMP TSWIST SPRING	
35	SA6988001	1	イドウハR	MOVABLE KNIFE R	
36	SA6989001	1	イドウハL	MOVABLE KNIFE L	
37	SA6990001	1	イトサバキ	THREAD HANDLER	
38	153787001	2	シメネジ2.38	SCREW, SM2.38	
39	SA6991001	1	イドウハクドウィタ	MOVABLE KNIFE DRIVING PLATE	
10	SA6992001	1	イトキリリンクAクミ	THREAD TRIMMER LINK A ASSY	
11	SA6994001	1	イトキリリンクBクミ	THREAD TRIMMER LINK B ASSY	
12	S37660101		ダンネジM4	SHOULDER SCREW, M4	
13	021400206	1	2シュナット4	NUT 2 M4	
14	S37654000	1	ナミザガネ	WAVE WASHER	
15	S37655101	1	メスササエザガネ	KNIFE SUPPORT WASHER	
16	141542001	2	サラネジ3.18	SCREW 3.18	
17	SA6996001	1	イトキリリンクレバーJクミ	THREAD TRIMMER L-LEVER J ASSY	
18	SA7778001	1	リンクレバ-コロ	LINK LEVER ROLLER	
19	137191051	1	クリセントトメワ	STOP RING	
0	SA5693001	1	ダンネジM4	SHOULDER SCREW M4	
51	021400306	1	3シュナット4	NUT 3 M4	
2	SA6998001	1	バネカケ	SPRING HOOK	
i3	SA6999001	1	イトキリバネ	THREAD TRIMMER SPRING	
i4	S34902001	1	バネカケ	SPRING HOOK	
5	021350106	1	1シュナット35	NUT 1 M3.5	
6	062260406		ナベコ26X4	SCREW PAN M2.6X4	
7	062300416		ナベコ3X4	SCREW PAN M3X4	
	SA7001001	1	イトキリウデメタル	BUSH TR TRIMMER ARM	
9	062260516	2	ナベコ26X5	SCREW PAN M2.6X5	
	SA7002001		イトキリレバーウデB	THREAD TRIMMER LEVER ARM B	
	S21716001		ボタンヘツドネジ4X10	SCREW, BUTTON HEAD M4X10	
2	S37858000		ニードルピン4X8	NEEDLE PIN, 4X8	- 1 1
	SA7003001		ナサエブレートJU	WORK CLAMP PLATE JU	
S2 110	060400516		バインド4X5	SCREW BIND M4X5	
	SA6739001	1 :	マノオサエブレートJLクミ	WORK CLAMP PLATE JL ASSY	
	S35315001	1 1	ニラキカクコマ	OPENING SLIDE BLOCK	
7	S35316001		カクコマササエイタ	SLIDE BLOCK SUPPORT PLATE	
	060020416		バインド2X4	SCREW BIND M2X4	
9	S06696004		サラコネジ3X6	SCREW, FLAT M3X6	
500	S35236000		マゲザガネ3.2	WASHER, BENDING 3.2	
1	S35235001		フランプササエピン	SUPPORT PIN, CLAMP	
2	021300306	0.033	シュナット3	NUT 3 M3	
3	SA5560001		フランプジクウケ	The state of the s	

RH-9820-940



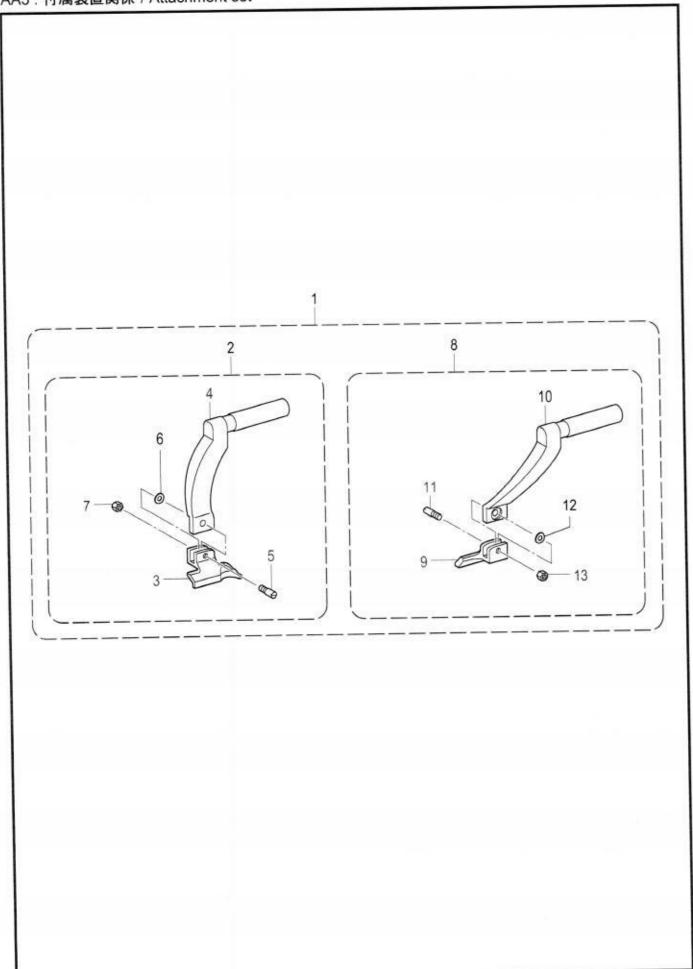
AA1. 付属装置関係/ Attachment set

REF.NO	CODE	Q'TY	品名	NAME OF PARTS	RM
E 02000 AV		Q'TY 2 1 2 1 1 1 2 1	品名 ナベコ4X8 クランプシテンジクトメワジクヨウC6 クランプレバーL アナボルト5X12 クランプアームL-J アナクボミ4X5 ヌノガイドL シメネジM3.5	NAME OF PARTS SCREW PAN M4X8 CLAMP FULCRUM SHAFT RETAINING RING EXTERNAL C6 CLAMP LEVER L BOLT SOCKET M5X12 CLAMP ARM L-J SET SCREW SOCKET(CP) M4X5 CROTH GUIDE L SCREW M3.5	RM



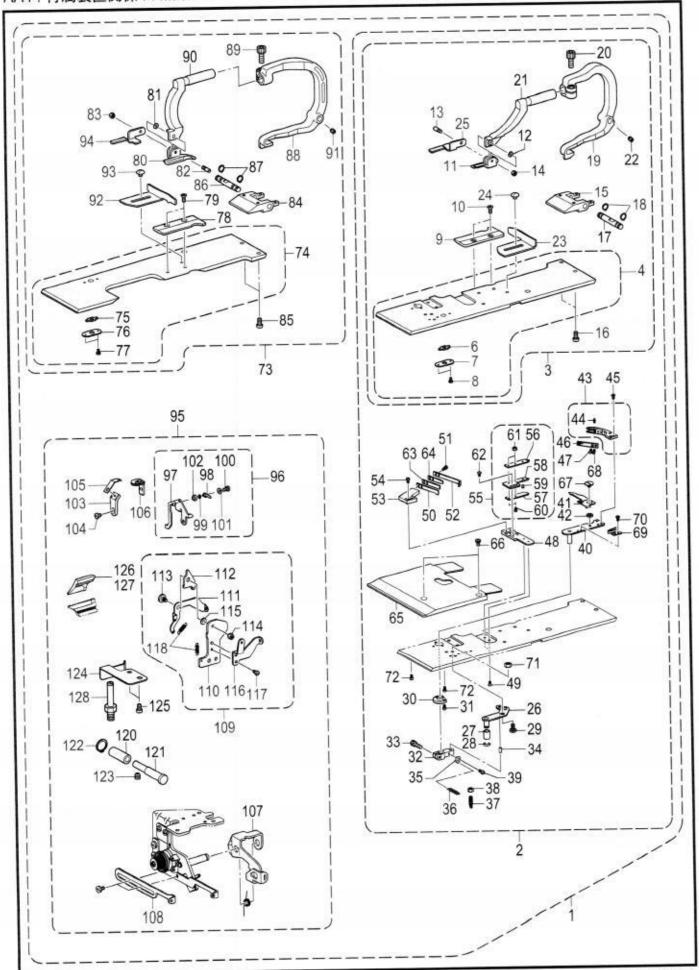
AA2. 付属装置関係/ Attachment set

REF.NO	CODE	QTY	品名	NAME OF PARTS	RM
		100	〈組替用部品〉	<for exchange="" parts=""></for>	
			<-01から-02への仕様変更用>	<exchange -01="" -02="" from="" parts="" to=""></exchange>	
1	SA7773001	1	クミカエブヒンクミ(-2)	EXCHANGE PARTS SET -2	
2	SA7131001		エア-ホ-ス4X2.5-150	AIR TUBE 4X2.5-150	
2	SA6718001		ホジョオサエシリンダクミ		
4	SA6719001			AUX CLAMP C-SUPPORT ASSY	
-		4	シリンダ 10X15クミ	CYLINDER ASSY 10X15	
2 3 4 5 6 7	S12150000		ホースエルボM-5HL-4	TUBE ELBOW, M-5HL-4	
6	SA6720001	2.22	ホジョオサエSホルダ	AUX CLAMP S HOLDER	
	S35351001	7777	シリンダロツド	CYLINDER ROD	
8	062400816	2	ナベコ4X8	SCREW PAN M4X8	
9	SA6721001	1	ホジヨオサエレンカンクミ	AUX CLAMP CONNECTING ROD ASSY	
10	048050142		トメワジクヨウC5	RETAINING RING EXTERNAL C5	
11	SA6726001		シリンダロツトピン	CYLINDER ROD PIN	
12	048030342		トメワE3	RETAINING RING E3	
13	SA6800001		ハンマースペーサ		
14		0.000		HAMMER SPACER	
14	014400536	1 1	アナクボミ4X5	SET SCREW SOCKET(CP) M4X5	
15	SA6868001	1	シタイトオサエJクミ	LOWER THREAD PRESSER J ASSY	
16	S37724001		シメネジ2.38	SCREW, SM2.38	
17	S37725001	1	シタイトオサエバネ	COMPRESSIONSPRING	
18	\$47932001	1	ナット238-56	NUT, SM2.38-56	
19	060300816	1	バインド3X8	SCREW BIND M3X8	
20 21 22	S37723101	10000	ウワイドウハB	UPPER MOVABLE KNIFE, B	
21	SA6873001		シンイトアンナイC-Jクミ	GIMP THREAD GUIDE C-J ASSY	
22	SA7613001	1000	シンイトオサエイタ	GIMP THREAD CLAMP PLATE	
23	SA7614001	0.00			- 1
23			シンイトチョウシバネ	GIMP THREAD TENSION SPRING	
24	062300506		ナペコ3X5	SCREW PAN M3X5	- 1
25	025030236		ヒラザガネチュウ3	WASHER PLAIN M 3	- 1
26	SA7615001		カラ-3	COLLAR 3	
27	S37752001	1	スロートプレート1.8-J	THROAT PLATE, 1.8-J	
28 29	SA7067101	1	シタイトユルメイタ	L-THREAD RELEASE PLATE	- 1
29	SA6982001	1	シンイトアンナイ」	GIMP THREAD GUIDE J	
30	SA6983001	1	シンイトクランプクミ	GIMP THREAD CLAMP ASSY	- 1
31	SA6984001	1	シンイトクランプイタ	GIMP THREAD CLAMP PLATE	1
32	SA6537001		シンヒモソレノイド		- 1
33	048025346		トメワE2.5	GIMP THREAD SOLENOID	
34		17.5		RETAINING RING E2.5	
	081003870	0.00	0リングS3	O RING S3	
35	062260406	188	ナベコ26X4	SCREW PAN M2.6X4	
36	145446001		イトチョウシサラ	DISC, TENSION	
37	SA6986001		シンヒモジク	GIMP THREAD SHAFT	
38	014300332	2	アナクボミ3X3	SET SCREW SOCKET (CP) M3X3	
39	SA6987001	1	シンイトクランプ	GIMP THREAD CLAMP	- 1
40	062400816		ナベコ4X8	SCREW PAN M4X8	
41	S04557000	0.00	パンタイPLT1M	BAND PLT1M	
42	018400836		アナボルト4X8		
72	010400000	-	7 7 1777 4 4 4 4 4 4 4 4 4 4 4 4 4 4 4 4	BOLT SOCKET M4X8	
- 1					
				1	
	1				
	1				
41-14-1-1					



AA3. 付属装置関係/ Attachment set

REF.NO	CODE	QTY	品名	NAME OF PARTS	RM
			〈ウエストベルト押えL26用〉	<for belt="" l26="" presser="" waist=""></for>	
1	SA7777001	1	ヌノオサエL26Wセット	WORK CLAMP SET L26W	
2	SA7775001		ヌノオサエL-L26Wクミ	WORK CLAMP ASSY L-L26W	
3	S43408001		ヌノオサエL-L3W	WORK CLAMP, L-L3W	
4	SA7726001	200	クランプア-ムL-JW	CLAMP ARM L-JW	
2 3 4 5 6 7	S35235001		クランプササエピン	SUPPORT PIN, CLAMP	
6	S35236000		マゲザガネ3.2	WASHER, BENDING 3.2	
7	021300306	1000	3シュナット3	NUT 3 M3	
8	SA7776001		ヌノオサエR-L26Wクミ		
8 9	S43409001		ヌノオサエR-L3W	WORK CLAMP ASSY R-L26W	1 7
10	SA7727001		クランプア-ムR-JW	WORK CLAMP, R-L3W	
11	S35235001			CLAMP ARM R-JW	- 4
12	S35236000		クランプササエピン	SUPPORT PIN, CLAMP	
13			マゲザガネ3.2	WASHER, BENDING 3.2	
13	021300306	1	3シュナット3	NUT 3 M3	
,	047704004		〈ウエストベルト押えL30用〉	<for belt="" l30="" presser="" waist=""></for>	4.1
.	SA7781001		ヌノオサエL30Wセット	WORK CLAMP SET L30W	1
2	SA7779001		ヌノオサエL-L30Wクミ	WORK CLAMP ASSY L-L30W	
3	S43410001		ヌノオサエL-L4W	WORK CLAMP, L-L4W	
4	SA7726001		クランプアームL-JW	CLAMP ARM L-JW	
2 3 4 5 6 7	S35235001		クランプササエピン	SUPPORT PIN, CLAMP	
6	S35236000	1	マゲザガネ3.2	WASHER, BENDING 3.2	
7	021300306		3シュナット3	NUT 3 M3	
8	SA7780001		ヌノオサエR-L30Wクミ	WORK CLAMP ASSY R-L30W	
9	S43411001		ヌノオサエR-L4W	WORK CLAMP, R-L4W	1
10	SA7727001		クランプアームR-JW	CLAMP ARM R-JW	
11	S35235001		クランプササエピン	SUPPORT PIN, CLAMP	
12	S35236000		マゲザガネ3.2	WASHER, BENDING 3.2	
13	021300306		3シュナット3	NUT 3 M3	
	02 1000000	: 15	3777 913	INUT 3 M3	
- 1					1.3
- 4					
- 1					1 1
- 1					
- 1				D 7	
- 1		1			
	11				
- 1					
- 1					1 1
				1	1 1
				1	
					1 1
	A.				
					1 1
1				1	
					1 1
1					
	1			1	
				1	
				1	
		- 1		I	1 1
1				1	

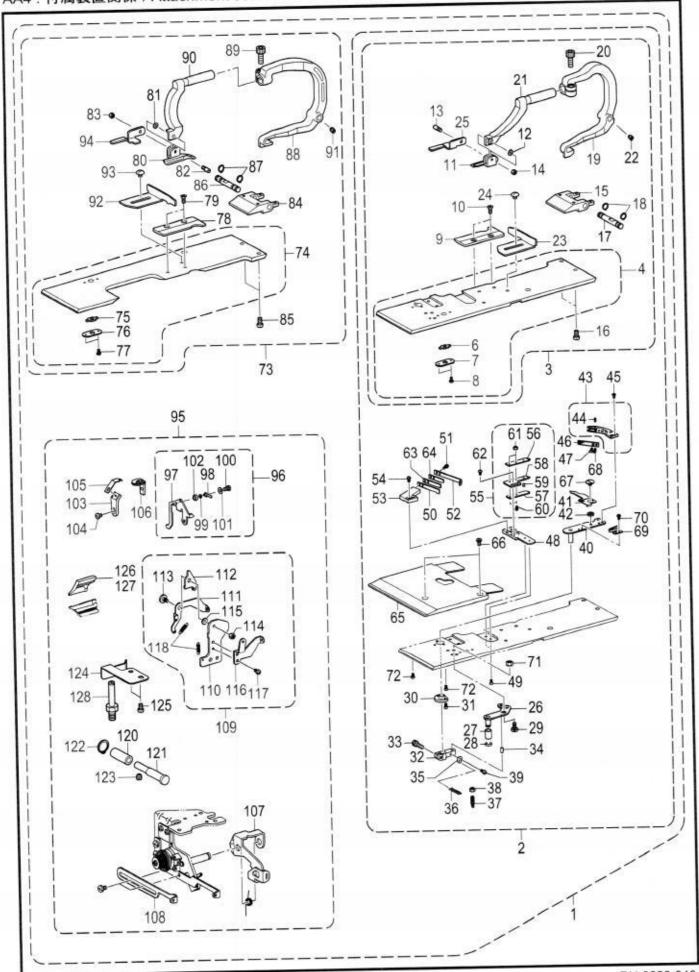


RH-9820-940

AA4. 付属装置関係/ Attachment set

REF.NO	CODE	Q'TY	品名	NAME OF PARTS	RI
			〈組替用部品〉	<pre><for exchange="" parts=""></for></pre>	- IN
	li .		<-02から-01への仕様変更用>	Exchange parts from -02 to -01>	
1	SA7784001	1	クミカエブヒンセット01	EXCHANGE PARTS SET 01	
2	SA7782001	1	ブレートRSクミ(-01)	PLATE ASSY RS 01	
2 3 4 6 7	SA7055001	1	オサエプレートRS30ソウクミ		
4	SA7056001	1	ヌノオサエプレートRSクミ	WORK CLAMP PLATE RS30 UNIT	
·	S35315001			WORK CLAMP PLATE RS ASSY	
, I		1	-> 1,75 - 1	OPENING SLIDE BLOCK	
	S35316001		カクコマササエイタ	SLIDE BLOCK SUPPORT PLATE	
8 9	060020416	A 20000	バインド2X4	SCREW BIND M2X4	
	SA5673001		ハリイタR-42	NEEDLE PLATE R-42	
10	S06696004	2	サラコネジ3X6	SCREW, FLAT M3X6	
11	S39932101	1	ヌノオサエR-30	CLOTH WORK CLAMP, R-30	
12	S35236000		マゲザガネ3.2	WASHER, BENDING 3.2	
13	S35235001		クランプササエピン	SUPPORT PIN, CLAMP	
14	021300306		3シュナット3	NUT 3 M3	
15	SA5560001		クランプジクウケ		
16	062400816		ナベコ4X8	CLAMP SHAFT HOLDER	
17	SA5674001			SCREW PAN M4X8	
18			クランプシテンジク	CLAMP FULCRUM SHAFT	
	048060142		トメワジクヨウC6	RETAINING RING EXTERNAL C6	
19	SA5585001		クランプレバ-R	CLAMP LEVER R	
20	018501236	1	アナボルト5X12	BOLT SOCKET M5X12	- 1
21	SA5576001	1	クランプア-ムR	CLAMP ARM R	
22	014400536	2	アナクボミ4X5	SET SCREW SOCKET(CP) M4X5	
23	SA7550001	1	ヌノガイドR	CROTH GUIDE R	
24	S35326101		シメネジM3.5	SCREW M3.5	
25	S35330001		キジオサエイタR		
26	SA7526001		イトキリリンクレバークミ	WORK CLAMP PLATE, R	
26 27	SA7778001		リンクレバーコロ	THREAD TRIMMER LINK LEVER ASSY	- 1
28				LINK LEVER ROLLER	
0 0	137191051		クリセントトメワ	STOP RING	
29	SA5693001	3.50	ダンネジM4	SHOULDER SCREW M4	
30	S34906100		イトキリウデメタル	BUSH TR TRIMMER ARM	
31	062260516	2	ナベコ26X5	SCREW PAN M2.6X5	
32	S34905101	1	イトキリレバーウデ	THREAD CUTTER LEVER ARM	
33	018401036	1	アナボルト4X10	BOLT SOCKET M4X10	
34	S37858000	1	ニードルピン4X8	NEEDLE PIN, 4X8	
5	S34903001		バネカケ	SPRING HOOK	
6	S34883001		イトキリバネ	SPRING, EXTENSION	
7	S34902001	00.	バネカケ		
8	021350106	0.00	1シュナット35	SPRING HOOK	- 1
9				NUT 1 M3.5	- 1
0	062260406		ナベコ26X4	SCREW PAN M2.6X4	- 1
	S34901001		イトキリウデ	THREAD TRIMMER ARM	- 1
1	S34900001		イトツカミオープナー	OPENER, ;T-NIPPER	
2	153219001		イドウハカラー	COLLAR, ;MOVABLE KNIFE	- 1
3	S34899001		イドウハクミ	MOVABLE KNIFE ASSY	1
4	S34898001		スプリングピン1.4	PIN, SPRING 1.4	
5	141542001	3	サラネジ3.18	SCREW 3.18	
	SA7076001		イトサバキ	THREAD HANDLER	
7	S01694001		サラネジ2.38X4	SCREW, FLAT SM2.38X4	
8	S34896001		コテイハダイ		
9	061300416		サラコ3X4	BRACKET, ;FIXED KNIFE	
o l	S34895001	4.1	ッ フコ3X4 コテイハ	SCREW FLAT M3X4	
8	018260832			FIXED KNIFE	
3.00			アナボルト26X8	BOLT, SOCKET M2.6X8	
0000	S34894001		イトアンナイイタ	THREAD GUIDE PLATE	
	S34893001		コテイハトリツケダイ	SETTING BRACKET FIXED KNIFE	
22.77	062300512		ナベコ3X5	SCREW PAN M3X5	
2.1	S34889101		イトツカミクミ	THREAD NIPPER ASSY	
	S34890001		イトツカミU	THREAD NIPPER, U	
	S34891101		イトツカミD	THREAD NIPPER, D	
2	S34888101		イトツカミM	THREAD NIPPER, M	
	S34892001		イトツカミオープナーピン		
35	062020416		ナベコ2X4	OPENER PIN	
(i)				SCREW PAN M2X4	
	021020106	411	シュナット2	NUT 1 M2	

RH-9820-940

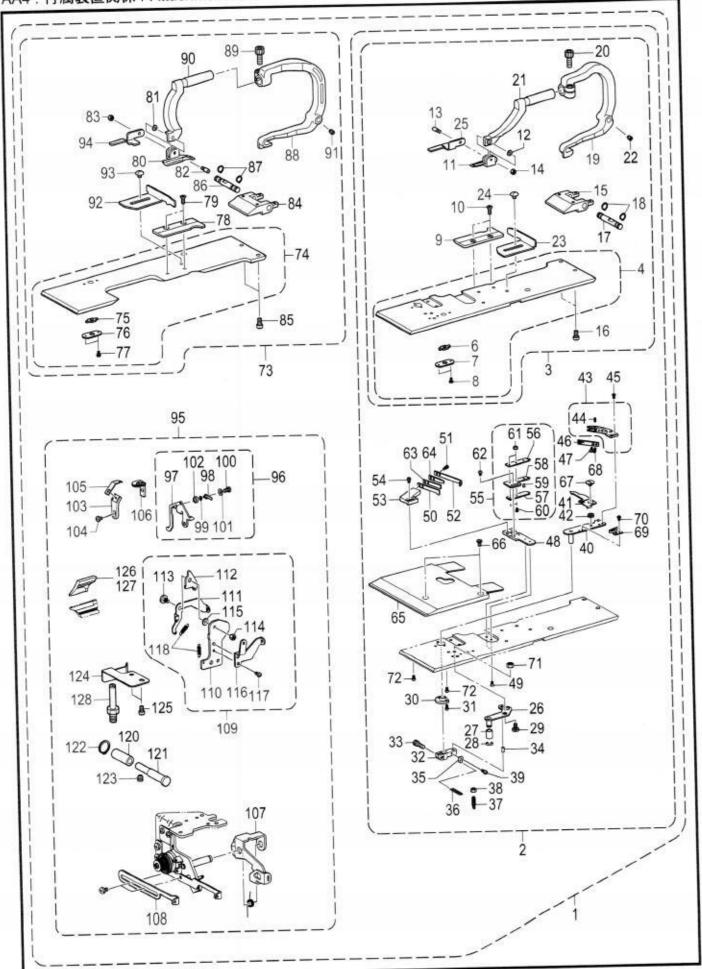


RH-9820-940

AA4. 付属装置関係/ Attachment set

REF.NO	CODE	Q'TY	品名	NAME OF PARTS	RM
62	542515001	2	シメネジ26X3.5	SCREW M2.6X3.5	
63	S34887001	1	コテイハオサエバネ	SPRING, PLATE ;F-KNIFE	
64	S34886001	1	コテイハオサエバネU	SPRING, U PLATE ;F-KNIFE	
65	SA7077001	1	オサエブレートU	PRESSER PLATE U	
66	060400516		バインド4X5	SCREW BIND M4X5	- 1 1
67	152904001		シメネジ4.37	SCREW, SM4.37	
68	104336003		シメネジ2.38	SCREW, SM2.38	
69	S34884000		オーブナーバネ	OPENER SPRING	
70	060630312		バインド238-56X3		
71	021400306	100000	3シュナット4	SCREW BIND SM2.38-56X3	
72	062300416		ナベコ3X4	NUT 3 M4	
73	SA7060001		オサエブレートLS30ソウクミ	SCREW PAN M3X4	
74	SA7061001		ヌノオサエブレートLSクミ	WORK CLAMP PLATE LS30 UNIT	
75	S35315001			WORK CLAMP PLATE LS ASSY	
76			ヒラキカクコマ	OPENING SLIDE BLOCK	_ _
77	S35316001		カクコマササエイタ	SLIDE BLOCK SUPPORT PLATE	- 1 - 1
77 78	060020416		バインド2X4	SCREW BIND M2X4	
	SA5672001		ハリイタL-42	NEEDLE PLATE L-42	
79	S06696004		サラコネジ3X6	SCREW, FLAT M3X6	
80	S39931101	1	ヌノオサエレ-30	CLOTH WORK CLAMP, L-30	
81	S35236000		マゲザガネ3.2	WASHER, BENDING 3.2	- 1 - 1
82	S35235001		クランブササエピン	SUPPORT PIN, CLAMP	- 1 - 1
83	021300306		3シュナット3	NUT 3 M3	- 1 - 1
84	SA5560001	1	クランブジクウケ	CLAMP SHAFT HOLDER	
85	062400816	2	ナベコ4X8	SCREW PAN M4X8	
86	SA5674001	1	クランプシテンジク	CLAMP FULCRUM SHAFT	- 1 - 1
87	048060142	2	トメワジクヨウC6	RETAINING RING EXTERNAL C6	-11
88	SA5671001	1	クランプレバ-L	CLAMP LEVER L	- 1 - 1
89	018501236	1	アナボルト5X12	BOLT SOCKET M5X12	- 1 - 1
90	SA5577001		クランプアームL	CLAMP ARM L	- 1 1
91	014400536		アナクボミ4X5	SET SCREW SOCKET(CP) M4X5	1 1
92	SA7551001	22.50	ヌノガイドL	CROTH GUIDE L	- 1 - 1
93	S35326101		シメネジM3.5	SCREW M3.5	- 1 - 1
94	S35329001		キジオサエイタL	WORK CLAMP PLATE, L	- 1 - 1
95	SA7783001		コウカンセット01	EXCHANGE PARTS SET 01	- 1 - 1
96	SA7578001		シンイトアンナイCクミ		- 1 - 1
97	SA7063001		シンイトアンナイロ	GIMP THREAD GUIDE C ASSY	- 1 1
98	SA7613001	200	シンイトオサエイタ	GIMP THREAD GUIDE C	- 1
99	SA7614001		シンイトチョウシバネ	GIMP THREAD CLAMP PLATE	- 1 - 1
100	062300506		ナベコ3X5	GIMP THREAD TENSION SPRING	
101	025030236	257	トラザガネチュウ3	SCREW PAN M3X5	
102	SA7615001		カラー3	WASHER PLAIN M 3	1.1
103	SA7064001	2,15	カフー3 ウワイドウハダイ	COLLAR 3	
104	060300416	985	507 A 3 A 3 A 3 A 3 A 3 A 3 A 3 A 3 A 3 A	UPPER MOVABLE KNIFE	1 1
105	S35029001		バインド3X4	SCREW BIND M3X4	1 1
106			ウワイドウハA	UPPER MOVABLE KNIFE, A	1 1
107	SA7065001		スロートプレート1.6	THROAT PLATE 1.6	1 1
108	SA6971001		シタイトトリレバー	L-THREAD TAKE-UP GUIDE LENER	1 1
109	SA6974001		シタイトアンナイC	LOWER THREAD GUIDE C	11
	SA7068001		シンイトトリレバークミ	GIMP THREAD TAKE-UP G-L ASSY	1 1
110	SA7069001		シンイトトリホルダ	GIMP THREAD TAKE-UP G-HOLDER	1 1
111	SA7070001		シンイトトリイタ	G-THREAD TAKE-UP GUIDE PLATE	- 1
112	SA7071001		シンイトトリサドウイタ	GIMP THREAD TAKE-UP G-E PLATE	
113	SA7072001		ダンネジM4	SHOULDER SCREW M4	1 1
114	021400306		3シュナット4	NUT 3 M4	1.1
115	158722001		ザガネ4.2	WASHER PLAIN 4.2	
	SA7073001	1	シンイトアンナイ	GIMP THREAD GUIDE	
17	062300416	1 :	ナベコ3X4	SCREW PAN M3X4	
	SA7074001	2	サドウイタモドシバネ	SPRING TORSION	
	SA7053001		シンイトトリカラー	G-THREAD TAKE-UP GUIDE COLLER	
	SA7054001		ンンイトトリジク	G-THREAD TAKE-UP GUIDE SHAFT	1 1
10 March 10	048050142		・メワジクヨウC5	RETAINING RING EXTERNAL C5	
U20000	014400536		アナクボミ4X5	SET SCREW SOCKET(CP) M4X5	
20002		1		OLI SONEW SOUNET(UP) M4X3	
				1	

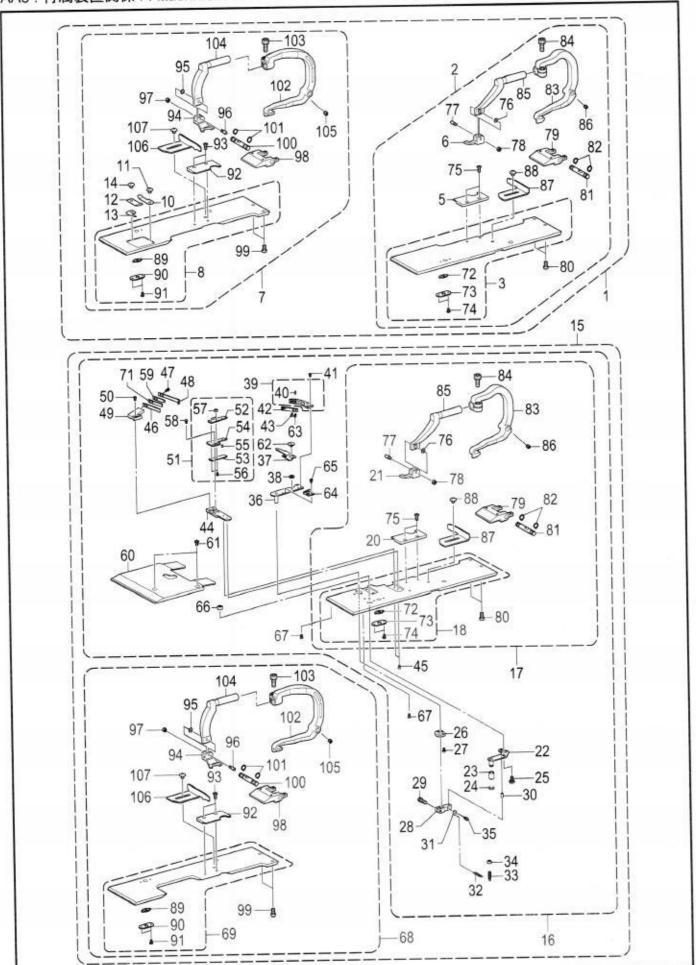
RH-9820-940



RH-9820-940

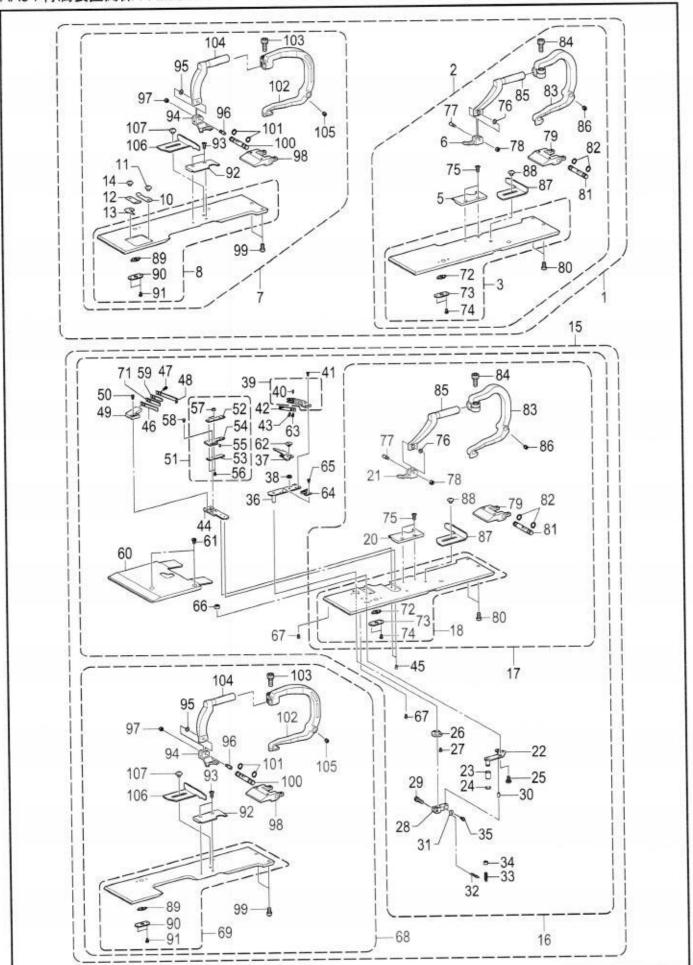
AA4. 付属装置関係/ Attachment set

REF.NO	CODE	Q'TY	品名	NAME OF PARTS	RI
124 125 126 127 128	SA7555001 062400816 S37195001 S37199001 SA5584001	1 1	ナクリダイイタバネ ナベコ4X8 ハンマ-22 ハンマ-30 シリンダ-ネジ	FEED BAR PLATE SPRING SCREW PAN M4X8 HAMMER, 22 HAMMER, 30 CYLINDER SCREW	



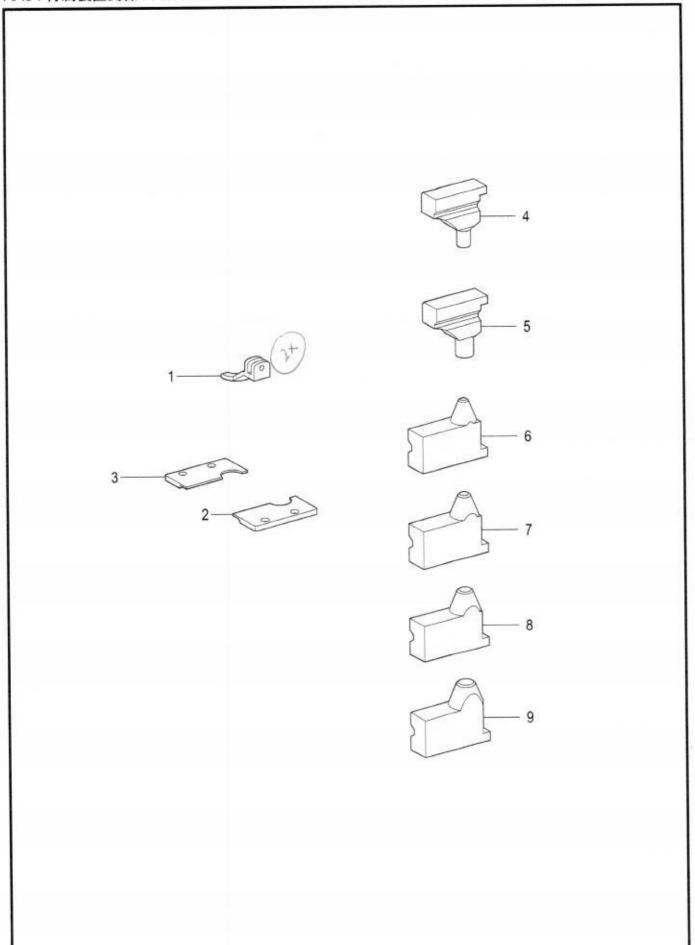
AA5. 付属装置関係/ Attachment set

REF.NO	CODE	Q'TY	品名	NAME OF PARTS	RI
			<-00用菊穴セット>	<for -00="" circular="" set="" stitch=""></for>	1.0
e l	SA7804001	1	キクアナセット D13 00	EXCHANGE PARTS SET D13 00	
2	SA7802001		オサエプレートRD13クミ	WORK CLAMP PLATE ASSY RD13	
	SA7080001		ヌノオサエブレートRクミ	WORK CLAMP PLATE R ASSY	
5	\$41340001		ハリイタRD13	NEEDLE PLATE, RD13	
3	S41337001	53	ヌノオサエD13	WORK CLAMP, D13	
6 7	SA7803101		オサエブレートLD13クミ	WORK CLAMP PLATE ASSY LD13	
В	SA7083001		ヌノオサエブレートレクミ		
10	SA7149001		イタバネ	WORK CLAMP PLATE L ASSY	
11	S35326101	200	シメネジM3.5	PLATE SPRING	
12	SA7150101		イトキリA	SCREW M3.5	
13	SA7151101	100	イトキリB	THREAD TRIMMER A	
14	S35326101	104	シメネジM3.5	THREAD TRIMMER B	
17	333320101	"		SCREW M3.5	
15	SA7808001		<-01用菊穴セット>	<pre><for -01="" circular="" set="" stitch=""></for></pre>	
16	SA7806001		キクアナセット SD13 01	EXCHANGE PARTS SET SD13 01	
17			プレートRSD13クミ	PLATE RSD13 ASSY	
	SA7805001	1	オサエブレートRSD13クミ	WORK CLAMP PLATE ASSY RSD13	
18	SA7056001		ヌノオサエプレートRSクミ	WORK CLAMP PLATE RS ASSY	
20	S41340001		ハリイタRD13	NEEDLE PLATE, RD13	
21	S41337001		ヌノオサエD13	WORK CLAMP, D13	
22	SA7526001		イトキリリンクレバークミ	THREAD TRIMMER LINK LEVER ASSY	
23	SA7778001	0.000	リンクレバーコロ	LINK LEVER ROLLER	
24	137191051		クリセントトメワ	STOP RING	
25	SA5693001	1	ダンネジM4	SHOULDER SCREW M4	
26	S34906100	1	イトキリウデメタル	BUSH TR TRIMMER ARM	
27	062260516	2	ナベコ26X5	SCREW PAN M2.6X5	
28	S34905101	1	イトキリレバーウデ	THREAD CUTTER LEVER ARM	- 1
29	018401036	1	アナボルト4X10	BOLT SOCKET M4X10	
30	S37858000		ニードルピン4X8	NEEDLE PIN, 4X8	
31	S34903001		バネカケ	SPRING HOOK	
32	S34883001		イトキリバネ	SPRING, EXTENSION	
33	S34902001		バネカケ	SPRING HOOK	
34	021350106		1シュナット35	NUT 1 M3.5	
35	062260406	100	ナベコ26X4	SCREW PAN M2.6X4	
36	S34901001		イトキリウデ	THREAD TRIMMER ARM	
37	S34900001	1.00	イトツカミオープナー		
38	153219001	0.000	イドウハカラー	OPENER, ;T-NIPPER	
39	S34899001		イドウハクミ	COLLAR, ;MOVABLE KNIFE	- 1
40	S34898001		スプリングピン1.4	MOVABLE KNIFE ASSY	
11	141542001			PIN, SPRING 1.4	
12	SA7076001		サラネジ3.18 イトサバキ	SCREW 3.18	
43		2067	NTOP() TW() TY() TW() TW()	THREAD HANDLER	
14	S01694001	2027	サラネジ2.38X4	SCREW, FLAT SM2.38X4	
45	S34896001		コテイハダイ	BRACKET, ;FIXED KNIFE	
	061300416	200	サラコ3X4	SCREW FLAT M3X4	
16 17	S34895001		コテイハ	FIXED KNIFE	
	018260832		アナボルト26X8	BOLT, SOCKET M2.6X8	
18	S34894001		イトアンナイイタ	THREAD GUIDE PLATE	
19	S34893001		コテイハトリツケダイ	SETTING BRACKET FIXED KNIFE	
0	062300512		ナベコ3X5	SCREW PAN M3X5	
1	S34889101		イトツカミクミ	THREAD NIPPER ASSY	
2	S34890001		イトツカミU	THREAD NIPPER, U	
3	S34891101		イトツカミD	THREAD NIPPER, D	
4	S34888101	1	イトツカミM	THREAD NIPPER, M	
5	S34892001		イトツカミオープナーピン	OPENER PIN	
6	062020416		ナベコ2X4	SCREW PAN M2X4	
7	021020106		1シュナット2	NUT 1 M2	
8	542515001		シメネジ26X3.5		
9	S34886001		ンメイン20X3.5 コテイハオサエバネU	SCREW M2.6X3.5	
306				SPRING, U PLATE ;F-KNIFE	
	SA7077001		オサエブレートリ	PRESSER PLATE U	
	060400516		バインド4X5	SCREW BIND M4X5	
2	152904001		シメネジ4.37	SCREW, SM4.37	
3	104336003		シメネジ2.38	SCREW, SM2.38	
	S34884000	41.	オープナーバネ	OPENER SPRING	



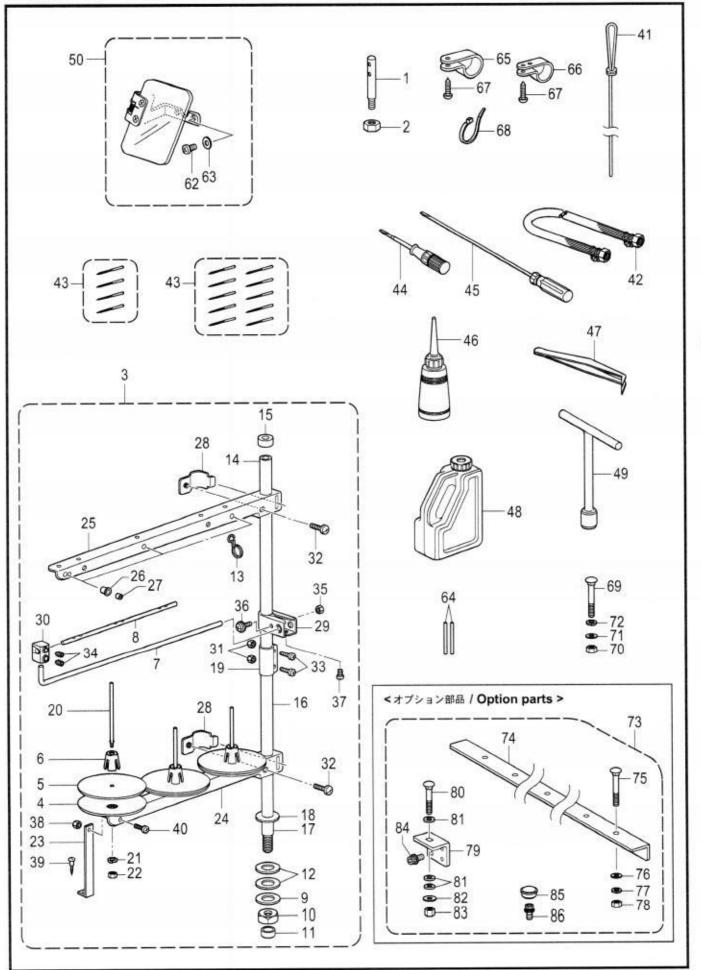
AA5. 付属装置関係/ Attachment set

REF.NO	CODE	Q'TY	品名	NAME OF PARTS	RM
65		3	<-01用菊穴セット>	<for -01="" circular="" set="" stitch=""></for>	TXIV
	060630312		バインド238-56X3	SCREW BIND SM2.38-56X3	
66	021400306	1000	3シュナット4	NUT 3 M4	
7	062300416		ナベコ3X4	SCREW PAN M3X4	
8	SA7807001	1	オサエブレートLSD13クミ	WORK CLAMP PLATE ASSY LSD13	- 1
39	SA7061001	1	ヌノオサエプレートLSクミ	WORK CLAMP PLATE LS ASSY	
71	S34887001	100.0	コテイハオサエバネ	SPRING, PLATE ;F-KNIFE	
2	S35315001	1	ヒラキカクコマ	OPENING OF THE BLOCK	
73	S35316001		カクコマササエイタ	OPENING SLIDE BLOCK	
4	060020416	200		SLIDE BLOCK SUPPORT PLATE	
5			バインド2X4	SCREW BIND M2X4	
	S06696004	200	サラコネジ3X6	SCREW, FLAT M3X6	
6 7	S35236000		マゲザガネ3.2	WASHER, BENDING 3.2	- 1
	\$35235001		クランプササエピン	SUPPORT PIN, CLAMP	
8	021300306		3シュナット3	NUT 3 M3	
9	SA5560001	1	クランプジクウケ	CLAMP SHAFT HOLDER	
0	062400816		ナベコ4X8	SCREW PAN M4X8	
31	SA5674001	1	クランプシテンジク	CLAMP FULCRUM SHAFT	
2	048060142		トメワジクヨウC6	RETAINING RING EXTERNAL C6	
3	SA5585001		クランプレバ-R	CLAMP LEVER R	
4	018501236		アナボルト5X12		
5	SA6734001	10.7	クランプア-ムR-J	BOLT SOCKET M5X12	
6		1637		CLAMP ARM R-J	
7	014400536	(27)	アナクボミ4X5	SET SCREW SOCKET(CP) M4X5	
	SA7550001		ヌノガイドR	CROTH GUIDE R	
8	S35326101	32.1	シメネジM3.5	SCREW M3.5	
9	S35315001		ヒラキカクコマ	OPENING SLIDE BLOCK	- 1
0	S35316001	1	カクコマササエイタ	SLIDE BLOCK SUPPORT PLATE	
1	060020416	2	バインド2X4	SCREW BIND M2X4	
2	S41341001		ハリイタLD13	NEEDLE PLATE, LD13	
3	S06696004		サラコネジ3X6	SCREW, FLAT M3X6	
4	S41337001	- 23	ヌノオサエD13	WORK CLAMP, D13	
5	S35236000	10.0	マゲザガネ3.2	- 1 Pro 1 1 1 1 1 1 1 1 1 1 1 1 1 1 1 1 1 1 1	- 1
6	S35235001		クランプササエピン	WASHER, BENDING 3.2	- 1
7				SUPPORT PIN, CLAMP	- 1
	021300306	100	3シュナット3	NUT 3 M3	- 1
8	SA5560001	200	クランブジクウケ	CLAMP SHAFT HOLDER	
9	062400816	2	ナベコ4X8	SCREW PAN M4X8	
00	SA5674001	1	クランプシテンジク	CLAMP FULCRUM SHAFT	
01	048060142	2	トメワジクヨウC6	RETAINING RING EXTERNAL C6	
02	SA5671001	A0951	クランプレバ-L	CLAMP LEVER L	
03	018501236		アナボルト5X12	BOLT SOCKET M5X12	
04	SA6743001		クランブアームレー」		
05	014400536	S 140 YO 1	アナクボミ4X5	CLAMP ARM L-J	
06	SA7551001	1000		SET SCREW SOCKET(CP) M4X5	
07			ヌノガイドL ミ・メナ ジャゥ F	CROTH GUIDE L	
57	S35326101	1	シメネジM3.5	SCREW M3.5	
					- 0
					- 1



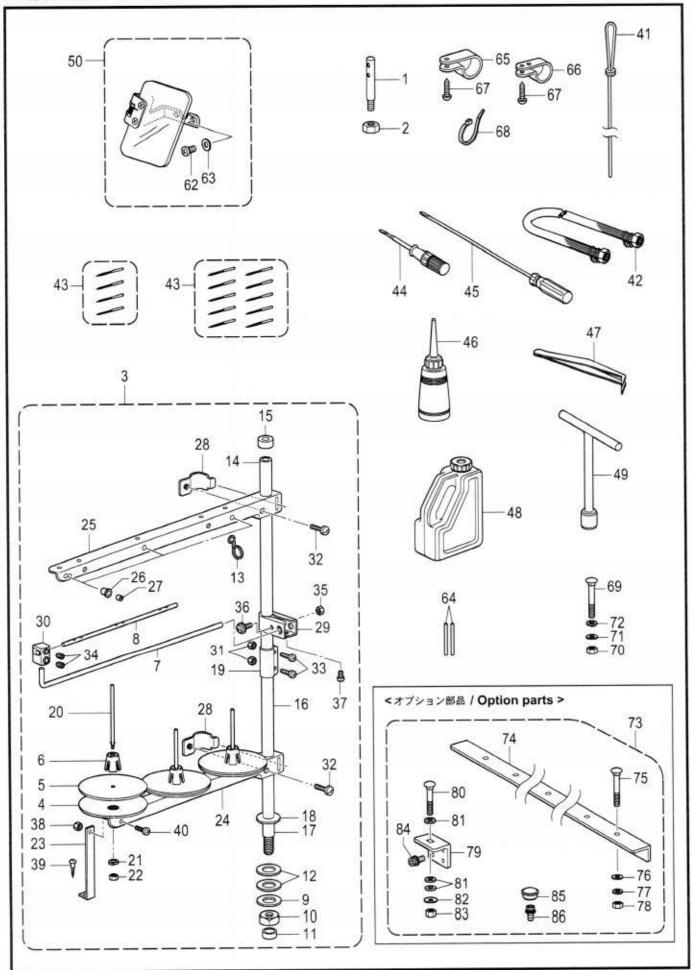
AA6. 付属装置関係/ Attachment set

REF.NO	CODE	Q'TY	品名	NAME OF PARTS	RM
123456789	S41337001 S41340001 S41341001 S41345001 S41345001 S41347001 S41348001 S41349001	1 1 1 1 1 1	く 菊穴用 > ヌノオサエD13 ハリイタRD13 ハリイタLD13 ハンマ-D3 ハンマ-D5 メスD2 メスD3 メスD4 メスD5	<for circular="" stitch=""> WORK CLAMP, D13 NEEDLE PLATE, RD13 NEEDLE PLATE, LD13 CUTTING BLOCK, D3 CUTTING BLOCK, D5 KNIFE, D2 KNIFE, D3 KNIFE, D4 KNIFE, D5</for>	



RH-9820-910

REF.NO	CODE	Q'TY	品名	NAME OF PARTS	RN
1	SA5568001	1	イトタテボウ	THREAD SPOOL PIN	
{	021500216		2シュナット5	NUT 2 M5	
8	S07558409	1	イトタテダイクミ3DRTHF	COTTON STAND ASSY 3DRTHF	
Š.	S51283001	3	ウケザラ	SPOOL STAND BASE	
	150182000		スプールマツト	SPOOL MAT	
	S51282101		スプールクツシヨン	SPOOL CUSHION	
	S04109001		イトアンナイササエボウ	THREAD GUIDE SUPPORT BAR	
	142997001		イトアンナイ3	THREAD GUIDE, 3	
3	150206002		ヒラザガネ16	WASHER PLAIN 16	
io l	SA6629001		6カクナツトM16	NUT M16	
1	150174000		コラムキヤツプ	COLUMN CAP	
12	S01005000	1076	イトタテゴム	RUBBER WASHER	
13	S02747101	1	イトカケバネ	SPRING	
14	150172003	1	コラムパイプ	COLUMN PIPE	
15	150174000		コラムキャップ	COLUMN CAP	
16	156112003	540	コラムパイプD	COLUMN PIPE D	
7	150207001		コラムパイプネジツキ	COLUMN PIPE W/SCREW	
18	150207001	100	ヒラザガネ16		
19		100		WASHER PLAIN 16	
	SA6606001	5000	コラムジョイント	COLUMN JOINT	
20	150179002	100.00	スプールジクB	SPOOL SHAFT B	
21	028050244	0.000	バネザガネ2-5	WASHER SPRING 2-5	
22	021500104		1シュナット5	NUT 1 M5	
23	150188009		スプールホルダーササエA	SPOOL HOLDER SUPPORT, A	
24	SA6610001		スプ-ルホルダ-3	SPOOL HOLDER 3	
25	SA6610001		スプ-ルホルダ-3	SPOOL HOLDER 3	
26	150183000		イトカケハンガーダイ	THREAD HANGER BASE	
27	142990001	7,71,336	スレッドブッシュ	THREAD BUSH	
28	SA6609001	2	スプールホルダーササエ	SPOOL HOLDER SUPPORTER	
29	SA6615001	1	イトアンナイホルダー	THREAD GUIDE HOLDER	
30	138843001	1	ササエボウツギテ	JOINT	
31	021500104	2000	1シュナット5	NUT 1 M5	
32	062061604		ナペコ6X16	SCREW PAN M6X16	
33	062501404	1000000	ナベコ5X14	SCREW PAN M5X14	
34	014060632	2000	アナクボミ6X6	SET SCREW SOCKET (CP) M6X6	
35	021500104	1	1シュナット5	NUT 1 M5	
36	S37037001	1	ナベコヒラザ5X32	SCREW PAN (S/P WASHER) M5X32	
37	062061004		ナベコ6X10	SCREW PAN M6X10	
38	021500104		1シュナット5	NUT 1 M5	
39	031452204		マルモク45X22	WOOD SCREW ROUND M4.5X22	
40	062501004	1	ナベコ5X10	SCREW PAN M5X10	
41	SA7037001	1	イトトオシ	THREADER	
42	149796001	1	ゴムホ-スカナグツキ	AIR HOSE, W/CONNECTOR	
				(VI) (VI) (VI) (VI) (VI) (VI) (VI) (VI)	
			〈中国向以外〉	<except china="" for=""></except>	
			<シュメツ製DO x 558>	<schmet 558="" do="" x=""></schmet>	
			<-00用>#100	<for -00="">#100</for>	
43	SA1741016	1	S35133ハリ10コイリクミ	NEEDLE 10PIECE ASSY, S35133	
			<-01用>#90	<for -01="">#90</for>	
43	SA1741014	1	S35133ハリ10コイリクミ	NEEDLE 10PIECE ASSY, S35133	
			<-02用>#110	<for -02="">#110</for>	
43	SA1741018	1	S35133ハリ10コイリクミ	NEEDLE 10PIECE ASSY, S35133	
			〈中国向〉	<for china=""></for>	
			〈オルガン針製DO x 558-NY2〉	<pre><organ 558-ny2="" do="" needle="" x=""></organ></pre>	
43	CA4050046		く-00用>#100	<for -00="">#100</for>	
43	SA4858016	1	SA4857ハリ4コイリクミ	NEEDLE 4PIECE ASSY, SA4857	
40	04405554	3	<-01用>#90	<for -01="">#90</for>	
43	SA4858014	1	SA4857/\リ4コイリクミ	NEEDLE 4PIECE ASSY, SA4857	
			<-02用>#110	<for -02="">#110</for>	
43	SA4858018	1	SA4857ハリ4コイリクミ	NEEDLE 4PIECE ASSY, SA4857	
				and the same of the control of the c	



RH-9820-910

REF.NO	CODE	QTY	品名	NAME OF PARTS	RM
44	118837001	1	ネジマワシ3.4X70	SCREW-DRIVER, 3.4X70	
45	101572102	1	ネジマワシ5.5X190	SCREW-DRIVER 5.5X190	
46	114483002		ポリオイラークミ	OILER ASSY	
47	117466000		ピンセツト	PINCETTE	
48	S55663001		オイルタンククミ	OIL TANK ASSY	- 1
49	SA3950001	100	ソケツトレンチ	SOCKET WRENCH	
50	SA4103001		アイガードセットD	EYE GUARD SET, D	
62	062400616		ナベコ4X6	SCREW PAN M4X6	
63	026040136		ヒラザガネコガタ4	WASHER PLAIN S 4	
64	SA7038001		ピン4	PIN 4	
65	158581000		コードホルダ#24	CORD HOLDER, 24N	_
66	S11817000		クランプNK-18N	CLAMP, NK-18N	
67	032461606	2	+2マルモク45X16	WOOD SCREW ROUND 2 M4.5X16	
68	S04557000	1	パンタイPLT1M	BAND, PLT1M	
			<踏込みペダル用>	<for treadle=""></for>	
60	122740006	,	カクネボルト6X70	BOLT SQUARE M6X70	
69	133740006	6.50		NUT 1 M6	
70	021060106		1シュナット6	1 1 1 1 1 1 1 1 1 1 1 1 1 1 1 1 1 1 1	
71	025060236		ヒラザガネチュウ6	WASHER PLAIN M 6	
72	028060246	3	バネザガネ2-6	WASHER SPRING 2-6	
			〈オプション部品〉	<option parts=""></option>	
73	SA7127001	1	ハンチンセット	SUBMERGE SET	
74	SA7128001		Lアングル	ANGLE L	
75	133740006		カクネボルト6X70	BOLT SQUARE M6X70	
76	025060236		ヒラザガネチュウ6	WASHER PLAIN M 6	
77	028060246		バネザガネ2-6	WASHER SPRING 2-6	
78	021060106		1シュナット6	NUT 1 M6	
79	SA7129001		ベッドダイササエイタP	BED SUPPORT PLATE P	
80	119755001		カクネボルト6X60	BOLT, M6X60	
81	159458009		ゴムシート	RUBBER SHEET	
82	025060336		ヒラザガネダイ6	WASHER PLAIN L 6	
83	021060106	100	1シュナット6	NUT 1 M6	
84	S42445001	1,000,000	アナボルトザクミ8X25	BOLT SOCKET (S/P WASHER)M8X25	
85	SA2929001		ゴムセン12.5	RUBBER CAP, 12.5	
86	S55477001		アナボルトザクミ6X16	BOLT SOCKET (S/P WASHER)M6X16	
00	333477001	"	7 7 11/1/1 7 7 20/10	BOET GOOKET (OF THIS IET) MOVEO	
	0				
	1				
1		1			
1		1			
					(
I					
1					
1					
1					

Sp. 仕様別部品一覧表 / Different parts list

< ウエストベルト押え用 / For waist belt presser >

-00の場合は10 - 50mm -01の場合は10 - 42mmが取付可能 10 to 50 mm are available for -00 specification. 10 to 42 mm are available for -01 specification.

布押え / W	ork clamp				
(L)	S37679-001	S37677-101	SA5245-101	SA7086-001	SA7537-001
(R)	S37680-001	S37680-001 S37678-101		SA7091-001	SA7536-001
	< 50mm >	< 50mm >	< 32mm >	< 42mm >	< 42mm >
(-00 · -01)	S35455-201	S39929-101	S35197-101	S39931-101	
(-00:-01)	S35454-201	S39930-101	S35198-101	S39932-101	
	< 10 – 18mm >	< 18 – 22mm >	< 22 – 26mm >	< 26 – 30mm >	
				4	
	SA7087-001	SA7090-001	SA6742-001	SA7088-001	SA7089-001
	SA7092-001	SA7095-001	SA6732-001	SA7093-001	SA7094-001
	< 14-22mm >	< 18 – 26mm >	< 22-30mm >	< 26 – 34mm >	< 34 – 42mm >
(-02)	S43408-001	S43410-001		4.0	
	S43409-001	S43411-001			
	L3W < 22 - 26mm >	L4W < 26 – 30mm >			

Sp. 仕様別部品一覧表 / Different parts list

-00の場合は 42mm, 50mm 共取付可能 -01の場合は 42mm のみ取付可能 Both 42 mm and 50 mm are available for -00 specification. Only 42 mm is available for -01 specification.

針板 / Nee	dle plate	,		
(L)	S37683-101(L-50)	S37681-101(SL-50)	SA5672-001(L-42)	SA7534-001
(R)	S37684-101(R-50)	S37682-101(SR-50)	SA5673-001(R-42)	SA7535-001
(-0001)	< 50mm >	< 50mm >	< 42mm >	< 42mm >
(L)	SA7097-001	SA7097-001 SA7100-001		8
(R)	SA7102-001	SA7105-001		
	< 14 – 22mm >	< 18 – 26mm >		
	SA6741-001	SA7098-001	SA7099-001	
(-02)	SA6731-001	SA7103-001	SA7104-001	
	< 22 – 30mm >	< 26 – 34mm >	< 34 – 42mm >	

ハンマー	Hammer

	サイズ / Size (mm)	10	12	14	16
Ì	コード/ Code	S37211-001	S37210-001	S37209-001	S37208-001
1	サイズ / Size (mm)	18	20	22	24
1	コード/ Code	S37194-001	S35092-001	S37195-001	S37196-001
	サイズ / Size (mm)	26	28	30	32
(-0001)	⊐-ド/Code	S37197-001	S37198-001	S37199-001	S37200-001
	サイズ / Size (mm)	34	36	38	42
	コード/Code	S37201-001	S37202-001	S35093-001	SA7106-001
	サイズ / Size (mm)	50			
	コード/Code	S35479-001			



	サイズ / Size (mm)	S10	S12	S14	S16
(-02)	コード/ Code	S37701-001	S37702-001	S37703-001	S37704-001
	サイズ / Size (mm)	S18	S20	S22	S24
(-02)	コード/ Code	S37705-001	S37706-001	S37707-001	S37708-001
	サイズ / Size (mm)	S26	S28		9
	コード/ Code	S37709-001	S42053-001]	

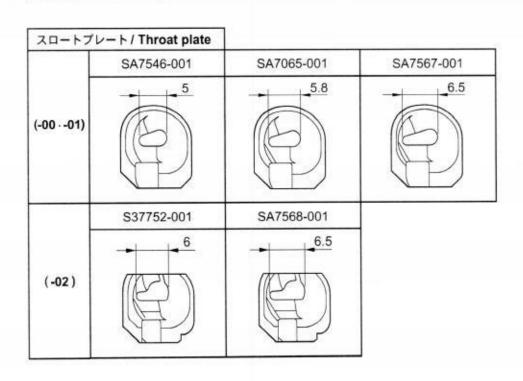


ハンマー: 標準部品 / Hammer: Standard parts

	_	組付部	組付部品 / Preinstalled parts 付属部品 / Accessory par				
(-00,01)		22	S37195-001	30	S37199-001		
(00)	L1826	S20	S37706-001	S24	S37708-001		
(-02)	L2230	S24	S37708-001	S28	S42053-001		

Sp. 仕様別部品一覧表 / Different parts list

S35438-101	S35436-101	S35481-101	S35483-101	S35409-101(S)
< 50mm >	< 50mm >	< 50mm >	< 50mm >	< 50mm >
2.1 ZE	2.8	3.0	3.2	OS OS
SA7107-001	SA6806-001	SA7108-001	SA7109-001	SA7110-001
< 42mm >	< 42mm >	< 42mm >	< 42mm >	< 42mm >
2.1	2.8	3.0	3.2	3.8
SA7111-001(S)				
< 42mm >				
25				



Wa. 警告ラベル / Warning labels

警告ラベル / Warning labels	品名 / Name of parts	Size(mm)	Code
本 位 院 本 位 院 本 位 院 本 位 院 本 位 院 本 の に で で を で で で で で で で で で で で で で で で で	ラベル感電6ヶ国 Label, elec. shock 6 lang	50 X 118	J04115-001
本集集 また日かさらも大力を実施を取る った。日本所来である。 日本のでは、本名は、のだかの をいるのである。本名は、のだかの をいるのである。本名は、のだかの をいるのである。本名は、のだかの をいるのである。 本名はいのである。 ACAUTION Moving parts was course rightly (Devices with safer by devices Turn of man seach before threating, sharinging today and readon, Genering etc.	ラベル注意・和英 Label, caution Jpn / Eng	52 X 84	SA0792-001
本生理 「無確認可か用途型使用、所以在度 上生金便等質を用途付配達機作 会計新可能之業とでは、 「一本ののでは、 「一本ののでは、 「一本ののでは、 「一本ののでは、 「中本のでは、 「中本のでは、 「中本のでは、 「中本のでは、 「中本のでは、 「	ラベル注意・中英 Label, caution Chn / Eng	52 X 84	SA0793-001
R 	ワーニングマーク Mark, injury	L=16 R=0.8	S36924-001
	高温ラベル Label, high temp	13 X 20	J03663-001
	アースマーク Label, grounding	φ12	\$37060-00°
PE	PE マーク Label, PE	7.5 X 12.5	\$37059-00 ²

索引 / Index

CODE	RE	F.NO	Page	CODE	REF.NO	Page	CODE	REF.NO	Page	CODE	REF.NO	Page
004401003	Α	- 48	2	017400802	P1 -51	44	018501636	H - 53	28	025060236	Z -71	100
	G	- 4	24		P2 - 27	48		H - 56	28		Z - 76	100
	L	- 16	34	017401415	P1 -47	44		X - 17	72	025060336	A - 18	2
	G	- 70	26	017401616	F1 - 54	16	018502536		24		Z - 82	100
012060636	E	- 5	14	018061236	E -19	14	021020106	Q1 - 36	52	026040136	G -24	24
	E	- 17	14		H - 21	28	1	AA4 - 61	86		G - 59	24
	G	- 10	24	018061636	D - 19	12	l	AA5 - 57	92		L - 14	34
	G	- 13	24		G - 45	24	021060106	A - 19	2		P2 - 35	48
	G	- 26	24		G - 66	26	1	D - 10	12		Z - 63	100
	G	- 30	24	018084036	J - 28	30	1	Z - 70	100	026040236		16
	G	- 39	24	018260832	Q1 - 26	52	1	Z - 78	100	028040242	(1) (1) (1) (1) (1) (1) (1) (1) (1) (1)	16
	G	- 57	24		AA4 - 51	86	22.02222	Z -83	100	028040246	1350	2
	G	- 62	24		AA5 - 47	92	021300302	F2 - 29	20		P1 - 52	44
012061036	D	- 15	12	018300836	L - 58	36		F2 - 47	20		P2 - 28	48
	Н	- 31	28	018301236	D - 26	12	1	F3 - 23	22	028050244	Z - 21	98
	Н	- 44	28	018301436	L - 10	34		F3 - 47	22	028060246	Z - 72	100
040500500	J	- 23	30	018400636	Charles of the Charle	8	021300306		34		Z - 77	100
012500536	В	- 56	6		L - 2	34		AA1 - 18	78	031452204	Z - 39	98
	D	- 22	12		N - 21	40		AA1 - 72	78	031553202	CO CONTRA 2000 CON	64
	F1	- 64	16		N - 31	40		AA3 - 7	84		U2 - 25	66
	Н	- 26	28		N - 97	42		AA3 - 13	84	032461606	Z - 67	100
	K	- 7	32	040400000	R -4	56	1	AA4 - 14	86	047301042	150 mm m m m m m m m m m m m m m m m m m	48
	_	- 35	34	018400836	F1 - 94	18		AA4 - 83	88	047502242	BOOK COLLEGE	2
	M P1	- 16	38		G - 42	24	1	AA5 - 78	94	048025346	V. Televisian Control of the	50
	U2	- 43 - 32	44 66		N - 53 P2 - 34	40 48	024250406	AA5 - 97	94 52	040000040	AA2 - 33	82
014060632	K	- 21	32		P2 - 34 P2 - 36	48	021350106	Q1 - 13 Q2 - 20	54	048030342	F1 - 25 F1 - 46	16
014000032	Z	- 34	98		P3 - 18	50		AA1 - 55	78			16
014060636		- 59	8		P3 - 10	50	1	AA4 - 38	86	. 0	F1 - 112 AA2 - 12	82
014060836		- 31	2		V -8	68	l .	AA5 - 34	92	048050142	CONTRACTOR OF THE PARTY OF THE	16
014000030	A	- 33	2		V - 17	68	021400202	F1 - 55	16	046030142	F1 - 27 F1 - 99	18
	A	- 37	2		AA2 - 42	82	021400202	Q2 -8	54		AA2 - 10	82
	A	- 39	2	018401036		6		Y -9	74		AA4 - 122	88
	Н	- 29	28	010401000	B -9	6	021400206	A -44	2	048050342	F1 -8	16
	Н	- 34	28		F3 - 37	22	021100200	H -20	28	0.00000.2	F1 - 15	16
	Н	- 40	28		H -7	28		P1 - 19	44	048060142	F1 - 110	18
	Н	- 46	28		P1 - 18	44	1	AA1 - 43	78		F2 - 33	20
	L	- 34	34		P1 - 23	44	021400306	P1 - 48	44		F2 - 51	20
	U1	- 6	64		Q1 -8	52	Manual State of State	P3 - 6	50		F3 - 27	22
014300332	P3	- 27	50		AA1 - 32	78		Q1 - 46	52		F3 - 35	22
	AA2	- 38	82		AA4 - 33	86	1	Q2 - 16	54		F3 - 51	22
014300832	L	- 73	36		AA5 - 29	92	l .	AA1 - 51	78		M - 15	38
014400532	В	- 38	6	018401236		28	1	AA4 - 71	88		P1 - 26	44
	F1	- 48	16	018401436		24	1	AA4 - 114	88		AA1 - 22	78
	F1	- 100	18		G - 58	24	sammata a ca	AA5 - 66	94		AA1 - 30	78
	F2	- 37	20	018401636	(Schie) 300 mg	14	021400316		36		AA1 - 76	80
	F2	- 55	20	12-10-0 D 164-17-00	G - 14	24	021500104	EXCIDENT CONTRACTOR	98		AA4 - 18	86
	F3	- 31	22	018402036		6	1	Z - 31	98		AA4 - 87	88
	F3	- 55	22	018501236	F1 - 30	16	ı	Z - 35	98		AA5 - 82	94
014400536	Н	- 48	28		F2 - 35	20		Z - 38	98	1210000121212110	AA5 - 101	94
	MS100 BS10	- 26	78		F2 - 53	20	021500106	Delivery and the second second	98	048060342	G - 68	26
	Prop. 25 2 2 2 2 2	- 80	80		F3 - 29	22	021500216		44	048080142	CONTRACTOR OF THE PARTY OF THE	2
	P. P. W. A. P.	- 14	82		F3 - 53	22	025030136		36		A - 26	2
	00000000000000000000000000000000000000	- 22	86		R -11	56	025030236		36	l .	G - 35	24
	AA4		88		AA1 - 24	78		AA2 - 25	82	040400445	P2 -9	48
	2000	- 123	88		AA1 - 78	80	00501015	AA4 - 101	88	048100142	E -11	14
		- 86	94		AA4 - 20	86	025040136	P. C.	24	04045044	E -28	14
	MULTINESS.	- 105	94		AA4 - 89	88	025040236	1000 C 1000 C	38	048150142	556677	10
014400632	50.00	- 3	72		AA5 - 84	94		P1 -53	44	048160242	A 2000 A	24
014500632	10.00	- 16	72	040504455	AA5 - 103	94	1	P2 - 29	48	048200142	1.50	30
014500836	10.00	- 39	28	018501436	G -48	24	00500000	V - 18	68	048220242	1.75	30
	K	- 2	32	018501636	CHOOS CONTRACTOR	24	025060236		18	048260242		14
-	М	- 2	38		G - 44	24		P1 -27	44		E - 26	14

CODE	REF.NO	Page	CODE	REF.NO	Page	CODE	REF.NO	Page	CODE	REF.NO	Page
048280242	G - 64	26	062300416	H - 55	28	062500816	P1 -60	44		N -81	42
048320242		14	Decorporation (Co.)	P3 - 9	50	Cosonecinia dios	P1 - 71	46	1000	F1 -7	16
048520242	C - 20	10	V i	Q1 - 47	52	062501004		98	\$5000 BENDESSESSES	F1 - 14	16
052400606	F1 - 76	18	W S	Q2 - 22	54	062501202	1000	16	112753001		100
060020416		20		AA1 - 57	78	062501216	1500	2	114483002 114486002	Z - 46 A - 28	2
	F2 - 42	20		AA4 - 72	88		A -6 P1 -69	46		A - 17	2
1	F3 - 19	22		AA4 - 117 AA5 - 67	88 94	062501404		98		Z - 47	100
	F3 - 43 AA1 - 14	22 78	062300506		36	070688850	Dec 20000	24		Z - 44	100
	AA1 - 14 AA1 - 68	78	062300506	AA2 - 24	82	081003870		50		Z -80	100
1	AA4 - 8	86		AA4 - 100	88	001000010	AA2 - 34	82		Z - 69	100
	AA4 - 77	88	062300512		52	081050870		28		Z - 75	100
1	AA5 - 74	94		AA4 - 54	86	0A4261006	X -8	72	137191051	Q1 -3	52
	AA5 - 91	94		AA5 - 50	92	0A4300805	L -83	36		Q2 - 14	54
060300416		34	062300616	B - 42	6	0A4300806	X -6	72		AA1 - 49	78
	AA4 - 104	88	062300816	V -2	68		X - 14	72		AA4 - 28	86
060300616	Y - 11	74		V - 39	68	0A4400806		30		AA5 - 24	92
060300816	K - 13	32	062301016	Part 1 (1) 1	16		N - 10	40		Z - 30	98
	K - 17	32		L - 37	34		N - 15	40	140553102 141514002	0000	6
	L - 82	36	062351615		34		N - 17 N - 19	40	141514002		52
	L - 84	36	062400616		40		10000 DECE	40	141542001	Q2 - 11	54
	AA2 - 19	82	000400046	Z -62	100		N - 23 N - 37	40	1	AA1 - 46	78
060400516		36 38	062400816	A -41 F1 -20	16		N -43	40		AA4 - 45	86
	M - 10 N - 86	42		F1 - 56	16		N - 70	42	1	AA5 - 41	92
	N - 86 P1 - 14	44		F1 - 102			N - 76	42	142990001	Z - 27	98
	P1 - 14 P2 - 6	48		F1 - 107	0.007	ll .	P1 - 64	44	142997001	Z -8	98
	P2 - 13	48		F2 - 31	20	1	P1 -66	44	144103009	P1 - 38	44
	Q1 -41	52		F2 -49	20	11	U1 - 16	64	144504001	P1 - 56	44
1	Q2 - 29	54	11	F3 - 25	22		U1 - 22	64	145446001	P1 - 36	44
1	AA1 - 64	78	ll .	F3 -49	22	ll .	V -4	68		P2 - 17	48
I	AA4 - 66	88	II .	H -60	28		V - 20	68		AA2 - 36	82
	AA5 - 61	92	ll .	J - 37	30	11	V - 29	68	145446002		50
060400816	N - 94	42	II	M - 17	38	11	V - 32	68	145465001		6
	Y - 13	74	11	N - 11	40	11	V - 34	68	146124001	10 (15.30)	74
060401016		34	11	P1 - 73	46		V - 36	68	146202000	d 0.000 (0.000)	40 42
060401216		2		P2 - 11	48		Y - 17 3 X - 12	74 72	149287000 149547000		40
060401416		34		P3 - 13 P3 - 29	50 50		10 Part 10 Par	64		P1 -63	44
060630312	AA4 - 70	52 88		P3 - 29	50		U1 - 26	64		V - 33	68
	AA5 - 65	94		V -22	37.3	0A4401606		2		The state of the s	98
061300416	1 CONTRACTOR - 1 AND - 200	52		V -24	0.0-0	0A4403506	74 300 0 2250	66			98
001300410	AA4 - 49	86		V -40	100000	0A4404006		66		3 -450 CO.	98
1	AA5 - 45	92		X - 25	72	0A530060	6 X - 10	72		Z - 15	98
062020416	Q1 - 35	52	11	AA1 - 20	78				150179002		98
	AA4 - 60	86		AA1 - 74	80			7,003	150182000		98
1.06-C10-C100-C1	AA5 - 56	92		AA2 - 8	82			70	A 201 T. A.S. GRANDS SANS		98
062061004	0.1000	98		AA2 - 40	82			100		20 20 20 20 20 20 20 20 20 20 20 20 20 2	98 98
062061604	70 D-50 base 9070 370	98		AA4 - 16	86		The second second	16	150206000	1 (0.0)	98
062260406	THE STATE OF THE STATE OF	50	••	AA4 - 85	88		F1 - 11 2 P1 - 49	44		5. (A. C.) (A.) (A.)	98
1	AA1 - 56	78		AA4 - 125 AA5 - 80	94	10270700	3 Q1 - 43	52		(C)	2
1	AA2 - 35	82 86		AA5 - 99	94	10 10 to	AA4 - 68	88		A - 57	
1	AA4 - 39 AA5 - 35	92	The second secon		10		AA5 - 63	92		A - 58	2
062260516	2 (1 () () () () () () () () ()	52			1 1990	10445010	\$1000 ACC 1000	40		A - 59	2 2 2
002200010	Q1 - 14	52		A COMPANY OF THE PARTY OF THE P	"2		4 69 GR	2			44
	Q2 - 21	54	1 1 1 1 1 1 1 1 1 1 1 1 1 1 1 1 1 1 1	J -30			P1 -67	46		1 Q1 - 42	52
062260612	Q2 - 24	54		N - 72	42			2		AA4 - 67	88
	AA1 - 59	78		P1 - 11	44	11	A - 51	2	11	AA5 - 62	92
	AA4 - 31	86		P1 - 20	44		J - 15	30		10 10 00 0 A R. 10 10 10 10 10 10 10 10 10 10 10 10 10	40
Street Street	AA5 - 27	92		P1 - 30	44		500 Std 100000	34		**************************************	52
06230041	1 60 5000	24		P1 - 32	44		1000 1000	2	***	AA4 - 42	86
1	G - 51	24	411	P1 - 54	44	411	A - 67	4	11	AA5 - 38	92

索引 / Index

CODE	R	EF.NO	Page	CODE	RI	EF.NO	Page	CODE	F	REF.NO	Page	CODE	RE	F.NO	Page
153274001	U2	- 8	66	S00480000	100000	- 15	64	S21728001	A	- 15	2	S34896001	AA5	- 44	92
153787001	Q2	- 30	54	S01005000	Z	- 12	98	S23651001	C	- 4	10	S34898001	Q1	- 19	52
	100540	1 - 38	78	S01694001	Q1	- 22	52		C	- 9	10		AA4	- 44	86
154465001		- 27	2		AA4	- 47	86		C	- 11	10	l	AA5	- 40	92
154562101	P1	- 57	44		AA5	- 43	92		C	- 14	10	S34899001	Q1	- 18	52
	P2	- 19	48	S02460001	F1	- 59	16		C	- 17	10		AA4	- 43	86
154599000	P1	- 46	44		F1	- 62	16		C	- 19	10		AA5	- 39	92
20020200000000	P2	- 32	48	S02657101	N	- 99	42	1	C	- 24	10	S34900001	Q1	- 16	52
155510001	P1	- 58	44	S02699001	1516	- 6	74		C	- 26	10		AA4	- 41	86
155559001	D	- 12	12	S02747101		- 13	98	1	C	- 30	10	1	AA5	- 37	92
	P2	- 31	48	S04109001	2.75	- 7	98		J	- 6	30	S34901001	Q1	- 15	52
156112003	0.55	- 16	98	S04159000	P2	- 33	48		J	- 10	30		AA4	- 40	86
156482000	1000	- 23	12		V	- 16	68	1	J	- 14	30		AA5	- 36	92
158581000	77.00	- 65	100	S04557000	3.5155	- 73	18		X	- 23	72	S34902001	Q1	- 12	52
158722001	\$7.000	- 7	50		P3	- 30	50	S25235001	C	- 5	10		Q2	- 19	54
450007000	100000	1 - 115	88		Υ	- 12	74		M	- 20	38	l	AA1	- 54	78
158827009	333	- 14	2		AA2		82	S25328001	1000	- 53	6		AA4		86
	A	- 60	2		Z	- 68	100		N	- 54	40		AA5	- 33	92
159221101	100	- 39	44	S05356000	F3	- 38	22		N	- 73	42	S34903001	Q1	- 10	52
159458009	1535	- 16	2		P1	- 29	44	S29700000	325	- 46	40		AA4		86
450005004	Z	- 81	100		AA1	V330 2537(d)	78		N	- 49	40	12421012124050568	AA5	- 31	92
159805001	10.7%	- 37	44	S06696004	В	- 36	6	S32263001	A	- 52	2	S34905101	Q1	- 7	52
000475000	P2	- 18	48		F1	- 52	16		Α	- 53	2		AA4		86
228475000	B	- 52	6		F2	- 19	20		A	- 54	2		AA5		92
	J.	- 36	30		0.00	- 25	20	S34569000	7200	- 18	64	S34906100	337700	- 5	52
	M	- 9	38		1000	- 20	22	S34883001	Q1	- 11	52		AA4		86
	N	- 92	42		F3	- 44	22		100 Mg	4 - 36	86		AA5		92
	P1 U2	- 68 - 31	46		AA1	5000	78	004004000		5 - 32	92	S34913001	710.10	- 93	18
	V2	- 41	66 68		AA1	0.000	78	S34884000	Q1	1000	52	S34914101	100,000	- 92	18
	Ů	- 18	74		AA4	11/1/25/25/2	86	I 1		4 - 69	88	S34922101	7/2	- 7	74
340400001	V	- 25	33363		AA4		88	624666004	1000	5 - 64	92	S34966001	1000	- 8	74
3A6001001	10.0	- 28	68 24		AA5 AA5	81008348	94	S34886001	Q1	200000000000000000000000000000000000000	52	S34968000	51.000	- 22	16
525567000	1273 Sec. C	- 21	64	S07558409	0000	- 33	98	1	3835	4 - 64 5 - 59	88	S34969001	50.00	- 24	16
525664000	25 C. D.	- 19	68	S10243000	1	- 38	30	S34887001	Q1	2 - 8 2 2 2 3 1 1 1 1 1 1 1 1 1 1 1 1 1 1 1 1	92 52	S34970001	3566	- 83	18
530138001	1363	- 33	24	310243000	N	- 16	40	334007001	0.773	4 - 63	88	S35001000	5.60	- 87	18
542515001		- 37	52		N	- 22	40		63388	5 - 71	94	535001000	330	-4	40
	100 to 10	- 62	88		N	- 36	40	S34888101			52	S35014001	C. 300000	- 30	40 34
	DOCTOR!	- 58	92	1 1	V	- 3	68	554000101	100000	4 - 58	111111111111111111111111111111111111111	S35014001	2000	- 27 - 26	34
552907000	70072283	- 42	40	1	v	- 35	68	1 1	20 W.C	5 - 54	92	S35019001	2000	- 28	34
552908000	1000	- 23	64	1		- 16	74	S34889101			52	S35029001	200	- 42	34
554482000	198,000	- 25	64	S11426000		- 86	18			4 - 55	86	000025001		- 105	88
625010000	150000	- 31	68			- 8	44			5 - 51	92	S35032101	Market Company	- 49	34
J03663001	E	- 2	14	S11817000	Z	- 66	100	S34890001	Q1	- 31	52		100	- 52	34
	G	- 67	26	S12004000	F1	- 58	16		AA	4 - 56	86	S35033001	L	- 51	34
	X	- 19	72	1 1	F1	- 61	16		AA	5 - 52	92	S35034001	L	- 50	34
	Wa		104		G	- 49	24	S34891101	Q1	- 32	52	S35035101	L	- 55	36
J03955001	X	- 2	72	S12053000	R	- 6	56		AA	4 - 57	86	S35036101	L	- 56	36
J03956001	X	- 4	72	S12104000	F1	- 72	18		AA.	5 - 53	92	S35091101	Н	- 6	28
J03957001	X	- 5	72	S12150000	F1	- 90	18	S34892001	Q1	- 34	52	S35092001	Sp		102
J03958001	2003	- 7	72		F1	- 104	18		AA	4 - 59	86	S35093001	Sp		102
J03974001	W	- 7	70		AA2	- 5	82		AA	5 - 55	92	S35097101	Н	- 52	28
J04115001	N. 455	- 12		S12718000		- 20	32	S34893001	Q1	- 28	6.50000	S35098000		- 54	28
	Wa		104	S13955000		- 36	16		C 000-V	4 - 53		S35113001		- 32	6
J04146001	1319	- 8	70			- 42	16		1000000	5 - 49		S35118101		- 19	6
J04230001		- 11	72	S14159000		- 6	66		00000	- 27	100000	S35133014		- 21	6
J04303001		- 15	72	S20681000		- 41	44		000000	4 - 52	1000000	S35133016		- 21	6
J04388001		- 13	72	S20682102		- 40	44		1000000	5 - 48	0.500	S35133018		- 21	6
S00470000		- 27	66	S20696001		- 12	50	CONTRACTOR (CO.)	2500 T	- 25	1.000.40	S35136001		- 40	6
S00480000		- 9	40			- 33	50		10.30	4 - 50	25 17 25 37 1	S35137001		- 39	6
	N	- 41	40	S20698221	P1	- 55	44		200.3	5 - 46		S35183000		- 16	24
1 1															
	N	- 75 - 65	42 44	S21716001	Q2 AA1	0.00	54 78		2000	- 23 4 - 48		S35197101 S35198101			101 101

CODE	REF.NO	Page	CODE	REF.NO	Page	CODE	REF.NO	Page	CODE	REF.NO	Page
S35218101	A - 23	2	S35326101	AA1 - 82	80	S37210001	Sp	102	S41337001	AA5 - 94	94
S35221101	15	2		AA4 - 24	86	S37211001	Sp	102		AA6 - 1	96
	A - 66	4	1	AA4 - 93	88	S37654000	Q2 - 9	54	S41340001	AA5 - 5	92
S35235001	F2 - 28	20	1	AA5 - 11	92	Lem mercon remed	AA1 - 44	78		AA5 - 20	92
Committee of the Commit	F2 - 46	20	1	AA5 - 14	92	S37655101	Q2 - 10	54		AA6 - 2	96
	F3 - 22	22	1	AA5 - 88	94	Control of the Contro	AA1 - 45	78	S41341001	AA5 - 92	94
	F3 -46	22	1 1	AA5 - 107	94	S37660101	Q2 - 7	54		AA6 - 3	96
	AA1 - 17	78	S35327001	F1 - 53	16	DESCRIPTION OF THE PARTY OF THE	AA1 - 42	66000	S41344001	02232200 190	96
	AA1 - 71	78	S35328001	F1 - 23	16	S37677101	Sp	1000	S41345001	1620.000.000	96
l 1	AA3 - 5	84	S35329001	F2 - 20	20	S37678101	10.40		S41346001	1070777000	96
	AA3 - 11	84		AA4 - 94	88	S37679001	2.5	13833	S41347001		96
	AA4 - 13	86	S35330001	F2 - 15	20	S37680001	100	101	S41348001		96
	AA4 - 82	88		AA4 - 25	86	S37681101	0.000	-0.000	S41349001		96
l	AA5 - 77	94	S35332001	B - 10	6	S37682101	10.00	102	S42053001	Chillian Proper	76
	AA5 - 96	94		D - 25	12	S37683101		102		Sp	102
S35236000	F2 - 27	20	S35350000		16	S37684101	10000 A 1111	102	S42445001	[[115][2] [H. H. H	100
	F2 - 45	20	13.75251300553005530	F1 -40	16	S37701001	2000000	102	S42838301		74
	F3 - 21	22	S35351001		18	S37702001	100 Miles	102	S43408001	Company of the state of	84
	F3 - 45	22		AA2 - 7	82	S37703001	1 Control of the Cont	102	04040000	Sp	101
	AA1 - 16	78	S35360000		64	S37704001		76	S43409001		101
	AA1 - 70	78	S35409101	2 action	103	00770500	Sp	102	042440004	Sp AA2 2	84
	AA3 - 6	84	S35410001		34	S37705001	275.000	102	S43410001	0.0000000000000000000000000000000000000	101
	AA3 - 12	84	S35412101	Real Straight.	34	S37706001	557/01/1	76	S43411001	Sp AA2 0	84
1	AA4 - 12	86	S35413101		34		AA1 - 10	76 102	543411001	Sp Sp	101
1	AA4 - 81	88	S35426100	\$2555 Langer (1985)	64	607707004	Sp		S47270001	A Company of the Comp	30
1	AA5 - 76	94	S35429101	135277 SS	11(00)	S37707001 S37708001		3-350	S47270001 S47932001	0 DV 90975015.7	34
	AA5 - 95	94	S35436101 S35438101	S-2-10-20	103	537706001	AA1 - 10	76	347932001	AA2 - 18	82
S35239101		16 16	S35456101	1.00	103		Sp	102	S49078001	0.2550	36
S35240001 S35251101		12	S35454201	-50	101	S37709001	1000	102	S49079001		36
S35251101 S35252001	1075	12	S35456101	. T. 18 (1) (1) (1) (1) (1) (1) (1) (1) (1) (1)	16	S37723101	1000	34	S49484000		58
S35284101	777	14			16	001,12010	AA2 - 20	82	\$49992000		40
S35304001	DOMESTIC: 100 P.	16			16	S37724001		34	S50168001		30
S35305001	DV113313 50110.1	16		TO CONTROL	36		AA2 - 16	82	S51020000		40
S35315001	100000 T00000	20		7000	102	S37725001		36		N - 102	42
333313001	F2 - 40	20		E-28-7	103		AA2 - 17	82	S51282101	Z -6	98
	F3 - 17	22		1000000	103	S37752001		36	S51283001		98
	F3 -41	22		Control Charles Control	74	Special Company of the Company	AA2 - 27	82	S52431000		48
	AA1 - 12	78			18	ſ	Sp	103	S52832000	L -19	34
	AA1 - 66	78			4	S37858000	Q1 -9	52	S53488000	F1 - 35	16
	AA4 - 6	86		Wa	104		Q2 - 27	54		F1 -41	16
	AA4 - 75	88	S37037001	Z - 36	98	1	AA1 - 62	78	S53982000	C 1000 M 1000 M	66
	AA5 - 72	94	S37059001	S1 - 10	58	1	AA4 - 34	86			24
	AA5 - 89	94	Jan 10 Million Control	Wa	104		AA5 - 30	92	The state of the s	1.00	2
S35316001	F2 - 22	20			4	S3817000	3 2 2 2 2 2 2 2 2 2 2 2 2 2 2 2 2 2 2 2	74		Z - 86	100
	F2 -41	20		S1 - 11	2000	S38174000	F1 0900 MC0000	74			14
	F3 - 18	22	CONTRACTOR SERVICE	Wa	200000000000000000000000000000000000000	S3817510	NO PESO - ASSISTED	74		E -29	14
	F3 - 42	22				S3817610		74		N - 68	42
	AA1 - 13	78		C. C	59.530300	S39115100	10 00 000	66		V. 15/13 Christian	74
	AA1 - 67	78		Sp	102	DATE OF THE RESIDENCE OF		66		9 10 19 10 10 10 10 10 10 10 10 10 10 10 10 10	100
	AA4 - 7	86		C1170	102			101			40
	AA4 - 76	88		100000	102		0.000	101	\$50,000,000,000 = 650,000.000	N - 101	40
	AA5 - 73	94		A CONTRACTOR OF THE PARTY OF TH	76		CO 109800	20	11		2
00500400	AA5 - 90	94	11.	Sp	102		AA4 - 80	88		X - 21	72
S35324201		18			102			101	11	1 1 1 1 1 1 1 1 1 1 1 1 1 1 1 1 1 1 1	64
S35326101	THE COURSE OF THE PARTY OF THE	20	and the second of the second of the second of	Sp	1.00		Sp 26	11/2/2015			2000
	F2 - 11	20			76			20 86		B - 31	6
	F2 - 39	20	••	Sp	102		AA4 - 11 Sp	101		B -45	6
	F2 - 57 F3 - 33	20		1 933701	7,000,000	S4125110	10000	6	C-000 G-000 G-000 T-00	3.5 Feb. 309340	4
	F3 - 57	22		Sp		54131010		6	11	Wa	104
	L - 71	36			102			92	Tables of the property of the	2 (10) 1000 1000000	4
	AA1 - 28		S37209001	N (0.000)	102		AA5 - 21	92		Wa	104
	771-20	10	007200001	- F	1.02	IL				1	1

索引 / Index


CODE	F	REF.NO	Page	CODE	REF.NC	Page	CODE	REF.NO	Page	CODE	REF.NO	Page
SA1741014	Z	- 43	98	SA5552001	E - 27	14	SA5672001	F2 - 43	20	SA5811001	A - 62	2
SA1741016	Z	- 43	98	SA5557001	F1 -5	16		AA4 - 78	88	SA5819001	16 20000	4
SA1741018	Z	- 43	98		F1 - 12	16	1	Sp	913333	SA5820001	1.15	4
SA1828001	F1	- 82	18	SA5558001	F1 - 37	16	SA5673001		20	SA5821001	13	4
SA2929001	Z	- 85	100	West - 5000,-05 1000 113 B-	F1 -43	16		AA4 - 9	0.000	SA5830001	0.000	6
SA3040001	N	- 57	40	SA5560001	F2 - 30	20		Sp	102	SA5833001	45.00	6
SA3060001	N	- 58	40	N. 700 D. COND. CONT. (A)	F2 -48	20	SA5674001	F2 - 32	20	SA5834001		6
SA3227001	P2	- 20	48		F3 - 24	22	10 to	F2 - 50	20	SA5835001		6
SA3345001		- 45	44		F3 - 48	22		F3 - 50	22	SA5837001	The second secon	6
SA3581101	S1	- 13	58		AA1 - 19	78	1	AA1 - 75	80	SA5842001	DATE RESERVE	6
SA3720101	S1	- 2	58		AA1 - 73	78		AA4 - 17	86	SA5843001	N. 17.5	6
SA3722001	S1	- 7	58		AA4 - 15	86		AA4 - 86	88	SA5849001	DETOCOL 2022/202	6
SA3739501	S1	- 5	58	_	AA4 - 84	88		AA5 - 81	94	SA5850001		6
SA3744001	-	- 6	58		AA5 - 79	94		AA5 - 100	94	SA5865001	C.C.C.	6
SA3755201	16707	-1	60		AA5 - 98	94	SA5675001		16	SA5880001		8
SA3762001		- 6	60	SA5561001	F1 - 96	18	SA5676001		16	SA5889001		8
SA3765001	1	-2	60	SA5562001		24	SA5677001	1998 9370 H	16	SA5890001	(200) (200)	10
SA3766001	77	- 3	60	3A3302001	G - 50	24	SA5678001	177.5 ST.C	16	SA5893001	0.0	10
SA3767001		- 4	60	SA5563001		28	SA5679001	15.000	1	SA5893001 SA5897001		10
SA3768001	1000	-5	60	3A3303001	H - 38	28	SA5680001	N.1576 SATORS	9233			1 200
SA3769001	1.77	-7	60			700033		100 PM (100 PM	18	SA5907001		6
SA3770001	1202		5,877	CAEE64004	H -41	28	SA5681001		18	SA5908001	100 mm 10	6
	100	- 8	60	SA5564001	C - 13	10	SA5682001		18	SA5919001	100 m 25565	6
SA3771001	120	- 9	60		C - 16	10	SA5683001	TOTAL TOTAL STATE OF	18	SA5920001	7,000	6
SA3784001		- 25	74		J -9	30	SA5684001	4000 NO. 1000 NO. 100	18	SA5923001	(Sec.)	6
SA3789101	0400	- 11	62	SA5565001	K - 11	32	SA5688101		18	SA5936001	CO011 -11650	6
SA3794001	100	- 10	60		M - 6	38	SA5690001	1000 000000	16	SA6364001		58
SA3795001	COLUMN !	- 11	60	SA5566001	R137	42	SA5691001		16	SA6517001		24
SA3796001	10000	- 14	58	SA5567001		42	SA5692001	10m2 1997 1	16	SA6518001		24
SA3806001		- 9	58	2000000	N - 80	42	SA5693001	Q1 -4	52	SA6521001	D45-E01 87-0000	24
SA3808101	1	- 3	58	SA5568001	550	44		Q2 - 15	54	SA6522001	55E0 539HB	24
SA3809001	100	- 8	62	Some de la company	Z - 1	98		AA1 - 50	78	SA6525001	MODE 1000	66
SA3812001	100	- 7	62	SA5570001	B -2	6		AA4 - 29	86	SA6526101	U2 - 26	66
SA3813001		-1	62		J - 19	30		AA5 - 25	92	SA6527001	F1 -91	18
SA3816001	Т	- 6	62	SA5571001	C -3	10	SA5696001	V -6	68	SA6530001		68
SA3819001	T	- 3	62		J -5	30	SA5729001	V - 10	68	SA6531101	V - 26	68
SA3822001	T	- 2	62	CARROTTO ALTO MONTHO-TOT	L -4	34	SA5730001	(37.3.)	68	SA6532001	V -42	68
SA3825001	1000	- 4	62	SA5572001	C -8	10	SA5731001	V - 12	68	SA6533001	0.000	68
SA3827001		- 10	62		J - 26		SA5732001		57350550	SA6535001	Comment of the Commen	68
SA3828001		- 14		SA5573001		4000	SA5733001		68	SA6536001	The same of the sa	68
SA3838009	T	- 13	62		J -8	30	SA5734101	V - 23	68	SA6537001	P3 - 21	50
SA3950001	Z	- 49	100	SA5574001	E -8	14	SA5737001	V - 28	68		AA2 - 32	82
SA4103001	Z	- 50	100		E - 25	14	SA5738001	V - 30	68	SA6538001	P1 -50	44
SA4197001	G	- 56	24	SA5576001	F2 - 36	20	SA5740001	V - 37	68	SA6539001	P2 - 26	48
SA4510001	100	- 12	62	300 00 1 1 1 1 1 1 1 1 1 1 1 1 1 1 1 1 1	AA4 - 21	86	SA5741001	125 DECORPORATION 1	68	SA6542001	A-160	14
SA4629001		- 29	10	SA5577001	F2 - 54	20	SA5746001	C 1903	2	SA6546001	0.50000	70
SA4857014	В	- 21	6		AA4 - 90	88	SA5747001	CONT.	2	SA6547001	C.5	70
SA4857016	В	- 21	0.000	SA5578001	R005 RWS55	16	SA5749001		2	SA6550001	W -2	70
SA4857018	В	- 21	6	SA5579001	F1 -6	16	SA5750001		2	SA6554001	S1 -4	58
SA4858014	Z	- 43	98	SA5582001	F1 - 31	16	SA5751001	A -7	2	SA6567101		74
SA4858016	Z	- 43	98	SA5583001	F1 - 18	16	SA5752201	A -9	2	SA6573001	U1 - 36	64
SA4858018	Z	- 43	98	SA5584001	F1 - 26	16	SA5753001	A - 10	9.00		500000	98
SA5148001	777	- 3	70		G - 69	26	SA5754001		8560	SA6609001	120077	98
SA5158101	0.000	- 33	10		AA4 - 128	90	SA5763001	13073	2	SA6610001		98
SA5244101	100 HO 1-		101	SA5585001		10.000	SA5764001	PRODUCE TO SECURE A SECURE ASSESSMENT OF THE PROPERTY OF THE P	2		Z - 25	98
SA5245101			101		F3 - 28		SA5765101	F-100 PM - 100 PM - 1	90.0	SA6615001	17 Lat 16	98
SA5283001	0.05.0	- 7	66		AA1 - 23		SA5766001		2	SA6618001		68
SA5360001	2000	-4	70		AA4 - 19	86	SA5790001		2	SA6629001	676 0005700s.l	98
SA5433101	LATE C	- 49	68		AA5 - 83	1 1 2 2 2 2 2	SA5792001	CONTRACTOR DESCRIPTION OF THE PROPERTY OF THE	2	SA6636001	2000 F 9000 9000	68
SA5434001	5.7%	- 45	68	SA5671001		100000	SA5802001		2	SA6652001	1.75 (C. YOU	6
SA5435001		- 75	18	5, 55, 1001	F3 - 52	0.546.500	SA5803001	DOM N. 1310000	2	SA6653001	13-20-00 D3-00 C	6
SA5549001	17 17	- 18	10		AA1 - 77	0.00	SA5804001	17700	2	SA6654101	E-100	6
	X	- 22	72		AA4 - 88	1000	SA5804001 SA5805001	1 1 1 1 1 1 1 1 1 1 1 1 1 1 1 1 1 1 1		SA6655001	100 March 100 Ma	6
SA5552001	10070	- 10	14		AA5 - 102		SA5810001	100000	2			6
3A3332001	-	- 10	14		AA3 - 102	94	3A3610001	A -01	- 4	3A0036001	0 - 12	0

CODE	REF.NO	Page	CODE	REF.NO	Page	CODE	REF.NO	Page	CODE	REF.NO	Page
SA6657001	B - 13	6	SA6737001	F3 - 39	22	SA6800001		28	SA6879001		36
SA6659001		6		AA1 - 34	78		AA2 - 13	82	SA6880001	1-01/2	36
SA6661001		10	SA6738001	F3 -4	22	SA6801301	H -49	28	SA6881001	14.11	36
SA6662001		10		AA1 - 6	76	SA6804001	H - 57	28	SA6882001	1000	38
SA6667001	1200) - 11100	10	SA6739001	F3 -5	22	SA6805001	H - 58	28	SA6883101	10.52 (U. 10000)	38
SA6668001	(T)(4) 100(T)	10		F3 - 12	22	SA6806001	H -61	28	SA6885001	M - 5	38
SA6669001		10		AA1 - 65	78		Sp	103	SA6886001	M -7	38
SA6671001	17.00 17.17 V	10	SA6741001	F3 -6	22	SA6807001	J -1	30		N - 77	42
SA6673001	67 NEE	10		AA1 - 7	76	SA6809001	J -3	30	SA6887001	M -8	38
SA6674001		10		Sp	102	SA6810001	1 1991	30	SA6888001	M - 12	38
CARROLA PROCESSION CONTRACTOR	11907 14000 1	10	SA6742001	0.1.00	22	SA6812001	100	30	SA6890001	M - 14	38
SA6676001		30.51	SA0142001	AA1 - 8	76	SA6814001	100	30	SA6891001	A22-01 127-75	38
SA6677001	17000	12	1	2000	101	SA6815001	(C)	30	SA6892001	1000	38
SA6678001	F758 15700	12	SA6743001	Sp F3 - 54	22	SA6817001		30	SA6893001		40
SA6682001	COST STATE	12	SA6743001	AA1 - 79	80	SA6819001		30	SA6896001		40
SA6684001	1233	12				SA6821001		30	SA6897001	10000 ST	40
SA6685001	FEG 5500	12		AA5 - 104	94	SA6822001	8 M (1) 1/1/200	30	SA6898001		40
SA6686001		12	SA6744001		24		1 ACC	30	SA6899001	1000 40	40
SA6687001		12	SA6745001		24	SA6823001		025353	SA6900001	4 (1) (i) (ii) (ii) (ii)	40
SA6688001		12	SA6747001	0.000	24	SA6824001	9 00 9 50 000	30		(4)(3))	40
SA6691001	T08 253 1885 32.	12	BURNETH AND STREET		24	SA6825001	0.00	30	SA6901101		40
SA6692001	H1016 VECTORS (1980)	12	SA6749001	100	24	SA6826001		30	SA6902001		A 1000078
SA6693001	D -21	12	SA6750001		24	SA6827001	A 1000 2000	30	SA6903001	1 (0.00)	40
SA6694001	D -24	12	SA6751101	G -11	24	SA6828001	D 1999 199	32	SA6904001		40
SA6695001	E -4	14	SA6752101	G - 12	24	SA682900	1 K - 4	32	SA6906001		40
SA6699001	E - 13	14	SA6753001	IG - 19	24	SA683000	1 K - 5	32	SA6907001		40
SA6702001		14	SA675400	G - 20	24	SA683100	1 K - 6	32	SA690800		40
SA6703001	10 mm 1 m	14	SA675500°	I G - 25	24	SA683210	1 K - 18	32	SA690900	B 1250 HANGE TO SEE	40
SA6704001	COLD COLD CO	14	SA675600	1 G - 27	24	SA683300	1 K - 19	32	SA691000	1 N - 33	40
SA6705001	100	14	SA675700	1 G - 29	24	SA683400	1 K - 8	32	SA691100	1 N - 38	40
SA6707001	#U970 925000	14	SA676000	C 1000 C 1000 C	24	SA683500	1 K - 9	32	SA691200	1 N - 44	40
SA6711001		14	SA676100		24	SA683600		32	SA691300	1 N - 45	40
SA6712001	100 930.5	14	SA676200		24	SA683700		32		5 6000 5 6000	40
SA6712001	1000	14	SA676300		24	SA683800		32			40
	1000	14	SA676400		24	SA683900		32		1 N - 51	40
SA6714001		10.00	SA676500		24	SA684000		32		31 1550 02mm66	40
SA6718001		82			7792	SA684100	3 03 969	34			40
SA6719001		18	SA676600		24		S. C. 10	34	SA692200		40
	AA2 - 4	82		10 10 10 10 10 10 10 10 10 10 10 10 10 1	24	SA684400	100 E332 01758	34		F 0000 0000	40
SA6720001		18			24			75.77	SA692300 SA692400		40
	AA2 - 6	82			1000000	SA684800	200			THE COURSE CONTRACTOR	40
SA6721001	1 1 1 1 1 1 1 1 1 1 1 1 1 1 1 1 1 1 1	18		01 10402	24.153	SA684900	CO2507	528.00	SA692500	\$3 BUNG COMMING.	40
	AA2 - 9	82		0.00	394983	SA685100	St. 100 100 100 100 100 100 100 100 100 10	34			
SA6726001		18			10,000	SA685200	CO. 10.11. Upp-123	34		7.6 Dec. 10 (1953)	40
	AA2 - 11	82	URBORNOUS SPACES	(5)		SA685300		34			40
SA6727001	F1 - 77	18		88 675 1183	200000	SA685700	201 CO. 10 CO. 1	34			40
SA672800	1 F3 - 1	22		00 600	28		2.4 CD0 CCCCCCC	34		10 1 Prices Section (1995)	42
	AA1 - 3	76		SER 10-51 - 100 ST 100	28			34		RC \$5000 STATES	42
SA672900	F3 - 15	22	SA678100	1 H - 13	0.00000	SA686000	14 C	34		004 ACC	42
	AA1 - 11	78	SA678200	1 H - 15	28	SA686100		34			42
SA673100	1 F3 - 2	22	SA678300	1 H - 16	28	SA686300	1 L - 31	34	SA693800	1 N - 89	42
	AA1 - 4	76	SA678400	1 H - 17	28	SA686400	1 L - 32	34	SA693900	1 N - 90	42
	Sp	102	SA678500	\$50 \$50 Example 1	28	SA686500	1 L - 33	34	SA694000	1 N - 91	42
SA673200	55040	22			28	SA686600	1 L - 36	34	SA694100	1 N - 93	42
0,10,020	AA1 - 5	(0.00)	SA678700		28	SA686700	1 L - 39	34	SA694200	1 N - 96	42
	Sp	101		(ta) H H F F F F F F F F	111111111111111111111111111111111111111	SA686800	30 600 60 50 50 50 50 50 50 50 50 50 50 50 50 50	82		TO 0 10 10 10 10 10 10 10 10 10 10 10 10 1	44
SA673300		22	100000000000000000000000000000000000000	9-74 MERCO 19-000		SA686810		36		2011 12:27:20 500	44
3/10/3300	AA1 - 21		SA679100	CONTROL 100 - 100	28			36		00 00 34 00	44
04070400	H B15003 10503		SA679100	2004000000	28	Physican Calculate	(10 m) 10 10 10 10 10 10 10 10 10 10 10 10 10	36			44
SA673400		170.5333		DODGE STORE	28		AA2 - 21	82		EU 10068 1108	44
1	AA1 - 25	2255	SA679300	SO 17 75252 7 5750000	547765		3200 000 00000	36		177	44
0.4.070.	AA5 - 85	94		500 A 100 C C C C C C C C C C C C C C C C C C	11 256164	SA687400	3.50 KM 757939	36		SECURITION PROFILE	44
SA673500		22	A STATE OF THE PARTY OF THE PAR		28		8.83 K.C S20000	33570		(1) [1] [1] [1] [1] [1] [1] [1] [1] [1] [1]	44
20000000000000000000000000000000000000	AA1 - 29	78		99 Barrier 1100 03	28		25.5 (C) 100.5 (C) 100.0 (C)	12.30	SA695200		44
SA673600	THE PERSON NAMED IN	22			28			36		10.0 Profession 20.0 Profession	0.000
1	AA1 - 31	78	SA679900)1 H - 45	28	SA687800	01 L - 76	36	SA695400)1 P1 - 16	44

CODE	REF.NO	Page	CODE	REF.NO	Page	CODE	REF.NO	Page	CODE	REF.NO	Page
SA6955001	100000 0000000000000000000000000000000	44	SA7008001	10.00	56	SA7074001	P3 - 10	50	SA7123001	Y -5	74
SA6956101	P1 - 24	44	SA7011001	50000	56	NE-CAULANCE CONTACTOR	AA4 - 118	88	SA7124001	Y - 14	74
SA6957001	B3240 05576	44	SA7012001	X - 18	72	SA7076001	Q1 - 21	52	SA7127001	Z -73	100
SA6958001		44	SA7013001	X - 20	72	E-words described	AA4 - 46	86	SA7128001		100
SA6959001	P1 - 31	44	SA7014001	X - 24	72		AA5 - 42	92	SA7129001		100
SA6960101	P1 - 33	44	SA7016001	U1 -4	64	SA7077001	Q1 -40	52	SA7131001	E1825 11,100	18
SA6961001	P1 - 34	44	SA7017001	U1 - 5	64	0.0000000000000000000000000000000000000	AA4 - 65	88	THE STREETSTAN	AA2 - 2	82
SA6962001	P1 - 35	44	SA7018001	U1 -7	64		AA5 - 60	92	SA7134001		44
SA6963001	P1 - 59	44	SA7019001	U1 -8	64	SA7079001		20	SA7149001	1000	20
SA6965001	P1 - 70	46	SA7020001		64	SA7080001	MAZ 1150	20	G/1/ 140001	AA5 - 10	92
SA6966001	P1 - 72	46	SA7021001		64		AA5 - 3	92	SA7150101		20
SA6969101	P2 - 7	48	SA7022001	U1 - 11	64	SA7082101	7350	20	0,11,100,101	AA5 - 12	92
SA6970001	P2 -8	48	SA7023001		64	SA7083001	F10002 P12000 III	20	SA7151101		20
SA6971001	P2 -4	48	SA7024001		64		AA5 - 8	92	OAT TO FTO T	AA5 - 13	92
BC 35 (2-25) 3 (2-25)	AA4 - 107	88	SA7027001		64	SA7085001	0.33771110710	66	SA7152001	P. C. S. C. 100 (1997)	22
SA6972001		48	SA7028001		64	SA7086001	1000 To 1000 T	101	SA7159001	0.000	64
SA6973001	Programme Chiefaco	48	SA7031001		66	SA7087001	ESSENCIAL SAVING	76	SA7175201		48
SA6974001		48	SA7032001		66	SA7007001	Sp	101	SA7176001		16
0.100, 100,	AA4 - 108	88	SA7033001	New York Control of the Part Control	66	SA7088001		76	SA/1/0001	F1 - 10	16
SA6975101		48	SA7034001	1 - CO. C.	66	SA7000001	Sp	101	SA7178001		5500000
SA6977001	000000 SERVE	48	SA7035001	530 CO 1 TOP 10	66	SA7089001		987600			42
SA6979001	100-200 HER-200	48	SA7033001		10 15 170	SA7009001	H1004003-0-1003-0-1	76	SA7186001		22
SA6980001	200-000 - 0.0000 - 0	48	SA7037001	CC - 1.0	98	0.4.70000004	Sp	101	0.4.2.4.0.200.4	AA1 - 6	76
SA6981001		0.57			100	SA7090001	1950 Odlekk	22	SA7187001	N. 678 G. 1185	22
SA090 1001	(2.25) (C.1)(A)	50	SA7043001		18		AA1 - 8	76		AA1 - 3	76
CACODOOA	P3 - 32	50	SA7044001	2000	2		Sp	90000	SA7204101	177	34
SA6982001		50	SA7046001	DENTIFE	66		Sp	100000000000000000000000000000000000000	SA7293001	100000	68
010000001	AA2 - 29	82	SA7047001	1297 NABES 11	66	SA7092001	TISCOPA DE	A 05 W	SA7476001	202	72
SA6983001		82		F1 - 85	18		Sp		SA7480001		72
SA6983101		50	SA7053001	1975 O. 1878 D. L.	18	SA7093001	AA1 - 5	0.635.83	SA7488001	(Mall) 1998/2	68
SA6984001		50		AA4 - 120	88	28/3/20/2/8/4/20/20/2	Sp	101	SA7494001		44
NOTE OF LEGISLATION	AA2 - 31	82	SA7054001		18	SA7094001	12.70	76	and the second second	P1 - 22	44
SA6985001		28		AA4 - 121	88	NAMES OF THE PARTY.	Sp	0.000	SA7526001	Q1 -1	52
SA6986001		82	SA7055001		20	SA7095001	F3 - 10	22		AA4 - 26	86
SA6986101		50		AA4 - 3	86		AA1 - 5	76	Company of the Compan	AA5 - 22	92
SA6987001	P3 - 28	50	SA7056001	F2 - 13	20		Sp	101	SA7527001	F1 - 16	16
	AA2 - 39	82		AA4 - 4	86	SA7097001	AA1 - 7	76	SA7531001	B -47	6
SA6988001	Q2 - 1	54		AA5 - 18	92		Sp	22.25	SA7534001	200 (0.0)	102
	AA1 - 35	78	SA7060001	F2 - 16	20	SA7098001	AA1 - 7	76	SA7535001	Sp	102
SA6989001	Q2 - 2	54		AA4 - 73	88		Sp		SA7536001		101
	AA1 - 36	78	SA7061001	F2 - 17	20	SA7099001	AA1 - 7	76	SA7537001	Sp	101
SA6990001	AA1 - 37	78	a ececution and and	AA4 - 74	88	30.200000000000000000000000000000000000	Sp	102	SA7546001	L -90	36
SA6990101		54	811/10/2000 nonatons +1/2	AA5 - 69	94	SA7100001	F3 - 13	22		Sp	103
SA6991001	Q2 -4	54	SA7063001	L -60	36	Second Reserved	AA1 - 7	76	SA7547101	L -46	34
	AA1 - 39	78		AA4 - 97	88		Sp	102	SA7550001	F2 - 38	20
SA6992001	Q2 - 5	54	SA7064001	L -40	34	SA7102001	AA1 - 4	76		F3 - 32	22
l .	AA1 - 40	78		AA4 - 103	88	1	Sp	102		AA1 - 27	78
SA6994001	Q2 -6	54	SA7065001	L - 70	36	SA7103001	AA1 - 4	76		AA4 - 23	86
	AA1 - 41	78		AA4 - 106	88		Sp	102		AA5 - 87	94
SA6996001	Q2 - 12	54	1	Sp	103	SA7104001	AA1 - 4	76	SA7551001	F2 - 56	20
13 (400) (600) (400) (400)	AA1 - 47	78	SA7067101	P2 -2	48	E de San Joseph Carrieron	Sp	102	January Dave L	F3 - 56	22
SA6998001	AA1 - 52	78	CONTRACTOR CONTRA	AA2 - 28	82	SA7105001	(2005)	22		AA1 - 81	80
SA6998101	Q2 - 17	54	SA7068001	P3 - 1	50	DAY TALE PROCESSOR	AA1 - 4	76		AA4 - 92	88
SA6999001	MARKET 60	78	70,70,737,750,0	AA4 - 109	88		Sp	102		AA5 - 106	94
SA6999101		54	SA7069001		50	SA7106001	65.767	50000	SA7555001		18
SA7001001	DESCRIPTION TO SERVICE	54		AA4 - 110	88		Sp	102		AA4 - 124	90
	AA1 - 58	78	SA7070001		50	SA7107001	1.00	22/22/2	SA7556001		2
SA7002001		78	3 0. 0001	AA4 - 111	88	SA7108001		00000	SA7567001	0.000	103
SA7002101		54	SA7071001	0.000	50	SA7109001	252.42	999-01	SA7568001		103
SA7002101		54	3/1/0/1001	AA4 - 112	88	SA7110001		103	3A7308001	Sp L - 61	36
	AA1 - 63	78	SA7072001		50	SA7111001		103		AA4 - 96	88
SA7005001	15000	56	5/1/0/2001		928		100A0 113650	200		1800 BAR	10280
	\$40000 2040000	2.33	CA7072004	AA4 - 113	88	SA7119001 SA7121001	0.000 Feb	910000	SA7580001 SA7581001	17525 SECOND	64
	and the second	56	SA7073001	F3 -0	50	10M/12/1001	Y -2	74	1001001M	U2 - 24	66
SA7006001 SA7007001	1000 VCCC	56		AA4 - 116	88	SA7122001	1275-527 2575 CT	1992.27	SA7583001	NUNN 5000	64

CODE	REF.NO	Page	CODE	REF.NO	Page	CODE	REF.NO Pa	age	CODE	REF.NO	Page
SA7584001	U1 - 29	64	SA7804001	AA5 - 1	92			Ш			
SA7585001		64	SA7805001		92			- 11			
SA7586001	U1 - 31	64	SA7806001		92	1		- 11			1 1
SA7587001	U1 - 33	64	SA7807001		94			Ш			1
SA7588001	U1 - 34	64	SA7808001	A CONTRACTOR OF THE PARTY OF TH	92			Ш			1 1
SA7589001	U1 - 35	64	SA7973001	10 000 HOURSEN	18			Ш			1 1
SA7591101		66	SA7974001		18			- 11			1 1
SA7592101	NAME AND ADDRESS OF	66	SA7975001	TOWN CONTROL	18			- 11			1 1
SA7593001		66	SA7976001		18	1		- 11	- 1		1 1
SA7594001		66	SA7977001	() 전하는 (SENTEN SEE)	18			- 11	1		1 1
SA7595001		64	SA7978001		18 38		1	- 11			1 1
SA7596001		66	SA8001001	17750	64		1 1	- 11			1 1
SA7597001		66	SA8003001 SA8009001	1 NOW WITH THE PROPERTY OF THE PARTY OF THE	42			- II			1 1
SA7598001		8753			42			- 11			1 1
SA7609001		36		CONTRACTOR VINCE	64			- 11			1 1
SA7613001	AA2 - 22	82			48	l .		- II			1 1
	AA4 - 98	88			48	l		- II			1 1
SA7614001		36		THE RESERVE	42	I		- 11			1 1
SA7014001	AA2 - 23	82			64			- 11			1 1
	AA4 - 99		SA812010	CHROSPINGS CONTRACTOR INTO	66			- 11			
SA7615001	6 2000	36		90 HOUSE HEREIGH	24			Ш			
Grand Today	AA2 - 26	82			40			- II		1	1 1
	AA4 - 102	88				1		- II			1 4
SA7634101	1 1 1 1 1 1 1 1 1 1 1 1 1 1 1 1 1 1 1	36	11	1	1 1			- II			
SA7726001	196 water 1966	84	II	1	1 1	1	1 1	- II			
SA7727001	AA3 - 10	84	Ш		1 1	1	1 1	- II		1	1 1
SA7728001	AA1 - 3	76	ll .					- II			
SA7748001	AA1 - 2	76	II	1			1 1	- 11			
SA7749001	AA1 - 6	76	Ш	1	1 1			- 11			
SA7750001	AA1 - 1	76		1	1 1			- 11			
SA7751001	AA1 - 2	76		1	1 1		1	ll.		1	
SA7752001	AA1 - 1	76			1 1		1 1	- II		1	
SA775300	0.00000000 000	76			1 1			l II		1	
SA775400		76			1 1	II .		- 11			
SA775500		76			1 1	ll .		- 11			
SA775600		76			1 1	ll .	1	- 1		1	
SA775700		76				ll .	1	- 1			
SA775800	7 C C C C C C C C C C C C C C C C C C C	76 76				II	1 1	- 1			
SA776200 SA776400	O 1000000 VIII 011	76				ll .	1 1	- 1			1
SA776800		76				ll .	1 1	- 1			1
SA777100		76	••	1		II	1 1	- 1		1	
SA777300		82			1	ll .	1 1	- 1		1	
SA777500		84				11	1 1	- 1			
SA777600		84	11			ll .	1	- 1			
SA777700		84	41			11	1	- 1			
SA777800	26 PG22400050 DV5 III	52				ll .		- 1			
42.400-3.400-4.50	Q2 - 13	54				ll .		- 1			
	AA1 - 48	78				ll .	1 1	- 1			
1	AA4 - 27	86				ll .	1 1	- 1		1	
goren and an annual section of the s	AA5 - 23	92				II .	1 1			1	
SA777900	NG [465] HER SHEET AND A STAN	84	11			II	1 1				
SA778000		84	11			II	1 1				
SA778100		84				ll .					
SA778200	TO BE STORY THE PARTY OF THE PA	86				II	1 1		I		
	1 AA4 - 95	88				II .			I		
SA778400	SO RECONSTRUCTION OF THE PARTY	86				II			I		
	1 F1 - 115	18				II					
	1 S2 - 12	18				II .			1		
SA779500 SA780200	1 F1 - 114	92				II			1		
SA780200		92				II .					
SA/80310	AA5 - 7	9,						9 0			

brother.



パーツブック PARTS BOOK

ブラザー工業株式会社 http://www.brother.co.jp/

〒467-8561 名古屋市瑞穂区苗代町 15 番 1 号 TEL: 0120-33-2392

BROTHER INDUSTRIES, LTD. http://www.brother.com/ 15-1, Naeshiro-cho, Mizuho-ku, Nagoya 467-8561, Japan. Phone : 81-52-824-2177